

z dnia 29 marca 2012 roku Wójta Gminy Bestwina w sprawie  
przyjęcia sprawozdania rocznego z wykonania budżetu gminy za 2011 r.

Na podstawie art. 30 ust. 1 z dnia 8 marca 1990 roku o samorządzie gminnym (tekst jednolity Dz.U. Nr 142, poz. 1591 z 2001 r. z późniejszymi zmianami) oraz art. 267 ust. 1 ustawy z dnia 27 sierpnia 2009 r. o finansach publicznych (Dz.U. Nr 157 poz. 1240 ze zmianami)

**P o s t a n a w i a m**

**co następuje:**

1. Przedstawiam Radzie Gminy Bestwina i Regionalnej Izbie Obrachunkowej w Katowicach
  - a) sprawozdanie roczne z wykonania budżetu jednostki samorządu terytorialnego
  - b) sprawozdanie roczne z wykonania planu finansowego jednostek
  - c) informację o stanie mienia komunalnego
2. Zarządzenie wchodzi w życie z dniem podjęcia

Pełniący Funkcję  
Wójta Gminy Bestwina  
*SW*  
Stanisław Wojtczak

## WYKONANIE BUDŻETU ZA 2011 R.

### SPIS TREŚCI

1 Dane ogólne o budżecie

1 – 33

Tabela Nr 1 – wykonanie dochodów budżetu gminy za 2011 r.

Tabela Nr 2 – wykonanie wydatków budżetu gminy wg działów i rozdziałów klasyfikacji budżetowej za 2011 r.

Tabela Nr 3 - wykonanie dotacji celowych z budżetu państwa na realizację zadań bieżących z zakresu administracji rządowej oraz innych zadań zleconych gminom ustawami za 2011 r.

Tabela Nr 4 - wykonanie dotacji celowych z budżetu państwa na realizację własnych zadań bieżących gmin za 2011 r.

Tabela Nr 5 - wykonanie zadań realizowanych na podstawie porozumień między jednostkami samorządu terytorialnego w 2011 r.

Tabela Nr 6 – wykonanie dochodów i wydatków związanych z realizacją zadań określonych w gminnym programie profilaktyki, rozwiązywania problemów alkoholowych i przeciwdziałaniu narkomani w 2011 r.

Załącznik Nr 1 – wykonanie kwot dotacji udzielanych z budżetu gminy w 2011 r.

Załącznik Nr 2 – wykonanie planu dochodów i wydatków dla wyodrębnionego rachunku dochodów oświatowych jednostek budżetowych w 2011 r.

2 Informacja o kształtowaniu się wieloletniej prognozy finansowej

3 Część opisowa wykonania budżetu jednostek budżetowych

Załącznik Nr 1 – Ogólna realizacja budżetu Gminy Bestwina w części Oświata i wychowanie oraz Edukacyjna opieka wychowawcza za 2011 r. (Dział 801 i 854)

Załącznik Nr 2 – Sprawozdanie z realizacji zadań GPP i RPA (Dział 851)

Załącznik Nr 3 – Sprawozdanie z wykonania budżetu przez GOPS (Dział 852)

Załącznik Nr 4 – Rozliczenie dotacji i sprawozdanie z działalności CKS i R (Dział 926)

Załącznik Nr 5 – Rozliczenie dotacji i sprawozdanie z działalności GBP (Dział 926)

Załącznik Nr 6 - Sprawozdanie z działalności SP ZOZ

4 Sprawozdanie z wykonania planu finansowego jednostek:

- 1) SP ZOZ
- 2) Samorządowych instytucji kultury
  - a) CKSiR
  - b) Biblioteki

Pełniący Funkcję  
Wójta Gminy Bestwina  
*Stanisław Wojtczak*  
Stanisław Wojtczak

### Dane ogólne

Budżet Gminy Bestwina na rok 2011 uchwalony został Uchwałą Rady Gminy Nr II / 10 / 10 dnia 13 grudnia 2010 roku w sprawie budżetu na 2011 rok i wynosił:

po stronie dochodów kwotę 34 485 973,61 zł  
po stronie wydatków kwotę 36 726 627,61 zł

Plan dochodów przedstawiał się następująco:

Dochody budżetu gminy	34 485 973,61 zł
- dochody majątkowe	12 149 883,14 zł
z tego:	
- wpłaty z tytułu odpłatnego nabycia prawa własności oraz prawa wieczystego użytkowania nieruchomości	2 760 000,00 zł
- środki na dofinansowanie własnych inwestycji gmin pozyskane z innych źródeł	9 389 883,14 zł
- dochody bieżące	22 336 090,47 zł
w tym:	
- dotacje celowe otrzymane z budżetu państwa na realizację zadań bieżących z zakresu administracji rządowej oraz innych zadań zleconych gminie ustawami	1 645 892,00 zł
- dotacje celowe otrzymane z budżetu państwa na realizację własnych zadań bieżących gmin	200 546,00 zł
- subwencje ogólne z budżetu państwa - część oświatowa subwencji ogólnej	7 330 729,00 zł
- udział gminy w podatku dochodowym od osób fizycznych	7 064 853,00 zł
- udział gminy w podatku dochodowym od osób prawnych	20 000,00 zł
- wpływy z opłat za wydawanie zezwoleń na sprzedaż napojów alkoholowych	140 000,00 zł
- dochody z tytułu podatków i opłat lokalnych	5 695 500,59 zł
- dotacje i środki na finansowanie wydatków na realizację zadań finansowanych z udziałem środków, o których mowa w art. 5 ust. 2 pkt. 2 i 3 ustawy o finansach publicznych	117 569,88 zł
- dochody z majątku gminy	121 000,00 zł.

Plan wydatków przedstawiał się następująco:

Wydatki budżetu gminy	36 726 627,61 zł
- wydatki majątkowe	14 695 191,73 zł
- wydatki bieżące	22 031 435,88 zł
z tego:	
- wynagrodzenia i pochodne od wynagrodzeń	13 351 273,00 zł
- wydatki związane z realizacją ich statutowych zadań	4 039 020,00 zł
- dotacje na zadania bieżące	1 797 700,00 zł
- świadczenia na rzecz osób fizycznych	2 472 079,88 zł
- wydatki na programy finansowane z udziałem środków o których mowa w art. 5 ust. 2 pkt. 2 i 3 ustawy o finansach publicznych	131 363,00 zł
- obsługa długu	240 000,00 zł

Jako źródło pokrycia deficytu budżetowego w kwocie 2 240 654,00 zł wskazano następujące źródła:

- pożyczki	w kwocie	1 360 000,00 zł
- kredyty	w kwocie	143 499,00 zł
- wolne środki	w kwocie	737 155,00 zł

Rozchody budżetu – spłata rat pożyczek zaciągniętych w latach ubiegłych wynosiły 2 256 501,00 zł

W okresie sprawozdawczym budżet był zmieniany Uchwałami Rady Gminy i Zarządzeniami Wójta Gminy. Rada Gminy w okresie sprawozdawczym podjęła 11 Uchwał wprowadzających zmiany do budżetu

Dochody bieżące zwiększono o kwotę 634 108,45 zł

z tytułu:

- zwiększenia planu podatku od spadków i darowizn o kwotę 15 000,00 zł
- zwiększenia planu wpływów w opłaty eksploatacyjnej o kwotę 25 000,00 zł.
- zwiększenia planu wpływów z opłaty eksploatacyjnej od przedsiębiorstw górniczych węgla kamiennego o kwotę 14 788,61 zł.

- zwiększenia planu wpływów z różnych opłat o kwotę 1 900,00 zł.
- zwiększenia planu odsetek od nieterminowych wpłat z tytułu podatków i opłat o kwotę 6 784,91 zł.
- zwiększenia planu wpływów z różnych dochodów o kwotę 90 122,93 zł.
- zwiększenia planu dotacji celowej otrzymanej z gminy na zadania bieżące realizowane na podstawie porozumień między jst o kwotę 10 000,00 zł.
- zwiększenia planu rekompensaty utraconych dochodów w podatkach i opłatach lokalnych o kwotę 33 261,00 zł
- zwiększenia planu środków na dofinansowanie własnych zadań bieżących gmin , powiatów, samorządów województw pozyskane z innych źródeł o kwotę 23 610,00 zł.
- zwiększenia planu środków na uzupełnienie dochodów gmin o kwotę 219 140,00 zł
- zwiększenie planu subwencji ogólnej z budżetu państwa o kwotę 183 135,00 zł.
- zwiększenia planu dotacji celowych na realizację zadań w ramach programów finansowanych z udziałem środków europejskich o których mowa w art. 5 ust.1 pkt 3 o kwotę 11 366,00 zł

Dochody bieżące zmniejszono o kwotę 703 374,85 zł. z tytułu:

- zmniejszenia planu podatku od nieruchomości o kwotę 700 254,85 zł
- zmniejszenia planu wpływów z opłat za zezwolenia na sprzedaż napojów alkoholowych o kwotę 3 120,00 zł.

Dochody majątkowe zwiększono o kwotę 1 846 115,54 zł.

z tytułu:

- zwiększenia planu wpływów ze sprzedaży składników majątkowych o kwotę 8 000,00 zł
- zwiększenia planu dotacji celowej na realizację zadań w ramach programów finansowanych z udziałem środków europejskich o których mowa w art. 5 ust.1 pkt 3 o kwotę 716 813,21 zł
- zwiększenia planu środków na dofinansowanie własnych inwestycji gmin, pozyskane z innych źródeł o kwotę 1 121 302,33 zł

Dochody majątkowe zmniejszono o kwotę 3 790 845,72 zł.

z tytułu:

- zmniejszenia planu wpłaty z tytułu odpłatnego nabycia prawa własności oraz prawa wieczystego użytkowania nieruchomości o kwotę 1 972 298,63 zł
- zmniejszenia planu dotacji celowej otrzymanej z tytułu pomocy finansowej udzielanej między jst na dofinansowanie własnych zadań inwestycyjnych i zakupów inwestycyjnych o kwotę 400 000,00 zł
- zmniejszenia planu dotacji celowej otrzymanej z budżetu państwa na realizację inwestycji i zakupów inwestycyjnych własnych gmin o kwotę 1 397 900,00 zł.
- zmniejszenia planu dotacji celowej otrzymanej z powiatu na inwestycje i zakupy inwestycyjne realizowane na podstawie porozumień między jst o kwotę 20 647,09 zł

Wydatki bieżące zwiększono o kwotę 331 542,19 i zmniejszono o kwotę 341 943,00 zł

Wydatki majątkowe zwiększono o kwotę 726 125,11 i zmniejszono o kwotę 3 695 265,37 zł.

Uchwałami Rady Gminy dokonano przeniesień wydatków między działami w wydatkach bieżących - dokonano zwiększeń o kwotę 254 824,00 i zmniejszeń o kwotę 175 727,00 oraz w wydatkach majątkowych – dokonano zwiększeń o kwotę 307 617,74 i zmniejszeń o kwotę 386 714,74 zł.

Wójt Gminy w okresie sprawozdawczym wydał 18 Zarządzeń wprowadzających zmiany do budżetu.

8 zarządzeń w sprawie przeniesienia środków między rozdziałami, grupami wydatków i paragrafami oraz 2 zarządzenia w sprawie rozdysponowania rezerwy ogólnej.

Dochody bieżące zwiększono o kwotę 184 096,59 zł. z tytułu:

- z tytułu zwiększenia planu dochodów dotacji celowych otrzymanych z budżetu państwa na realizację zadań bieżących z zakresu administracji rządowej oraz innych zadań zleconych gminie ustawami o kwotę 143 121,59 zł.
- z tytułu zwiększenia planu dotacji otrzymanej z budżetu państwa na realizację własnych zadań bieżących gmin o kwotę 40 975 zł

Dochody bieżące zmniejszono o kwotę 95 299,00 zł

w tym:

- z tytułu zmniejszenia planu dotacji celowej otrzymanej z budżetu państwa na realizację zadań bieżących z zakresu administracji rządowej oraz innych zadań zleconych gminie ustawami o kwotę 82 824,00 zł

- z tytułu zmniejszenia planu dotacji celowej otrzymanej z budżetu państwa na realizację własnych zadań bieżących gmin o kwotę 12 475,00 zł.

Wydatki bieżące zwiększono o kwotę 184 096,69 zł i zmniejszono o kwotę 95 299,00 zł

*Zmiany planu dochodów w działach przedstawiają się następująco:*

#### **Dochody własne**

Dział	Zwiększenia	Zmniejszenia
010 – Rolnictwo i łowiectwo	70 372,93	
700 – Gospodarka mieszkaniowa	17 720,00	
750 – Administracja publiczna	3 930,00	
756 – Dochody od osób prawnych, od osób fizycznych i od innych jednostek nieposiadających osobowości prawnej oraz wydatki związane z ich poborem	94 834,52	703 374,85
801 – Oświata i wychowanie	23 610,00	
<b>OGÓLEM</b>	<b>210 467,45</b>	<b>703 374,85</b>

#### **Dotacje**

Dział	Zwiększenia	Zmniejszenia
010 – Rolnictwo i łowiectwo	51 958,69	
600 – Transport i łączność	10 000,00	
750 – Administracja publiczna	32 540,00	
751 – Urzędy naczelnych organów władzy państwowej kontroli i ochrony prawa oraz sądownictwa	15 749,00	
801 – Oświata i wychowanie	270,00	
851 – Ochrona zdrowia	58,90	
852 – Pomoc społeczna	42 815,00	95 299,00
854 – Edukacyjna opieka wychowawcza	40 705,00	
<b>OGÓLEM</b>	<b>194 096,59</b>	<b>95 299,00</b>

#### **Subwencje**

Dział	Zwiększenia
758 – Różne rozliczenia	183 135,00

#### **Środki na uzupełnienie dochodów gmin**

Dział	Zwiększenia
758 – Różne rozliczenia	219 140,00

#### **Dotacje celowe w ramach programów finansowanych z udziałem środków europejskich oraz środków o których mowa w art. 5 ust. 1 pkt. 3**

Dział	Zwiększenia
921 – Kultura i ochrona dziedzictwa narodowego	11 366,00

**RAZEM** **818 205,04** **798 673,85**

Zwiększenia i zmniejszenia dochodów majątkowych nastąpiło w działach

Dział	Zwiększenia	Zmniejszenia
010 – Rolnictwo i łowiectwo	599 546,39	
600 – Transport i łączność		318 547,09
700 – Gospodarka mieszkaniowa		1 972 298,63
754 – Bezpieczeństwo publiczne i ochrona przeciwpożarowa	454 140,65	
801 – Oświata i wychowanie		1 500 000,00
926 – Kultura fizyczna	792 428,50	
<b>OGÓLEM</b>	<b>1 846 115,54</b>	<b>3 790 845,72</b>

## Zestawienie zmian budżetowych w 2011 roku:

	Dochody	Wydatki
Plan budżetu wg Uchwały Budżetowej	34 485 973,61	36 726 627,61
Zmiany wprowadzone Uchwałami Rady Gminy:		
- zwiększenia	2 480 223,99	1 057 667,30
- zmniejszenia	4 494 220,57	4 037 208,37
Zmiany wprowadzone Zarządzeniami Wójta Gminy:		
- zwiększenia	184 096,59	184 096,59
- zmniejszenia	95 299,00	95 299,00
Budżet po wprowadzonych zmianach:	32 560 774,62	33 835 884,13

Plan dochodów w działach po wprowadzonych zmianach przedstawia się następująco:

	plan	zwiększenia	zmniejszenia	plan po zmianach	Wykonanie
010	3 048 526,88	721 878,01	0	3 770 404,89	3 050 290,21
600	2 896 000,00	10 000,00	318 547,09	2 587 452,91	2 587 415,67
700	2 900 000,00	17 720,00	1 972 298,63	945 421,37	833 330,56
750	65 345,00	36 470,00	0,00	101 815,00	84 990,97
751	2 000,00	15 749,00	0,00	17 749,00	17 704,80
754	0,00	454 140,65	0,00	454 140,65	454 140,65
756	12 513 353,00	94 834,52	703 374,85	11 904 812,67	11 693 514,76
758	7 330 729,00	402 275,00	0,00	7 733 044,00	7 734 627,03
801	1 950 000,00	23 880,00	1 500 000,00	473 880,00	410 641,84
851	70,00	58,90	0,00	128,90	128,80
852	1 916 592,88	42 815,00	95 299,00	1 864 108,88	1 869 779,83
854	0,00	40 705,00	0,00	40 705,00	36 837,30
900	17 000,59	0,00	0,00	17 000,59	44 152,48
921	0,00	11 366,00	0,00	11 366,00	0,00
926	1 846 356,26	792 428,50	0,00	2 638 784,76	2 221 402,25
	34 485 973,61	2 664 320,58	4 589 519,57	32 560 774,62	31 038 957,15

**Realizacja dochodów budżetu gminy**

Dochody budżetu gminy za okres sprawozdawczy zostały wykonane w kwocie 31 038 957,12 zł na plan po wprowadzonych zmianach 32 560 774,62 zł. tj. 95,33%

Skutki nie zastosowania maksymalnych stawek podatku od nieruchomości w okresie sprawozdawczym wynosiły 578 322,10 zł a w podatku od środków transportowych to kwota 136 850,09 zł.

**Dochody majątkowe:**

Plan dochodów majątkowych w wysokości 12 149 883,14 zł. uległ w okresie sprawozdawczym zmniejszeniu do kwoty 10 205 152,96 zł a wykonany został w kwocie 8 980 758,73 zł tj. 88,00% a wykonanie w poszczególnych działach przedstawia się następująco:

**Dział 010 - Rolnictwo i leśnictwo**

	Plan	Plan po zmianach	Wykonanie	% wyk.
	<b>3 047 526,88</b>	<b>3 647 073,27</b>	<b>2 927 508,61</b>	<b>80,27%</b>

dochody pochodzą z:

- dotacji celowej w ramach programów finansowanych z udziałem środków europejskich oraz środków, o których mowa w art. 5 ust. 1 pkt 3

(zwrot środków z PROW na realizację zadania - Budowa kanalizacji sanitarnej w Kaniowie ul. Malinowa i ul. Myśliwska)

	270 672,56	270 672,56	
--	------------	------------	--

- środków na dofinansowanie własnych inwestycji gmin, powiatów, samorządów województw pozyskane z innych źródeł

z EFRR na realizację zadania - Budowa sieci kanalizacji sanitarnej w Gminie Bestwina - I etap Bestwinka

	3 047 526,88	3 376 400,71	2 656 836,05
--	--------------	--------------	--------------

**Dział 600 - Transport i łączność**

	Plan	Plan po zmianach	Wykonanie	% wyk.
	<b>2 896 000,00</b>	<b>2 577 452,91</b>	<b>2 577 452,91</b>	<b>100,00%</b>

dochody pochodzą z:

- środków na dofinansowanie własnych inwestycji gmin, powiatów, samorządów województw pozyskane z innych źródeł

(zwrot środków z PROW na realizację zadania - Budowa chodnika ul. Krakowska)

	500 000,00	500 000,00	500 000,00
--	------------	------------	------------

- dotacji celowej otrzymanej z budżetu państwa na realizację inwestycji i zakupów inwestycyjnych własnych gmin

środki na przebudowę drogi powiatowej S4465 - Bestwina Komorowice ul. Bialska

	1 450 700,00	1 152 800,00	1 152 800,00
--	--------------	--------------	--------------

- dotacje celowe otrzymane z gminy na inwestycje i zakupy inwestycyjne realizowane na podstawie porozumień między jst

środki na wykonanie odwodnienia ul. Bialskiej do cieku przy ul. Leśnej

	220 000,00	220 000,00	220 000,00
--	------------	------------	------------

- dotacje celowe otrzymane z powiatu na inwestycje i zakupy inwestycyjne realizowane na podstawie porozumień między jst

środki na przebudowę drogi powiatowej S 4465 - Bestwina Komorowice ul. Bialska

	725 300,00	704 652,91	704 652,92
--	------------	------------	------------

**Dział 700 - Gospodarka mieszkaniowa**

	Plan	Plan po zmianach	Wykonanie	% wyk.
	<b>2 760 000,00</b>	<b>787 701,37</b>	<b>691 488,01</b>	<b>87,79%</b>

dochody pochodzą z:

- wpłat z tytułu odpłatnego nabycia prawa własności oraz prawa użytkowania wieczystego nieruchomości

**Dział 754 - Bezpieczeństwo publiczne i ochrona przeciwpożarowa**

Plan	Plan po zmianach	Wykonanie	% wyk.
0,00	454 140,65	454 140,65	100,00%

dochody pochodzą z:

- wpływów ze sprzedaży składników majątkowych

(środki ze sprzedaży samochodu pożarniczego przez OSP Janowice)

0,00	8 000,00	8 000,00	
------	----------	----------	--

- dotacji celowej w ramach programów finansowanych z udziałem środków europejskich oraz środków, o których mowa w art. 5 ust. 1 pkt 3

(zwrot środków PROW na realizację zadania - Modernizacja OSP w Kaniowie

	446 140,65	446 140,65	
--	------------	------------	--

**Dział 801 - Oświata i wychowanie**

Plan	Plan po zmianach	Wykonanie	% wyk.
1 600 000,00	100 000,00	100 000,00	100,00%

dochody pochodzą z:

- dotacji celowej otrzymanej z budżetu państwa na realizację inwestycji i zakupów inwestycyjnych własnych gmin (środki na realizację zadania Budowa Sali Gimnastycznej w Kaniowie z Ministerstwa Sportu)

1 200 000,00	100 000,00	100 000,00	
--------------	------------	------------	--

- dotacji celowej otrzymanej z tytułu pomocy finansowej udzielanej między jst na dofinansowanie własnych zadań inwestycyjnych i zakupów inwestycyjnych

400 000,00	0,00	0,00	
------------	------	------	--

**Dział 900 - Gospodarka komunalna i ochrona środowiska**

Plan	Plan po zmianach	Wykonanie	% wyk.
0,00	0,00	8 796,30	

dochody pochodzą z:

wpływów ze sprzedaży składników majątkowych (sprzedaż drewna)

**Dział 961 - Kultura fizyczna**

Plan	Plan po zmianach	Wykonanie	% wyk.
1 846 356,26	2 638 784,76	2 221 372,25	84,18%

dochody pochodzą z:

- środków na dofinansowanie własnych inwestycji gmin, powiatów, samorządów województw pozyskane z innych źródeł

(środki na realizację zadania "Przekształcenie obszarów zdegradowanych i rozbudowa infrastruktury technicznej na potrzeby Ośrodka Rekreacji i Sportów Wodnych w Kaniowie)

1 846 356,26	2 638 784,76	2 221 372,25	
--------------	--------------	--------------	--

**Dochody bieżące**

Plan dochodów bieżących wg uchwały budżetowej wynosił 22 336 090,47 zł po wprowadzonych zmianach w okresie sprawozdawczym wyniósł 22 355 621,66 zł. i został wykonany w kwocie 22 058 198,42 zł tj. w 98,67% a dochody w poszczególnych działach przedstawiają się następująco:



**Dział 010 - Rolnictwo i leśnictwo**

Plan	Plan po zmianach	Wykonanie	% wyk.
<b>1 000,00</b>	<b>123 331,62</b>	<b>122 781,60</b>	<b>99,55%</b>

dochody pochodzą z:

- dochodów z najmu i dzierżawy składników majątkowych (tereny łowieckie) 449,98 zł
- wpływów z różnych dochodów (środki z NSW na utrzymanie rowów melioracyjnych) 70 372,93 zł
- dotacji celowej otrzymanej z budżetu państwa na realizację zadań bieżących z zakresu administracji rządowej oraz innych zadań zleconych gminie ustawami (środki na zwrot części podatku akcyzowego zawartego w cenie oleju napędowego wykorzystywanego do produkcji rolnej przez producentów rolnych) 51 958,69 zł.

**Dział 600 - Transport i łączność**

Plan	Plan po zmianach	Wykonanie	% wyk.
<b>0,00</b>	<b>10 000,00</b>	<b>9 962,76</b>	<b>99,63%</b>

dochody pochodzą z:

- z dotacji celowej otrzymanej z gminy na zadania bieżące realizowane na podstawie porozumień między jst (środki na bieżące utrzymanie dróg powiatowych)

**Dział 700 - Gospodarka mieszkaniowa**

Plan	Plan po zmianach	Wykonanie	% wyk.
<b>140 000,00</b>	<b>157 720,00</b>	<b>141 842,55</b>	<b>89,93%</b>

Dochody pochodzą z:

- wpływów z opłat za zarząd, użytkowanie i użytkowanie wieczyste nieruchomości 19 610,46 zł
- wpływów z różnych opłat 1 892,43 zł
- dochodów z najmu i dzierżawy składników majątkowych 102 111,90 zł

w tym:

- z czynszów za lokale mieszkalne 29 075,90 zł
- z czynszów za lokale użytkowe 65 316,28 zł
- z czynszów z za grunt 7 719,72 zł
- pozostałych odsetek 2 408,26 zł
- wpływów z różnych dochodów 15 819,50 zł

**Dział 750 - Administracja publiczna**

Plan	Plan po zmianach	Wykonanie	% wyk.
<b>65 345,00</b>	<b>101 815,00</b>	<b>84 990,97</b>	<b>83,48%</b>

Dochody pochodzą z:

wpływów z różnych opłat	142,97
pozostałych odsetek (odsetki od lokat)	6 063,29
wpływów z różnych dochodów	1 059,93
dotacji celowej otrzymanej z budżetu państwa na realizację zadań bieżących z zakresu administracji rządowej oraz innych zadań zleconych gminie ustawami z tego:	77 721,68
na realizację zadań z zakresu administracji rządowej (obsługa USC, wydawanie dowodów osobistych, ewidencja działalności gospodarczej, sprawy obronności)	52 160,00
na przygotowanie i prowadzenie spisu powszechnego	25 561,68
dochodów jednostek samorządu terytorialnego związanych z realizacją zadań z zakresu administracji rządowej	3,10

**Dział 751 - Urzędy naczelnych organów władzy państwowej, kontroli i ochrony prawa oraz sądownictwa**

Plan	Plan po zmianach	Wykonanie	% wyk.
<b>2 000,00</b>	<b>17 749,00</b>	<b>17 704,80</b>	<b>99,75%</b>

Dochody pochodzą z:

dotacji celowej otrzymanej z budżetu państwa na realizację zadań bieżących z zakresu administracji rządowej oraz innych zadań zleconych gminie ustawami z tego: 17 704,80

- na prowadzenie aktualizacji stałego rejestru wyborców	2 000,00
- na przeprowadzenie wyborów do Sejmu i Senatu	15 364,80
- na likwidację materiałów z wyborów do rad gmin, rad powiatów i sejmików województw, wyborów wójtów, burmistrzów i prezydentów miast prowadzonych w 2010 r.	340,00

**Dział 756 - Dochody od osób prawnych, od osób fizycznych i od innych jednostek nieposiadających osobowości prawnej oraz wydatki związane z ich poborem**

Plan	Plan po zmianach	Wykonanie	% wyk.
<b>12 513 353,00</b>	<b>11 904 812,67</b>	<b>11 693 514,76</b>	<b>98,23%</b>

Dochody pochodzą z:

podatek dochodowy od osób fizycznych	7 185 281,00
podatek dochodowy od osób prawnych	37 422,09
podatek od nieruchomości	2 987 244,23
podatek rolny	272 348,83
podatek leśny	7 002,50
podatek od środków transportu	289 486,49
podatek od działalności gospodarczej osób fizycznych opłacany w formie karty podatkowej	5 074,68
podatek od spadków i darowizn	60 420,00
opłata od posiadania psów	1 560,00
wpływy z opłaty skarbowej	31 033,00
wpływy z opłaty targowej	288,00
wpływy z opłaty eksploatacyjnej	125 701,10
wpływy z opłat za zezwolenia na sprzedaż napojów alkoholowych	136 878,20
wpływy z innych lokalnych opłat pobieranych przez jst na podstawie odrębnych ustaw	56 450,28
w tym:	
renty planistyczne	43 114,30
wpływy za przyłącza kanalizacyjne	2 502,00
wpływy za zajęcie pasa drogowego	3 405,98
wpłaty za działalność	7 428,00
podatek od czynności cywilnoprawnych	444 978,59
wpływy z różnych opłat	7 300,82
odsetki od nieterminowych wpłat z tytułu podatków i opłat	11 783,95
rekompensaty utraconych dochodów w podatkach i opłatach lokalnych	33 261,00

**Dział 758 - Różne rozliczenia**

	Plan	Plan po zmianach	Wykonanie	% wyk.
	7 330 729,00	7 733 004,00	7 734 627,03	100,02%

Dochody to:

część oświatowa subwencji ogólnej dla jst			7 513 864,00	
środki na uzupełnienie dochodów gmin			219 140,00	
odsetki od nieterminowych wpłat z tytułu podatków i opłat			1 623,03	

**Dział 801 - Oświata i wychowanie**

	Plan	Plan po zmianach	Wykonanie	% wyk.
	350 000,00	373 880,00	310 641,84	83,09%

Dochody uzyskano z:

wpływy z różnych opłat			401,00	
wpływów z usług			276 282,40	
pozostałe odsetki			5 569,33	
wpływów z różnych dochodów			4 509,12	
dotacja celowa otrzymana z budżetu państwa na realizację własnych zadań bieżących gmin			270,00	
środki na dofinansowanie własnych zadań bieżących gmin, powiatów, samorządów województw pozyskane z innych źródeł			23 609,99	

w tym:

środki z WFOŚiGW na Zielone Szkoły			12 210,00	
środki z PZU na zakup wyposażenia do Sali Gimnastycznej w Kaniowie			11 399,99	

**Dział 851 - Ochrona zdrowia**

	Plan	Plan po zmianach	Wykonanie	% wyk.
	70,00	128,90	128,80	100,00%

Dochody pochodzą z:

dotacji celowej otrzymanej z budżetu państwa na realizację zadań bieżących z zakresu administracji rządowej oraz innych zadań zleconych gminie ustawami (środki na wydawanie decyzji w sprawach świadczeniobiorców innych niż ubezpieczeni spełniających kryterium dochodowe)			128,80	
---	--	--	--------	--

**Dział 852 - Pomoc społeczna**

	Plan	Plan po zmianach	Wykonanie	% wyk.
	1 916 592,88	1 864 108,88	1 869 779,83	100,30%

Dochody pochodzą z:

wpływy z różnych opłat			35,20	
dotacji celowych otrzymanych z budżetu państwa na realizację zadań bieżących z zakresu administracji rządowej oraz innych zadań zleconych gminie ustawami			1 517 634,98	
dotacji celowych otrzymanych z budżetu państwa na realizację własnych zadań bieżących gmin			223 349,55	
dotacji celowych w ramach programów finansowanych z udziałem środków europejskich oraz środków o których mowa w art. 5 ust. 1 pkt. 3 (środki na realizację programu Kapitał Ludzki)			117 108,69	
dochodów jst związanych z realizacją zadań z zakresu administracji rządowej oraz innych zadań zleconych ustawami			11 651,41	

**Dział 854 - Edukacyjna opieka wychowawcza**

Plan	Plan po zmianach	Wykonanie	% wyk.
0,00	40 705,00	36 837,30	90,50%

Dochody pochodzą z:

dotacji celowych otrzymanych z budżetu państwa na realizację własnych zadań bieżących gmin z przeznaczeniem na:

1. pomoc finansową na zakup podręczników dla uczniów	10 013,85
2. pomoc materialną o charakterze socjalnym - stypendia socjalne.	26 823,45

**Dział 900 - Gospodarka komunalna i ochrona środowiska**

Plan	Plan po zmianach	Wykonanie	% wyk.
17 000,59	17 000,59	35 356,18	207,97%

Dochody pochodzą z:

grzywny i kary pieniężne od osób prawnych	161,80
wpływy z różnych opłat	35 174,24
wpływy z różnych dochodów	20,14

**Dział 921 - Kultura i ochrona dziedzictwa narodowego**

Plan	Plan po zmianach	Wykonanie	% wyk.
0,00	11 366,00	0,00	0,00%

Została podpisana umowa na dotację na wyposażenie nowej świetlicy wiejskiej w Kaniowie. Zostały złożone dokumenty – oczekuje się na refundację poniesionych kosztów

**Dział 926 - Kultura fizyczna**

Plan	Plan po zmianach	Wykonanie	% wyk.
0,00	0,00	30,00	

Dochody pochodzą z:

- grzywny i kary pieniężne od osób prawnych	30,00
---	-------

Udział procentowy poszczególnych grup dochodów w strukturze wykonanych dochodów przedstawia się następująco:

**Dochody bieżące budżetu gminy w rozbiciu na:**

- dochody z podatków

Rodzaj dochodu	Plan	Plan po zmianach	Wykonanie	% wyk.
podatek od nieruchomości	4 045 000,00	3 344 745,15	2 987 244,23	89,31%
podatek rolny	290 000,00	290 000,00	272 348,83	93,91%
podatek leśny	6 500,00	6 500,00	7 002,50	107,73%
podatek od środków transportu	330 000,00	330 000,00	289 486,49	87,72%
podatek od działalności gospodarczej osób fizycznych, opłacany w formie karty podatkowej	6 000,00	6 000,00	5 074,68	84,58%
podatek od spadków i darowizn	25 000,00	40 000,00	60 420,00	151,05%
podatek od czynności cywilnoprawnych	305 000,00	305 000,00	444 978,59	145,89%
<b>Ogółem</b>	<b>5 007 500,00</b>	<b>4 322 245,15</b>	<b>4 066 555,32</b>	<b>94,08%</b>

Główną pozycję przedstawionych dochodów stanowi podatek od nieruchomości. Na plan po zmianach został wykonany w 89,31%, podatek rolny został wykonany w 93,91%. Dochody realizowane przez Urzędy Skarbowe - podatek od działalności gospodarczej od osób fizycznych opłacany w formie karty podatkowej, podatek od spadków i darowizn, podatek od czynności cywilnoprawnych, na plan po zmianach 351 000 został wykonany w kwocie 510 473,27 zł. tj. 145,43%

Zaległości i nadpłaty na dzień 31.XII..2011 r. wynoszą:

	Zaległości	Nadpłaty
- podatek od nieruchomości - osoby prawne	21 131,67	36,04
- podatek rolny - osoby prawne	398,00	
- podatek od nieruchomości - osoby fizyczne	98 708,43	694,44
- podatek rolny - osoby fizyczne	21 080,40	771,28
- podatek od środków transportu - osoby prawne	2 572,00	4 709,00
- podatek od środków transportu - osoby fizyczne	60 871,59	87,20

Po upływie terminu płatności rat podatków są wystawiane upomnienia i tytuły wykonawcze

- wpływy z opłat

Rodzaj dochodu	Plan	Plan po zmianach	Wykonanie	% wyk.
opłata od posiadania psów	1 500,00	1 500,00	1 560,00	104,00%
wpływy z opłaty produktowej	2 000,59	2 000,59	0,00	0,00%
wpływy z opłaty skarbowej	35 000,00	35 000,00	31 033,00	88,67%
wpływy z opłaty targowej	1 000,00	1 000,00	288,00	28,80%
wpływy z opłaty eksploatacyjnej	70 000,00	95 000,00	125 701,10	132,32%
wpływy z opłat za zarząd, użytkowanie i użytkowanie wieczyste nieruchomości	20 000,00	20 000,00	19 610,46	98,05%
wpływy z opłat za zezwolenia na sprzedaż napojów alkoholowych	140 000,00	136 880,00	136 878,20	100,00%
wpływy z innych lokalnych opłat pobieranych przez jst na podstawie innych ustaw	157 500,00	157 500,00	56 450,28	35,84%
wpływy z opłaty eksploatacyjnej od przedsiębiorstw górniczych węgla kamiennego	0,00	14 788,61	0,00	0,00%
wpływy z różnych opłat	30 000,00	31 900,00	44 966,80	140,96%
<b>Ogółem</b>	<b>457 000,59</b>	<b>495 569,20</b>	<b>416 487,84</b>	<b>84,04%</b>

- udziały gmin w podatkach stanowiących dochód budżetu państwa

Rodzaj dochodu	Plan	Plan po zmianach	Wykonanie	% wyk.
podatek dochodowy od osób fizycznych	7 064 853,00	7 064 853,00	7 185 281,00	101,70%
podatek dochodowy od osób prawnych	20 000,00	20 000,00	37 422,09	187,11%
<b>Ogółem</b>	<b>7 084 853,00</b>	<b>7 084 853,00</b>	<b>7 222 703,09</b>	<b>101,95%</b>

## - dochody z majątku gminy

Rodzaj dochodu	Plan	Plan po zmianach	Wykonanie	% wyk.
dochody z najmu i dzierżawy składników majątkowych jst	121 000,00	121 000,00	102 561,88	84,76%
<b>Ogółem</b>	<b>121 000,00</b>	<b>121 000,00</b>	<b>102 561,88</b>	<b>84,76%</b>

## - subwencja oświatowa

Rodzaj dochodu	Plan	Plan po zmianach	Wykonanie	% wyk.
subwencja oświatowa	7 330 729,00	7 513 864,00	7 513 864,00	100,00%
<b>Ogółem</b>	<b>7 330 729,00</b>	<b>7 513 864,00</b>	<b>7 513 864,00</b>	<b>100,00%</b>

## - pozostałe dochody

Rodzaj dochodu	Plan	Plan po zmianach	Wykonanie	% wyk.
grzywny i inne kary pieniężne od osób prawnych i innych jednostek organizacyjnych	0,00	0,00	191,80	
wpływy z usług	350 000,00	350 000,00	276 282,40	78,94%
odsetki od nieterminowych wpłat z podatków i opłat	0,00	6 784,91	13 406,98	197,60%
pozostałe odsetki	20 000,00	20 000,00	14 040,88	70,20%
wpływy z różnych dochodów	1 000,00	91 122,93	91 761,48	100,70%
dochody jst związane z realizacją zadań z zakresu administracji rządowej oraz innych zadań zleconych gminie ustawami	0,00	0,00	11 654,51	
rekompensaty utraconych dochodów w podatkach i opłatach lokalnych	0,00	33 261,00	33 261,00	100,00%
środki na dofinansowanie własnych zadań bieżących gmin, powiatów, samorządów województw pozyskane z innych źródeł	0,00	23 610,00	23 609,99	100,00%
środki na uzupełnienie dochodów gmin	0,00	219 140,00	219 140,00	100,00%
<b>Ogółem</b>	<b>371 000,00</b>	<b>743 918,84</b>	<b>683 349,04</b>	<b>91,86%</b>

## - dotacje

Rodzaj dochodu	Plan	Plan po zmianach	Wykonanie	% wyk.
dotacje celowe otrzymane z budżetu państwa na realizację zadań bieżących z zakresu administracji rządowej oraz innych zadań zleconych gminie ustawami	1 645 892,00	1 666 373,69	1 665 148,95	99,93%
dotacje celowe otrzymane z budżetu państwa na realizację własnych zadań bieżących gmin	200 546,00	265 861,00	260 456,85	97,97%

dotacje celowe w ramach programów finansowanych z udziałem środków europejskich oraz środków, o których mowa w art.. 5 ust. 1 pkt. 3	117 569,88	128 935,88	117 108,69	90,83%
dotacje celowe otrzymane z gminy na zadania bieżące realizowane na podstawie porozumień między jst	0,00	10 000,00	9 962,76	99,63%
<b>Ogółem</b>	<b>1 964 007,88</b>	<b>2 071 170,57</b>	<b>2 052 677,25</b>	<b>99,11%</b>

- środki pochodzące ze źródeł zagranicznych

Rodzaj dochodu	Plan	Plan po zmianach	Wykonanie	% wyk.
dotacje celowe w ramach programów finansowanych z udziałem środków europejskich	117 569,88	128 935,88	117 108,69	90,83%
<b>Ogółem</b>	<b>117 569,88</b>	<b>128 935,88</b>	<b>117 108,69</b>	<b>90,83%</b>

### Przychody

W trakcie realizacji zadania pn.: Budowa kanalizacji sanitarnej w Gminie Bestwina - I etap Bestwinka została zmniejszona o kwotę 80 000,00 zł. pożyczka z WFOŚiGW na realizację tego zadania. Odstąpiono od realizacji zadania inwestycyjnego - wymiana sieci wodociągowej ul. Jawiszowicka dlatego odstąpiono od zaciągnięcia planowanej pożyczki z WFOŚiGW w kwocie 480 000,00 zł. Na realizację zadania budowa chodnika przy ul. Janowickiej w Janowicach planowany był do zaciągnięcia kredyt w wysokości 300 000,00 zł. W wyniku zmian w planie budżetu kredytu na realizację tego zadania nie zaciągnięto. Wprowadzono do planu przychodów kredyt w wysokości 1 300 000,00 zł jako wkład własny - na realizację zadania inwestycyjnego - Budowa kanalizacji sanitarnej w Gminie Bestwina - etap I Bestwinka. Po sporządzeniu bilansu plan wolnych środków został zmniejszony do kwoty 363 468,63 zł. Przychody po wprowadzonych zmianach wyniosły 4 163 468,63 zł.

### Rozchody

W okresie sprawozdawczym zostały rozliczone dwa zadania inwestycyjne:

1) Modernizacja OSP Kaniów

2) Budowa kanalizacji ul. Malinowa i ul. Myśliwska

na które zostały zaciągnięte zobowiązania w BGK w kwocie 731 858,12 zł

Po otrzymaniu środków z PROW zostały spłacone zobowiązania wobec BGK.

Uległ zmianie harmonogram spłat kredytów o kwotę 100 000,00 zł

Rozchody po wprowadzonych zmianach wyniosły 2 888 359,12 zł.

### Realizacja wydatków budżetu za 2011 rok

Plan wydatków wg uchwały budżetowej wyniósł 36 726 627,61 zł

w tym:

- wydatki bieżące 22 031 435,88 zł

- wydatki majątkowe 14 695 191,73 zł

po wprowadzonych zmianach plan wydatków wyniósł 33 835 884 ,13 zł

w tym:

- wydatki bieżące 22 163 772,66 zł

- wydatki majątkowe 11 672 111,47 zł.

a zostały wykonane w kwocie 32 174 560,30 zł

w tym:

- wydatki bieżące 20 992 142,25 zł

- wydatki majątkowe 11 182 418,05 zł

## Struktura wydatków budżetu gminy na 2011 rok

	Plan	Plan po zmianach	Wykonanie	% wyk.
<b>Wydatki majątkowe</b>	<b>14 695 191,73</b>	<b>11 672 111,47</b>	<b>11 182 418,05</b>	<b>95,80%</b>
<b>Wydatki bieżące</b>	<b>22 031 435,88</b>	<b>22 163 772,66</b>	<b>20 992 142,25</b>	<b>94,71%</b>
w tym:				
wynagrodzenia i składki od nich naliczane	13 351 273,00	13 454 046,86	12 867 363,27	95,64%
świadczenia na rzecz osób fizycznych	2 472 079,88	2 406 919,59	2 347 895,66	97,55%
obsługa długu	240 000,00	293 728,00	244 063,37	83,09%
bieżące utrzymanie	4 039 020,00	4 088 774,21	3 638 634,15	88,99%
dotacje na zadania bieżące	1 797 700,00	1 772 700,00	1 747 116,96	98,56%
z tego:				
dotacje podmiotowe z budżetu	1 584 000,00	1 489 000,00	1 489 000,00	100,00%
dotacje celowe przekazane gminie na zadania bieżące realizowane na podstawie porozumień między jst	98 700,00	154 776,00	152 695,50	98,66%
dotacje celowe z budżetu na finansowanie lub dofinansowanie zadań zleconych do realizacji pozostałym jednostkom nie zaliczanym do sektora finansów publicznych	115 000,00	115 000,00	91 500,00	79,57%
dotacje przedmiotowe z budżetu dla jednostek niezaliczanych do sektora finansów publicznych	0,00	13 924,00	13 921,46	99,98%
wydatki finansowane z udziałem środków o których mowa w art. 5 ust. 1 pkt. 2 i 3	131 363,00	147 604,00	147 068,84	99,64%
<b>RAZEM</b>	<b>36 726 627,61</b>	<b>33 835 884,13</b>	<b>32 174 560,30</b>	<b>95,09%</b>

## Zmiany planu wydatków po wprowadzonych zmianach przedstawiają się następująco

Dział	Plan	Zwiększenia	Zmniejszenia	Przeniesienia		Plan po zmianach
				Zwiększenia	Zmniejszenia	
010	5 087 208,63	684 436,86	480 000,00	72 807,00	227 514,66	5 136 937,85
600	4 671 400,00	129 550,17	1 232 674,00	50 000,00	103 307,00	3 514 969,17
700	125 000,00	0,00	0,00	0,00	38 710,00	86 290,00
710	145 000,00	0,00	30 000,00	0,00	0,00	115 000,00
750	3 020 000,00	145 801,00	50 000,00	70 000,00	46 393,08	3 139 407,92
751	2 000,00	15 749,00	0,00	0,00	0,00	17 749,00
754	180 000,00	14 592,26	0,00	128 407,74	8 606,00	314 394,00
756	44 500,00	0,00	0,00	0,00	0,00	44 500,00
757	240 000,00	0,00	0,00	53 728,00	0,00	293 728,00
758	66 500,00	0,00	0,00	12 478,00	36 728,00	42 250,00
801	13 957 865,00	124 975,35	1 939 509,00	149 494,50	0,00	12 292 825,85
851	195 070,00	58,90	3 120,00	1 500,00	0,00	193 508,90
852	2 774 679,88	42 815,00	219 613,00	3 000,00	3 420,50	2 597 461,38
854	542 081,00	40 705,00	0,00	3 420,50	14 208,50	571 998,00
900	751 240,00	0,00	0,00	0,00	83 554,00	667 686,00
921	1 584 000,00	11 366,00	95 000,00	8 606,00	0,00	1 508 972,00
926	3 340 083,10	31 714,35	82 591,37	9 000,00	0,00	3 298 206,08
	<b>36 726 627,61</b>	<b>1 241 763,89</b>	<b>4 132 507,37</b>	<b>562 441,74</b>	<b>562 441,74</b>	<b>33 835 884,13</b>



**Dział 010 - Rolnictwo i leśnictwo**

	Plan	Plan po zmianach	Wykonanie	% wyk.
	<b>5 087 208,63</b>	<b>5 136 937,83</b>	<b>4 788 616,57</b>	<b>93,22%</b>
<i>Melioracje wodne</i>				
	<b>70 000,00</b>	<b>150 372,93</b>	<b>149 300,67</b>	<b>99,29%</b>
w tym:				
wydatki bieżące	70 000,00	150 372,93	149 300,67	99,29%
w tym: wynagrodzenia z pochodnymi	1 000,00	1 000,00	186,65	18,67%
pozostałe wydatki	69 000,00	149 372,93	149 114,02	99,83%

Środki przeznaczono na konserwację i utrzymanie urządzeń melioracji wodnych. Wykonano naprawę rowów zniszczonych w wyniku działań zakładu górniczego na terenie sołectwa Kaniów. Nadwiślańska Spółka Węglowa przeznaczyła na ten cel 70 372,93 zł.

**Infrastruktura wodociągowa i sanitacyjna wsi**

	<b>4 985 708,63</b>	<b>4 924 106,21</b>	<b>4 576 931,93</b>	<b>92,95%</b>
w tym:				
wydatki bieżące	0,00	12 500,00	8 026,55	64,21%
Wydatki obejmują koszty utrzymania przepompowni				
wydatki majątkowe	4 985 708,63	4 911 606,21	4 568 905,38	93,02%

**1. Budowa kanalizacji sanitarnej w Gminie Bestwina - I etap - Bestwinka**

	<b>4 335 708,63</b>	<b>4 859 011,21</b>	<b>4 516 310,58</b>	<b>92,95%</b>
--	---------------------	---------------------	---------------------	---------------

W grudniu 2011 roku dokonano odbioru robót realizowanych przez konsorcjum firm: EKOBUD sp. j. z Cieszyna, GRESAN sp. j. z Ustronia i FUH Witold Ryszka z Ustronia. Zakres inwestycji obejmował budowę ponad 28 km kanalizacji sanitarnej w tym: kanalizacji grawitacyjnej PVC Ø315 – 6570mb, Ø200 – 10190mb, Ø160 – 8647mb oraz kanalizacji ciśnieniowej PE Ø125 – 75mb, Ø90 – 258mb, Ø75 – 2931mb. Ponadto wykonano 12 przepompowni ścieków i 3 przepompownie przydomowe. Do nowej kanalizacji przyłączono 333 budynki mieszkalne. Zadanie współfinansowane było ze środków Unii Europejskiej w kwocie 3 113 773,25 zł. oraz z Wojewódzkiego Funduszu Ochrony Środowiska i Gospodarki Wodnej w Katowicach w wysokości 800 000,00 zł. W trakcie realizacji zadania w wyniku zmian zagospodarowania terenu, a także zmian własnościowych konieczne było wykonanie projektu zamiennego i uzyskanie stosownego pozwolenia na budowę.

**2. Wymiana sieci wodociągowej ul. Jawiszowicka**

	<b>600 000,00</b>	<b>0,00</b>	<b>0,00</b>
--	-------------------	-------------	-------------

Odstąpiono od realizacji tego zadania.

**3. Aktualizacja projektu na budowę kanalizacji sanitarnej w Gminie Bestwina - II etap**

	<b>50 000,00</b>	<b>0,00</b>	<b>0,00</b>
--	------------------	-------------	-------------

Odstąpiono od realizacji tego zadania.

**4. Racjonalne gospodarowanie zasobami wodnymi w Gminie Bestwina przez rozbudowę obiektów retencyjnych dla ujęcia wody w Kaniowie**

	<b>0,00</b>	<b>52 595,00</b>	<b>52 594,80</b>	<b>100,00%</b>
--	-------------	------------------	------------------	----------------

Wykonano dokumentację projektową na realizację tego zadania.

**Zwalczanie chorób zakaźnych zwierząt oraz badania monitoringowe pozostałości chemicznych i biologicznych w tkankach zwierząt i produktach pochodzenia zwierzęcego**

	<b>2 000,00</b>	<b>2 000,00</b>	<b>2 000,00</b>	<b>100,00%</b>
w tym: wydatki bieżące	2 000,00	20 000,00	2 000,00	10,00%

Dotacja na zadania zlecone do realizacji jednostkom niezaliczanym do sektora finansów publicznych - dotacja dla Koła Pszczelarzy - zakup leków do zwalczania chorób zakaźnych występujących u pszczoł

**Izby rolnicze**

	<b>5 500,00</b>	<b>5 500,00</b>	<b>5 425,29</b>	<b>98,64%</b>
w tym: wydatki bieżące	5 500,00	5 500,00	5 425,29	98,64%

Przekazanie na rzecz Izby Rolniczej 2% uzyskanych wpływów z podatku rolnego i odsetek

**Pozostała działalność**

	<b>24 000,00</b>	<b>54 958,69</b>	<b>54 958,69</b>	<b>100,00%</b>
w tym:				
wydatki bieżące	24 000,00	54 958,69	54 958,69	100,00%

z tego:

1. Dotacja na zadania zlecone do realizacji jednostkom niezaliczanym do sektora finansów publicznych - dotacja dla Koła Łowieckiego Bażant na realizację zadania - Pomoc dzieci w zimowym utrzymaniu zwierząt

	3 000,00	3 000,00	3 000,00	100,00%
--	----------	----------	----------	---------

pozostałe wydatki

	21 000,00	51 958,69	51 958,69	100,00%
--	-----------	-----------	-----------	---------

2. Zwrot podatku akcyzowego zawartego w cenie oleju napędowego wykorzystywanego do produkcji rolnej, zakup materiałów papierniczych do wydawania decyzji o zwrocie akcyzy. Na realizację zadania otrzymano dotacje z budżetu państwa w kwocie 51 958,69 zł. Z dopłat skorzystało 47 rolników

**Dział 600 - Transport i łączność**

	<b>Plan</b>	<b>Plan po zmianach</b>	<b>Wykonanie</b>	<b>% wyk.</b>
	<b>4 671 400,00</b>	<b>3 514 969,17</b>	<b>3 426 751,13</b>	<b>97,49%</b>

**Lokalny transport zbiorowy**

	<b>155 000,00</b>	<b>135 000,00</b>	<b>129 263,48</b>	<b>95,75%</b>
--	-------------------	-------------------	-------------------	---------------

w tym: wydatki majątkowe

	20 000,00	50 000,00	50 000,00	100,00%
--	-----------	-----------	-----------	---------

Pomoc finansowa dla Starostwa Powiatowego na realizację projektu pn.: Zaspokojenie potrzeb z zakresu transportu publicznego mieszkańców Powiatu Bielskiego z przeznaczeniem na częściowe pokrycie udziału w w zakupie autobusów.

wydatki bieżące	135 000,00	85 000,00	79 263,48	93,25%
-----------------	------------	-----------	-----------	--------

z tego:

1. Dotacje celowe przekazane gminie na zadania bieżące realizowane na podstawie porozumień między jst - dopłata do komunikacji MZK

	65 000,00	75 000,00	73 913,48	98,55%
--	-----------	-----------	-----------	--------

2. Pozostałe wydatki - dopłata do komunikacji PKS

	70 000,00	10 000,00	5 350,00	53,50%
--	-----------	-----------	----------	--------

**Drogi publiczne powiatowe**

	<b>3 951 400,00</b>	<b>2 922 852,91</b>	<b>2 892 355,16</b>	<b>98,96%</b>
w tym: wydatki majątkowe	3 951 400,00	2 911 152,91	2 880 695,00	98,95%
z tego:				
1. Przebudowa drogi powiatowej ul. Bialska	2 901 400,00	2 611 152,91	2 583 907,00	98,96%
przy udziale środków:				
- dotacji celowej otrzymanej z budżetu państwa na realizację inwestycji i zakupów inwestycyjnych własnych gmin	1 450 700,00	1 152 800,00	1 152 800,00	100,00%
- dotacji celowej otrzymanej z powiatu na inwestycje i zakupy inwestycyjne realizowane na podstawie porozumień między jst	725 300,00	704 652,91	704 652,91	100,00%
- środków własnych gminy	725 400,00	780 700,00	726 454,09	93,05%
2. Budowa chodnika Janowice, ul. Janowicka	800 000,00	0,00	0,00	
Odstąpiono od realizacji tego zadania				
3. Wykonanie odwodnienia ul. Bialskiej do cieku przy ul. Leśnej na odcinku od ul. Bialskiej do potoku Podleśnego w Bestwinie	250 000,00	300 000,00	296 788,00	98,93%

Prace były wynikiem porozumienia zawartego z Gminą Bielsko-Biała, która udzieliła dotacji w wysokości 220 000,00 zł. W ramach zadania przebudowano kolektor deszczowy biegnący w rejonie ul. Leśnej wymieniając rury betonowe na rury PP SN o średnicy 600 mm.

wydatki bieżące

	0,00	11 700,00	11 660,16	99,66%
--	------	-----------	-----------	--------

Środki wykorzystano na bieżące utrzymanie dróg powiatowych (koszenie poboczy)

**Drogi publiczne gminne**

	<b>565 000,00</b>	<b>457 116,26</b>	<b>404 952,49</b>	<b>88,59%</b>
w tym: wydatki majątkowe	273 000,00	29 693,00	4 989,19	99,78%
Zakup i wymiana przystanku autobusowego				
wydatki bieżące	292 000,00	427 423,26	399 963,30	88,46%
w tym: wynagrodzenia i składki od nich naliczane		5 000,00	1 976,65	
Wydatki jednostek budżetowych związane z realizacją ich statutowych zadań		422 423,26	397 963,3	
wydatki obejmują:				
1. remonty cząstkowe dróg asfaltowych, przełomy				
2. wymianę i naprawę oznakowania dróg gminnych				
3. akcję zimową				

**Dział 700 - Gospodarka mieszkaniowa**

	Plan	Plan po zmianach	Wykonanie	% wyk.
	<b>125 000,00</b>	<b>86 290,00</b>	<b>77 664,59</b>	<b>90,00%</b>
<i>Gospodarka gruntami i nieruchomościami</i>				
	<i>125 000,00</i>	<i>86 290,00</i>	<i>77 664,59</i>	<i>90,00%</i>
w tym: wydatki bieżące				
	125 000,00	86 290,00	77 664,59	90,00%
wydatki obejmują:				

bieżące utrzymanie budynków komunalnych (przeeglądy okresowe instalacji, drobne remonty) wydatki realizowane są przez Referat Służb Technicznych 42 629,18 zł oraz wydatki w wysokości 35 035,41 zł realizowane przez Referat Gospodarki i Budownictwa a obejmujące wydatki na opłaty notarialne i sądowe, operaty szacunkowe, ogłoszenia w prasie i odszkodowania za grunty zajęte pod drogi.

**Dział 710 - Działalność usługowa**

	Plan	Plan po zmianach	Wykonanie	% wyk.
	<b>145 000,00</b>	<b>115 000,00</b>	<b>78 187,00</b>	<b>67,99%</b>
<i>Plany zagospodarowania przestrzennego</i>				
	<i>100 000,00</i>	<i>70 000,00</i>	<i>43 120,00</i>	<i>61,60%</i>
wydatki bieżące				
	100 000,00	70 000,00	43 120,00	61,60%

Wydatki obejmują badanie i oceną wniosków wniesionych o zmianę Miejscowego Planu Zagospodarowania Przestrzennego - przygotowanie materiałów

*Opracowania geodezyjne i kartograficzne*

	<i>45 000,00</i>	<i>45 000,00</i>	<i>35 067,00</i>	<i>77,93%</i>
wydatki bieżące				
	45 000,00	45 000,00	35 067,00	77,93%

Wydatki obejmują: obsługę geodezyjną, wypisy z ewidencji gruntów, kopie map

**Dział 750 - Administracja publiczna**

	Plan	Plan po zmianach	Wykonanie	% wyk.
	<b>3 020 000,00</b>	<b>3 139 407,92</b>	<b>2 983 576,66</b>	<b>95,04%</b>
<i>Urzędy wojewódzkie</i>				
	<i>230 000,00</i>	<i>236 815,00</i>	<i>216 863,73</i>	<i>91,58%</i>
w tym: wydatki bieżące				
	230 000,00	236 815,00	216 863,73	91,58%
z tego:				
wynagrodzenia i składki od nich naliczane	206 150,00	208 985,00	195 268,60	93,44%
wydatki jednostek budżetowych związane z realizacją ich statutowych zadań	23 850,00	27 830,00	21 595,13	77,60%

W ramach tego rozdziału realizowane są zadania zleczone z zakresu administracji rządowej (USC, ewidencja ludności, wydawanie dowodów osobistych, ewidencja działalności gospodarczej, z zakresu obronności - akcja kurierska. W okresie sprawozdawczym otrzymano dotację w kwocie 52 160 zł. Wydatki obejmują utrzymanie serwisu informatycznego, szkolenia pracowników, delegacje

**Rady gmin**

	<b>110 000,00</b>	<b>110 000,00</b>	<b>95 436,09</b>	<b>86,76%</b>
w tym: wydatki bieżące				
	110 000,00	110 000,00	95 436,09	86,76%
Wydatki obejmują:				
świadczenia na rzecz osób fizycznych (diety dla radnych)			90 650,00	
wydatki związane z działalnością Biura Rady			4 786,09	

**Urzędy gmin**

	<b>2 600 000,00</b>	<b>2 716 867,92</b>	<b>2 602 691,23</b>	<b>95,80%</b>
w tym: wydatki majątkowe				
	60 000,00	4 106,92	0,00	0,00%
wydatki bieżące				
	2 540 000,00	2 712 761,00	2 602 691,23	95,94%
z tego:				
wynagrodzenia i składki od nich naliczane	1 909 500,00	2 112 761,00	2 103 876,31	
świadczenia na rzecz osób fizycznych	3 000,00	3 000,00	1 563,31	
wydatki jednostek budżetowych związane z realizacją ich statutowych zadań	627 500,00	597 000,00	497 251,61	

Środki wykorzystano na zakup materiałów biurowych, opłaty: pocztowe, bankowe, telekomunikacyjne, informatyczne, utrzymanie samochodu służbowego, zakup energii, prenumerata czasopism i publikacji, delegacje służbowe i ryczałty, ubezpieczenie mienia, środki czystości.

**Spis powszechny i inne**

	<b>0,00</b>	<b>25 725,00</b>	<b>25 561,68</b>	<b>99,37%</b>
w tym: wydatki bieżące				
	0,00	25 725,00	25 561,68	99,37%
z tego:				
wynagrodzenia i składki od nich naliczane			3 820,04	
świadczenia na rzecz osób fizycznych			20 941,64	
wydatki jednostek budżetowych związane z realizacją ich statutowych zadań			800,00	
Realizacja zadania zleconego z zakresu administracji rządowej - przygotowanie i przeprowadzenie spisu powszechnego				

**Promocja jednostek samorządu terytorialnego**

	<b>30 000,00</b>	<b>0,00</b>	<b>0,00</b>
--	------------------	-------------	-------------

**Pozostała działalność**

	<b>50 000,00</b>	<b>50 000,00</b>	<b>43 023,93</b>	<b>86,05%</b>
w tym: wydatki bieżące				
	50 000,00	50 000,00	43 023,93	86,05%
w tym:				
ZFŚS dla emerytów	2 000,00	2 000,00	2 000,00	100,00%

składki członkowskie dla stowarzyszeń, których członkiem jest gmina Bestwina

48 000,00	48 000,00	41 023,93	85,47%
-----------	-----------	-----------	--------

składki członkowskie: Stowarzyszenie Gmin Górniczych, Stowarzyszenie - Lokalna Grupa Działania Ziemia Bielska, Stowarzyszenie Region Beskidy, Lokalna Grupa Działania - Bielska Kraina

**Dział 751 - Urzędy naczelnych organów władzy państwowej, kontroli i ochrony prawa oraz sądownictwa**

	Plan	Plan po zmianach	Wykonanie	% wyk.
	<b>2 000,00</b>	<b>17 749,00</b>	<b>17 704,80</b>	<b>99,75%</b>

*Urzędy naczelnych organów władzy państwowej, kontroli i ochrony prawa*

	<i>2 000,00</i>	<i>2 000,00</i>	<i>2 000,00</i>	<i>100,00%</i>
--	-----------------	-----------------	-----------------	----------------

w tym: wydatki bieżące

	2 000,00	2 000,00	2 000,00	100,00%
--	----------	----------	----------	---------

z tego:

wynagrodzenia i składki od nich naliczone	2 000,00
---	----------

Realizacja zadania zleconego z zakresu administracji rządowej - prowadzenie i aktualizacja stałego rejestru wyborców w gminie.

*Wybory do Sejmu i Senatu*

	<i>0,00</i>	<i>15 409,00</i>	<i>15 364,80</i>	<i>99,71%</i>
--	-------------	------------------	------------------	---------------

w tym: wydatki bieżące

	0,00	15 409,00	15 364,80	99,71%
--	------	-----------	-----------	--------

Realizacja zadania zleconego z zakresu administracji rządowej - przygotowanie i przeprowadzenie wyborów do Sejmu i Senatu

*Wybory do rad gmin, rad powiatów i sejmików województw, wybory wójtów, burmistrzów i prezydentów miast oraz referenda gminne, powiatowe i wojewódzkie*

	<i>0,00</i>	<i>340,00</i>	<i>340,00</i>	<i>100,00%</i>
--	-------------	---------------	---------------	----------------

w tym: wydatki bieżące

	0,00	340,00	340,00	100,00%
--	------	--------	--------	---------

Realizacja zadania zleconego z zakresu administracji rządowej - środki wykorzystano na zniszczenie dokumentów z wyborów samorządowych przeprowadzonych w 2010 roku.

**Dział 754 - Bezpieczeństwo publiczne i ochrona przeciwpożarowa**

	Plan	Plan po zmianach	Wykonanie	% wyk.
	<b>180 000,00</b>	<b>314 394,00</b>	<b>308 876,13</b>	<b>98,24%</b>

*Komendy powiatowe Państwowej Straży Pożarnej*

	<i>0,00</i>	<i>15 000,00</i>	<i>15 000,00</i>	<i>100,00%</i>
--	-------------	------------------	------------------	----------------

w tym: wydatki majątkowe

	0,00	15 000,00	15 000,00	100,00%
--	------	-----------	-----------	---------

Pomoc finansowa dla Komendy Państwowej Straży Pożarnej w Bielsku-Białej z przeznaczeniem na zakup drabiny pożarniczej

**Ochotnicze straże pożarne**

	<b>180 000,00</b>	<b>299 394,00</b>	<b>293 876,13</b>	<b>98,16%</b>
w tym: wydatki majątkowe	0,00	120 000,00	117 701,61	98,08%
w tym: zakup wyposażenia dla OSP Kaniów wydatki bieżące	180 000,00	179 394,00	176 174,52	98,21%
z tego:				
wynagrodzenia i składki od nich naliczone	15 000,00	15 000,00	12 854,80	
wydatki jednostek budżetowych związane z realizacją ich statutowych zadań	165 000,00	164 394,00	163 319,72	

Środki wykorzystano na bieżące utrzymanie gotowości bojowej jednostek OSP w tym na:

wynagrodzenia dla konserwatorów sprzętu pożarniczego, badania lekarskie, zakup paliwa, części zamiennych, media, usługi telekomunikacyjne, remonty samochodów i sprzętu gaśniczego

ubezpieczenia członków OSP i sprzętu. Szkolenia, opłaty i nagrody dla dzieci za udział w konkursach o tematyce przeciwpożarowej

**Dział 756 - Dochody od osób prawnych, od osób fizycznych i od innych jednostek nieposiadających osobowości prawnej oraz wydatki związane z ich poborem**

	Plan	Plan po zmianach	Wykonanie	% wyk.
	<b>44 500,00</b>	<b>44 500,00</b>	<b>35 041,32</b>	<b>78,74%</b>
<b>Pobór podatków, opłat i niepodatkowych należności budżetowych</b>	<b>44 500,00</b>	<b>44 500,00</b>	<b>35 041,32</b>	<b>78,74%</b>
w tym: wydatki bieżące	44 500,00	44 500,00	35 041,32	78,74%
z tego:				
wynagrodzenia i składki od nich naliczone	37 000,00	37 000,00	30 039,70	81,19%
wydatki jednostek budżetowych związane z realizacją ich statutowych zadań	7 500,00	7 500,00	5 001,62	66,69%

Wydatki dotyczą wypłaty prowizji inkasentom podatków, kosztu druku nakazów płatniczych i decyzji oraz koszty ich doręczenia

**Dział 757 - Obsługa długu publicznego**

	Plan	Plan po zmianach	Wykonanie	% wyk.
	<b>240 000,00</b>	<b>293 728,00</b>	<b>244 063,37</b>	<b>83,09%</b>
<b>Obsługa papierów wartościowych, kredytów i pożyczek jednostek samorządu terytorialnego</b>	<b>240 000,00</b>	<b>293 728,00</b>	<b>244 063,37</b>	<b>83,09%</b>

Splata należnych odsetek od pożyczek długoterminowych z WFOŚ i GW zaciągniętych na zadania inwestycyjne z zakresu ochrony środowiska zgodnie z harmonogramem spłat. Splata należnych odsetek od kredytów długoterminowych zaciągniętych na realizację zadań inwestycyjnych.

**Dział 758 - Różne rozliczenia**

	Plan	Plan po zmianach	Wykonanie	% wyk.
	<b>65 500,00</b>	<b>42 250,00</b>	<b>0,00</b>	<b>0,00%</b>

*Rezerwy ogólne i celowe*

	<b>65 500,00</b>	<b>42 250,00</b>	<b>0,00</b>	<b>0,00%</b>
--	------------------	------------------	-------------	--------------

Rezerwa ogólna została zwiększona o kwotę 12 472,00 zł. Rezerwa ogólna w kwocie 36 722,00 zł została rozdysponowana 2 Zarządzeniami Wójta Gminy na:

1. dodatki mieszkaniowe 3000,00 zł

2. zwiększenia planu wydatków na obsługę długu publicznego o kwotę 33 728,00 zł.

Rezerwa celowa na zarządzanie kryzysowe w kwocie 42 250,00 zł pozostała bez zmian.

**Dział 801 - Oświata i wychowanie**

	Plan	Plan po zmianach	Wykonanie	% wyk.
	<b>13 957 865,00</b>	<b>12 292 825,85</b>	<b>11 730 296,30</b>	<b>95,42%</b>

w tym: wydatki majątkowe

	2 065 000,00	383 796,35	368 803,35	96,09%
--	--------------	------------	------------	--------

wydatki bieżące

	11 892 865,00	11 909 029,50	11 361 492,95	95,40%
--	---------------	---------------	---------------	--------

*Szkoły podstawowe*

	<b>7 213 940,00</b>	<b>5 574 258,93</b>	<b>5 366 731,05</b>	<b>96,28%</b>
--	---------------------	---------------------	---------------------	---------------

w tym: wydatki majątkowe

	2 065 000,00	383 796,35	368 803,35	96,09%
--	--------------	------------	------------	--------

1. Realizacja zadania pn.: Rozbudowa Szkoły w Kaniowie o Salę Gimnastyczną wraz z przewiązką oraz przebudowa istniejącej części socjalnej szkoły

	2 060 000,00	318 710,00	303 721,00	95,30%
--	--------------	------------	------------	--------

Wykonano przekładkę kanalizacji sanitarnej kolidującej z położeniem Sali Gimnastycznej. Wykonano fundamenty, słupy i dźwigiary dachowe. Prace są prowadzone zgodnie z harmonogramem rzeczowo - finansowym. W wyniku rozpoczęcia prac wydobywczych węgla na terenach sołectwa Kaniów przez Przedsiębiorstwo Górnictwa SILESIA Sp. z o.o. zaszła konieczność opracowania projektu zamiennego uwzględniającego wpływy kopalni na salę. Prace zabezpieczające przed skutkami szkód górniczych prowadzone są przez PG SILESIA.

2. Budowa kompleksowego otwartego obiektu sportowego z zapleczem sanitarnym w ramach programu „Moje boisko – Orlik 2012” - Rozliczenie końcowe zadania

	0,00	61 586,35	61 586,35	100,00%
--	------	-----------	-----------	---------

3. Wydatki na zakupy inwestycyjne jednostek budżetowych

	5 000,00	3 500,00	3 496,00	99,89%
--	----------	----------	----------	--------

Zakupiono szczotki do utrzymania trawnika na Orliku.

wydatki bieżące	5 148 940,00	5 190 462,58	4 997 927,70	96,29%
-----------------	--------------	--------------	--------------	--------

z tego:

wynagrodzenia i składki od nich naliczane	4 310 836,00	4 313 099,87	4 172 934,00	96,75%
---	--------------	--------------	--------------	--------

wydatki jednostek budżetowych związane z realizacją ich statutowych zadań

	415 200,00	438 141,22	400 234,13	91,35%
--	------------	------------	------------	--------

ZFŚS	192 601,00	193 918,49	193 918,49	100,00%
------	------------	------------	------------	---------



dotacje na zadania bieżące	3 700,00	3 700,00	3 647,44	98,58%
świadczenia na rzecz osób fizycznych	226 603,00	241 603,00	227 193,64	94,04%
<b><i>Przedszkola</i></b>	<b>2 819 349,00</b>	<b>2 803 669,14</b>	<b>2 640 284,26</b>	<b>94,17%</b>
w tym: wydatki bieżące	2 819 349,00	2 803 669,14	2 640 284,26	94,17%
z tego:				
wynagrodzenia i składki od nich naliczane	2 300 000,00	2 263 448,90	2 136 869,69	94,41%
wydatki jednostek budżetowych związane z realizacją ich statutowych zadań	263 000,00	247 690,00	218 902,77	148,22%
ZFŚS	115 498,00	111 603,24	111 603,24	100,00%
dotacje na zadania bieżące	25 000,00	71 076,00	70 134,58	98,68%
świadczenia na rzecz osób fizycznych	115 851,00	109 851,00	102 773,98	93,56%
<b><i>Gimnazja</i></b>	<b>2 721 531,00</b>	<b>2 722 065,14</b>	<b>2 609 135,18</b>	<b>95,85%</b>
w tym: wydatki bieżące	2 721 531,00	2 722 065,14	2 609 135,18	95,85%
z tego:				
wynagrodzenia i składki od nich naliczane	2 300 000,00	2 306 777,00	2 212 701,26	95,92%
wydatki jednostek budżetowych związane z realizacją ich statutowych zadań	186 800,00	183 549,68	170 662,36	92,98%
ZFŚS	102 993,00	96 500,46	96 500,46	100,00%
świadczenia na rzecz osób fizycznych	131 738,00	135 238,00	129 271,10	95,59%
<b><i>Dowożenie uczniów do szkół</i></b>	<b>114 300,00</b>	<b>141 064,05</b>	<b>135 353,47</b>	<b>95,95%</b>
w tym: wydatki bieżące	114 300,00	141 064,05	135 353,47	95,95%
z tego:				
wynagrodzenia i składki od nich naliczane	14 300,00	12 300,00	10 217,44	83,07%
wydatki jednostek budżetowych związane z realizacją ich statutowych zadań	100 000,00	128 764,05	125 136,03	97,18%
<b><i>Gminny Zespół Obsługi Szkół i Przedszkoli</i></b>	<b>557 840,00</b>	<b>546 707,22</b>	<b>519 748,05</b>	<b>95,07%</b>
w tym: wydatki bieżące	557 840,00	546 707,22	519 748,05	95,07%
z tego:				
wynagrodzenia i składki od nich naliczane	492 640,00	492 908,00	471 635,22	95,68%
wydatki jednostek budżetowych związane z realizacją ich statutowych zadań	56 300,00	46 435,64	40 794,09	87,85%

ZFŚS	7 200,00	6 563,58	6 563,58	100,00%
świadczenia na rzecz osób fizycznych	1 700,00	800,00	755,16	94,40%

***Dokształcanie i doskonalenie nauczycieli***

	<b>53 773,00</b>	<b>34 283,00</b>	<b>27 667,50</b>	<b>80,70%</b>
w tym: wydatki bieżące				
	53 773,00	34 283,00	27 667,50	80,70%
z tego:				
wydatki jednostek budżetowych związane z realizacją ich statutowych zadań	53 773,00	34 283,00	27 667,50	80,70%

***Stołówki szkolne i przedszkolne***

	<b>417 392,00</b>	<b>410 199,64</b>	<b>370 798,06</b>	<b>90,39%</b>
w tym: wydatki bieżące				
	417 392,00	410 199,64	370 798,06	90,39%
z tego:				
wynagrodzenia i składki od nich naliczane	397 507,00	393 005,00	354 804,13	90,28%
wydatki jednostek budżetowych związane z realizacją ich statutowych zadań	16 805,00	14 614,64	14 614,64	100,00%
ZFŚS	16 805,00	14 614,64	14 614,64	100,00%
świadczenia na rzecz osób fizycznych	3 080,00	2 580,00	1 379,30	53,46%

***Pozostała działalność***

	<b>59 740,00</b>	<b>60 578,73</b>	<b>60 578,73</b>	<b>100,00%</b>
w tym: wydatki bieżące				
	59 740,00	60 578,73	60 578,73	100,00%
z tego:				
wynagrodzenia i składki od nich naliczane	0,00	324,00	324,00	100,00%
wydatki jednostek budżetowych związane z realizacją ich statutowych zadań	59 740,00	60 254,73	60 254,73	100,00%
ZFŚS	59 740,00	60 254,73	60 254,73	100,00%

**Dział 851 - Ochrona zdrowia**

<b>Plan</b>	<b>Plan po zmianach</b>	<b>Wykonanie</b>	<b>% wyk.</b>
<b>195 070,00</b>	<b>193 508,90</b>	<b>170 255,92</b>	<b>87,98%</b>

***Lecznictwo ambulatoryjne***

	<b>50 000,00</b>	<b>51 500,00</b>	<b>51 058,00</b>	<b>99,14%</b>
w tym: wydatki majątkowe				
	50 000,00	48 550,00	48 120,00	99,11%

Wykonano projekt zagospodarowania terenu wokół SP ZOZ

wydatki bieżące	0,00	2 950,00	2 938,00	99,59%
-----------------	------	----------	----------	--------

Aktualizacja mapy projektowej na realizację zadania inwestycyjnego pn.: Rewitalizacja przestrzeni publicznej centrum miejscowości Bestwina poprzez zagospodarowanie terenu wokół SP ZOZ

**Zwalczanie narkomanii**

	<b>6 000,00</b>	<b>6 000,00</b>	<b>6 000,00</b>	<b>100,00%</b>
w tym: wydatki bieżące	6 000,00	6 000,00	6 000,00	0,00%
bieżące utrzymanie	6 000,00	6 000,00	6 000,00	0,00%

Prowadzenie profilaktyki i działalności informacyjno - edukacyjnej w zakresie zwalczania narkomanii.

**Przeciwdziałanie alkoholizmowi**

	<b>134 000,00</b>	<b>130 880,00</b>	<b>108 069,12</b>	<b>82,57%</b>
w tym: wydatki bieżące	134 000,00	130 880,00	108 069,12	82,57%
z tego:				
wynagrodzenia i składki od nich naliczane	70 000,00	70 000,00	67 898,21	97,00%
wydatki jednostek budżetowych związane z realizacją ich statutowych zadań	64 000,00	60 880,00	40 170,91	65,98%

W ramach realizacji ustawy o wychowaniu w trzeźwości i przeciwdziałaniu alkoholizmowi wpływy z zezwoleń na sprzedaż i podawanie napojów alkoholowych przeznaczone są na prowadzenie działań związanych z profilaktyką. Wpływy z opłat za zezwolenia na sprzedaż alkoholu wynosiły 136 878,20 zł. Część opisową z wykorzystania środków stanowi załącznik Nr 2.

**Izby wytrzeźwień**

	<b>5 000,00</b>	<b>5 000,00</b>	<b>5 000,00</b>	<b>100,00%</b>
w tym: wydatki bieżące	5 000,00	5 000,00	5 000,00	0,00%
dotacje celowe przekazane gminie na zadania bieżące realizowane na podstawie porozumień między jst	5 000,00	5 000,00	5 000,00	0,00%

Dotacja dla Starostwa Powiatowego z przeznaczeniem na utrzymanie Izby Wytrzeźwień

**Pozostała działalność**

	<b>70,00</b>	<b>128,90</b>	<b>128,80</b>	<b>100,00%</b>
w tym: wydatki bieżące	70,00	128,90	128,80	100,00%
z tego:				
wynagrodzenia i składki od nich naliczane	0,00	94,90	94,80	100,00%
wydatki jednostek budżetowych związane z realizacją ich statutowych zadań	70,00	34,00	33,90	99,71%

Realizacja zadań z zakresu administracji rządowej - koszty wydawania decyzji dla osób nieubezpieczonych

**Dział 852 - Pomoc społeczna**

	<b>Plan</b>	<b>Plan po zmianach</b>	<b>Wykonanie</b>	<b>% wyk.</b>
	<b>2 774 679,88</b>	<b>2 597 461,38</b>	<b>2 539 033,67</b>	<b>97,75%</b>
w tym:				
zadania własne	937 911,00	733 352,50	680 940,25	92,85%
zadania zlecone	1 719 199,00	1 746 539,00	1 740 984,73	99,68%
w tym: wydatki bieżące	2 774 679,88	2 597 461,38	2 539 033,67	97,75%
z tego:				
wynagrodzenia i składki od nich naliczane			582 507,51	
świadczenia na rzecz osób fizycznych			1 696 125,70	
wydatki jednostek budżetowych związane z realizacją ich statutowych zadań			260 400,46	
w tym: realizacja programu Kapitał Ludzki	117 569,88	117 569,88	117 108,69	99,61%
<b><i>Domy pomocy społecznej</i></b>				
	<b>108 000,00</b>	<b>135 000,00</b>	<b>121 476,51</b>	<b>89,98%</b>
w tym:				
zadania własne	108 000,00	135 000,00	121 476,51	89,98%
w tym: wydatki bieżące	108 000,00	135 000,00	121 476,51	89,98%
Zadanie własne gminy. Wydatki związane z kosztami pobytu mieszkańców naszej Gminy w Domach Pomocy Społecznej				
<b><i>Świadczenia rodzinne, zaliczka alimentacyjna oraz składki na ubezpieczenia emerytalne i rentowe z ubezpieczenia społecznego</i></b>				
	<b>1 708 345,00</b>	<b>1 611 730,00</b>	<b>1 598 841,09</b>	<b>99,20%</b>
w tym:				
zadania własne	119 730,00	105 730,00	93 281,48	88,23%
zadania zlecone	1 588 615,00	1 506 000,00	1 505 559,61	99,97%
w tym: wydatki bieżące	1 708 345,00	1 611 730,00	1 598 841,09	99,20%
z tego:				
wynagrodzenia i składki od nich naliczane			118 860,8	
świadczenia na rzecz osób fizycznych			1 454 779,86	
wydatki jednostek budżetowych związane z realizacją ich statutowych zadań			25 200,43	

Wydatki obejmują: realizację świadczeń rodzinnych na podstawie przepisów o świadczeniach rodzinnych, opłacanie składek na ubezpieczenia emerytalne i rentowe z ubezpieczenia społecznego za osoby otrzymujące świadczenia pielęgnacyjne na podstawie przepisów o systemie ubezpieczeń społecznych, wydatki na realizację świadczeń z funduszu alimentacyjnego na podstawie przepisów o pomocy osobom uprawnionym do alimentów.

***Składki na ubezpieczenia zdrowotne opłacane za osoby pobierające niektóre świadczenia z pomocy społecznej oraz niektóre świadczenia rodzinne oraz za osoby uczestniczące w zajęciach w centrum integracji społecznej***

	<b>5 373,00</b>	<b>4 263,00</b>	<b>3 854,16</b>	<b>90,41%</b>
w tym:				
zadania własne	0,00	782,00	737,76	94,34%
zadania zlecone	5 373,00	3 481,00	3 116,40	89,53%
w tym: wydatki bieżące				
	5 373,00	4 263,00	3 854,16	90,41%
z tego:				
wynagrodzenia i składki od nich naliczane	5 373,00	4 263,00	3 854,16	90,41%

Wydatki obejmują: składki na ubezpieczenia zdrowotne podopiecznych pobierających zasiłek stały, świadczenia pielęgnacyjne do zasiłku rodzinnego z tytułu samotnego wychowania dziecka i utraty prawa do zasiłku dla bezrobotnych na skutek ustawowego okresu jego pobierania.

***Zasiłki i pomoc w naturze oraz składki na ubezpieczenia emerytalne i rentowe***

	<b>208 206,88</b>	<b>114 135,38</b>	<b>108 922,96</b>	<b>95,43%</b>
w tym:				
zadania własne	175 257,88	70 735,38	66 950,30	94,65%
zadania zlecone	32 949,00	43 400,00	41 972,66	96,71%
w tym: wydatki bieżące				
	208 206,88	114 135,38	108 922,96	95,43%
z tego:				
świadczenia na rzecz osób fizycznych	208 206,88	114 135,38	108 922,96	95,43%

Wydatki obejmują: Zasiłki i pomoc w naturze, wydatki na opłacanie składek ubezpieczenia emerytalnego i rentowego z ubezpieczenia społecznego za osoby które rezygnują z zatrudnienia w związku z koniecznością sprawowania bezpośredniej opieki nad długotrwale lub ciężko chorym członkiem rodziny

***Dodatki mieszkaniowe***

	<b>0,00</b>	<b>3 000,00</b>	<b>2 438,57</b>	<b>81,29%</b>
w tym:				
zadania własne	0,00	3 000,00	2 438,57	81,29%
w tym: wydatki bieżące				
	0,00	3 000,00	2 438,57	81,29%
z tego:				
świadczenia na rzecz osób fizycznych	0,00	3 000,00	2 438,57	81,29%

Wydatki obejmują wypłatę dodatków mieszkaniowych

*Zasilki stale*

	<b>49 592,00</b>	<b>48 500,00</b>	<b>45 491,48</b>	<b>93,80%</b>
w tym:				
zadania własne	0,00	9 700,00	9 098,30	93,80%
zadania zlecone	49 592,00	38 800,00	36 393,18	93,80%
w tym: wydatki bieżące				
	49 592,00	48 500,00	45 491,48	93,80%
z tego:				
świadczenia na rzecz osób fizycznych	49 592,00	48 500,00	45 491,48	93,80%

*Ośrodki pomocy społecznej*

	<b>503 800,00</b>	<b>452 850,00</b>	<b>433 227,23</b>	<b>95,68%</b>
w tym:				
zadania własne	410 500,00	353 686,00	334 063,23	94,45%
zadania zlecone	93 300,00	99 164,00	99 164,00	100,00%
w tym: wydatki bieżące				
	503 800,00	452 850,00	433 227,23	95,67%
z tego:				
wynagrodzenia i składki od nich naliczane			373 672,12	
świadczenia na rzecz osób fizycznych			2 379,14	
wydatki jednostek budżetowych związane z realizacją ich statutowych zadań			57 175,97	

*Usługi opiekuńcze i specjalistyczne usługi opiekuńcze*

	<b>20 000,00</b>	<b>22 620,00</b>	<b>20 564,05</b>	<b>90,91%</b>
w tym:				
zadania własne	10 700,00	13 320,00	11 554,05	86,74%
zadania zlecone	9 300,00	9 300,00	9 010,00	96,88%
w tym: wydatki bieżące				
	20 000,00	22 620,00	20 564,05	90,91%
z tego:				
wynagrodzenia i składki od nich naliczane	20 000,00	22 420,00	20 522,05	90,91%
wydatki jednostek budżetowych związane z realizacją ich statutowych zadań		200,00	42,00	21,00%

*Pozostała działalność*

	<b>171 363,00</b>	<b>205 363,00</b>	<b>204 217,62</b>	<b>99,44%</b>
w tym:				
zadania własne	33 899,12	41 399,12	41 340,05	99,86%
zadania zlecone	19 894,00	46 394,00	45 768,88	98,65%
środki unijne	117 569,88	117 569,88	117 108,69	99,61%

w tym: wydatki bieżące

	171 363,00	205 363,00	204 217,62	99,44%
--	------------	------------	------------	--------

z tego:

świadczenia na rzecz osób fizycznych			82 113,69	
--------------------------------------	--	--	-----------	--

wynagrodzenia i składki od nich naliczane

	117 569,88	117 569,88	65 598,38	99,61%
--	------------	------------	-----------	--------

wydatki związane z realizacją ich statutowych zadań

			56 505,55	
--	--	--	-----------	--

Gminny Ośrodek Pomocy Społecznej realizuje również zadania zlecone z działu 851 - Ochrona zdrowia Rozdziału 85195- Pozostała działalność na kwotę 128,90 zł. Są to środki przeznaczone na finansowanie kosztów wydawania decyzji w sprawach świadczeniobiorców innych niż ubezpieczeni spełniających kryterium dochodowe, o którym mowa w art. 8 ustawy z dnia 12 marca 2004 roku o pomocy społecznej oraz zadania zlecone z Działu 854 - Edukacyjna opieka wychowawcza Rozdziału 85415 - Pomoc materialna dla uczniów - stypendia dla uczniów - nowe zadanie przekazane w ciągu roku przez GZOSiP. Zadanie realizowane przy udziale środków własnych gminy w wysokości 20% Ogółem na zadanie wydano 16 876,86 zł. w tym dotacja 13 501,49 zł oraz środki własne gminy w wysokości 3 375,37 zł

**Dział 854 - Edukacyjna opieka wychowawcza**

	Plan	Plan po zmianach	Wykonanie	% wyk.
	<b>542 081,00</b>	<b>571 998,00</b>	<b>457 883,38</b>	<b>80,05%</b>

**Świetlice szkolne**

	<b>506 716,00</b>	<b>492 507,50</b>	<b>386 142,15</b>	<b>78,40%</b>
--	-------------------	-------------------	-------------------	---------------

w tym: wydatki bieżące

	506 716,00	492 507,50	386 142,15	78,40%
--	------------	------------	------------	--------

z tego:

wynagrodzenia i składki od nich naliczane

	450 000,00	438 815,73	340 797,79	77,66%
--	------------	------------	------------	--------

wydatki jednostek budżetowych związane z realizacją ich statutowych zadań

	28 935,00	23 817,70	23 817,70	100,00%
--	-----------	-----------	-----------	---------

w tym: ZFŚS

	28 935,00	23 817,70	23 817,70	100,00%
--	-----------	-----------	-----------	---------

świadczenia na rzecz osób fizycznych

	27 781,00	29 874,07	21 526,66	72,06%
--	-----------	-----------	-----------	--------

**Kolonie i obozy oraz inne formy wypoczynku dzieci i młodzieży szkolnej, a także szkolenia młodzieży**

	<b>10 000,00</b>	<b>10 000,00</b>	<b>10 000,00</b>	<b>100,00%</b>
--	------------------	------------------	------------------	----------------

w tym: wydatki bieżące

	10 000,00	10 000,00	10 000,00	100,00%
--	-----------	-----------	-----------	---------

z tego:

dotacje na zadania bieżące

	10 000,00	10 000,00	10 000,00	100,00%
--	-----------	-----------	-----------	---------

**Pomoc materialna dla uczniów**

	<b>21 280,00</b>	<b>65 405,50</b>	<b>61 491,23</b>	<b>94,02%</b>
--	------------------	------------------	------------------	---------------

w tym: wydatki bieżące

	21 280,00	65 405,50	61 491,23	94,02%
--	-----------	-----------	-----------	--------

z tego:

świadczenia na rzecz osób fizycznych	21 280,00	65 405,50	61 491,23	94,02%
<i>w tym: zadanie realizowane przez GZOSiP</i>			44 614,37	
<i>zadanie realizowane przez GOPS</i>			16 876,86	

**Dokształcanie i doskonalenie nauczycieli**

	4 085,00	4 085,00	250,00	6,12%
w tym: wydatki bieżące	4 085,00	4 085,00	250,00	6,12%

z tego:

wydatki jednostek budżetowych związane z realizacją ich statutowych zadań	4 085,00	4 085,00	250,00	6,12%
---	----------	----------	--------	-------

Ogółem wydatki bieżące działów Oświata i wychowanie i Edukacyjna opieka wychowawcza wyniosły 11 819 376,33 zł. w tym:

- wydatki realizowane przez Urząd Gminy 91 534,57 zł
- wydatki realizowane przez GOPS 16 876,86 zł

Subwencja oświatowa za okres sprawozdawczy wynosiła 7 513 864,00 zł. Dotacja wynosiła 60 717,29 zł. Dopłata z budżetu gminy do bieżącego utrzymania wynosiła 4 244 795,04 zł.

Wydatki majątkowe – wykonanie 368 803,35 zł

Wydatki inwestycyjne jednostek budżetowych:

1. Rozliczenie zadania ORLIK 2012 61 586,35 zł
2. Budowa Sali Gimnastycznej w Kaniowie 303 721,00 zł.

Wydatki na zakupy inwestycyjne jednostek budżetowych 3 496,00 zł. – zakup szczotki do czyszczenia podłoga na boisku ORLIK.

**Dział 900 - Gospodarka komunalna i ochrona środowiska**

	Plan	Plan po zmianach	Wykonanie	% wyk.
	751 240,00	667 686,00	603 133,92	90,33%
<b><i>Gospodarka ściekowa i ochrona wód</i></b>				
	1 500,00	1 500,00	926,00	61,73%
w tym: wydatki bieżące	1 500,00	1 500,00	926,00	61,73%
z tego:				
wydatki jednostek budżetowych związane z realizacją ich statutowych zadań	1 500,00	1 500,00	926,00	61,73%

Wydatki dotyczą opłat za wprowadzenie ścieków deszczowych do sieci kanalizacji.

***Gospodarka odpadami***

	50 000,00	50 000,00	38 357,60	76,72%
w tym: wydatki bieżące	50 000,00	50 000,00	38 357,60	76,72%
z tego:				
wydatki jednostek budżetowych związane z realizacją ich statutowych zadań	50 000,00	50 000,00	38 357,60	76,72%

Środki wykorzystano na likwidację dzikich wysypisk śmieci, wywóz odpadów wielkogabarytowych



<b><i>Oczyszczanie miast i wsi</i></b>				
	<b>57 500,00</b>	<b>76 022,00</b>	<b>73 462,21</b>	<b>96,63%</b>
w tym: wydatki bieżące	57 500,00	76 022,00	73 462,61	96,63%
z tego:				
wydatki jednostek budżetowych związane z realizacją ich statutowych zadań	57 500,00	76 022,00	73 462,61	96,63%
Środki wykorzystano na realizację umowy o utrzymaniu czystości w gminie (sprzątanie przystanków autobusowych, chodników, poboczy dróg, tablic ogłoszeń, wymiana koszy na śmieci)				
<b><i>Utrzymanie zieleni w miastach i gminach</i></b>				
	<b>51 500,00</b>	<b>2 500,00</b>	<b>2 083,40</b>	<b>83,34%</b>
w tym: wydatki bieżące	51 500,00	2 500,00	2 083,40	83,34%
z tego:				
wydatki jednostek budżetowych związane z realizacją ich statutowych zadań	51 500,00	2 500,00	2 083,40	83,34%
Środki przeznaczone są na utrzymanie gminnych terenów zielonych .				
<b><i>Oświetlenie ulic, placów i dróg</i></b>				
	<b>280 000,00</b>	<b>230 000,00</b>	<b>218 495,52</b>	<b>95,00%</b>
w tym: wydatki majątkowe	50 000,00	0,00	0,00	
wydatki bieżące	230 000,00	230 000,00	218 495,52	95,00%
Środki wykorzystano na: zakup energii konserwację oświetlenia ulicznego opłaty za udostępnianie słupów i nowe przyłącza				
<b><i>Wpływy i wydatki związane z gromadzeniem środków z opłat i kar za korzystanie ze środowiska</i></b>				
	<b>15 000,00</b>	<b>15 000,00</b>	<b>0,00</b>	<b>0,00%</b>
w tym: wydatki bieżące	15 000,00	15 000,00	0	0,00%
z tego:				
wydatki jednostek budżetowych związane z realizacją ich statutowych zadań	15 000,00	15 000,00	0,00	0,00%
<b><i>Wpływy i wydatki związane z gromadzeniem środków z opłat produktowych</i></b>				
	<b>2 000,00</b>	<b>2 000,00</b>	<b>0,00</b>	<b>0,00%</b>
w tym: wydatki bieżące	2 000,00	2 000,00	0	0,00%
z tego:				
wydatki jednostek budżetowych związane z realizacją ich statutowych zadań	2 000,00	2 000,00	0,00	0,00%

**Pozostała działalność**

	<b>293 740,00</b>	<b>290 664,00</b>	<b>269 808,99</b>	<b>92,83%</b>
w tym: wydatki bieżące	293 740,00	290 664,00	269808,99	92,83%
z tego:				
wynagrodzenia i składki od nich naliczone	250 400,00	248 200,00	232 558,11	93,70%
świadczenia na rzecz osób fizycznych	5 000,00	5 000,00	722,95	
wydatki jednostek budżetowych związane z realizacją ich statutowych zadań	38 340,00	23 540,00	22 606,47	96,03%
dotacje na zadania bieżące	0,00	13 924,00	13 521,46	100,00%

**Dział 921 - Kultura i ochrona dziedzictwa narodowego**

	Plan	Plan po zmianach	Wykonanie	% wyk.
	<b>1 584 000,00</b>	<b>1 508 972,00</b>	<b>1 508 952,02</b>	<b>100,00%</b>
<b>Domy i ośrodki kultury, świetlice i kluby</b>	<b>1 034 000,00</b>	<b>1 003 972,00</b>	<b>1 003 952,02</b>	<b>100,00%</b>
w tym: dotacja podmiotowa z budżetu dla samorządowej instytucji kultury	1 034 000,00	984 000,00	984 000,00	100,00%
utworzenie i wyposażenie świetlicy wiejskiej w Kaniowie	0,00	19 972,00	19 952,02	99,90%

przy udziale środków pomocowych w ramach działania 413 "Wdrażanie lokalnych strategii rozwoju" objętego PROW na lata 2007-2013 w kwocie 11366,00 zł.

**Biblioteki**

	<b>550 000,00</b>	<b>505 000,00</b>	<b>505 000,00</b>	<b>100,00%</b>
w tym: dotacja podmiotowa z budżetu dla samorządowej instytucji kultury	550 000,00	505 000,00	505 000,00	100,00%
Wykorzystanie dotacji podmiotowej z budżetu dla samorządowych instytucji kultury CKSiR oraz GBP przedstawiają załączniki Nr 4 i 5				

**Dział 926 - Kultura fizyczna i sport**

	Plan	Plan po zmianach	Wykonanie	% wyk.
	<b>3 340 083,10</b>	<b>3 298 206,08</b>	<b>3 204 703,52</b>	<b>97,17%</b>
<b>Obiekty sportowe</b>	<b>3 240 083,10</b>	<b>3 198 206,08</b>	<b>3 128 203,52</b>	<b>97,81%</b>
w tym: wydatki majątkowe	3 240 083,10	3 198 206,08	3 128 203,52	97,81%

Przekształcenie obszarów zdegradowanych i rozbudowa infrastruktury technicznej na potrzeby Ośrodka Rekreacji Sportów Wodnych w Kaniowie. Wykonawcą robót jest CHEMOBUDOWA Kraków. Termin realizacji zadania do dnia 31 maja 2012 roku

Wartość zadania wyniesie 3 138 463,46zł. Zakres zamówienia obejmuje m.in. :

- a. prace porządkowe i demontażowe polegające na rozbiórce nawierzchni drogi dojazdowej na odcinkach prac instalacyjno – przyłączeniowych, rozbiórkę pomostów nadwodnych, rozbiórkę pawilonu gastronomicznego,
- b. roboty ziemne polegające m.in. na formowaniu nasypów, przygotowaniu podłoża pod plażę piaszczystą, przygotowaniu podłoża pod boiska do siatkówki plażowej, pod plac zabaw, pole namiotowe,
- c. wykonanie schodów terenowych A i B.
- d. wykonanie konstrukcji trybuny sportowej – południowej,
- e. wykonanie pomostów drewnianych w części A i B.
- f. wykonanie 1 segmentu basenu kąpielowego z pomostów pływających, wraz z dnem siatkowym,
- g. wykonanie boisk do kajak – polo,
- h. wykonanie i montaż trapów dla basenu kąpielowego i dla boisk do kajak – polo,
- i. wyposażenie, na które składa się dostawa i montaż pawilonów sanitarnych, montaż siedzisk sportowych na trybunach, wyposażenie placu zabaw, montaż ławek oraz elementów wyposażenia sportowego,
- j. instalacje wod – kan obejmują m.in. prace polegające na wykonaniu wykopów liniowych wraz z podłożem pod trasy instalacji wodno – kanalizacyjnej, wykonaniu przyłącza wody, montażu rurociągów instalacji wodnej, montażu zbiorników bezodpływowych, wykonaniu rurociągów instalacji kanalizacyjnej dla pawilonów P2, P3,
- k. instalacje elektryczne obejmujące m.in. prace polegające na wykonaniu przełożenia istniejącego kabla zasilającego, wykonaniu zasilania obiektów, montażu słupów oraz latarni oświetleniowych zewnętrznych, wykonaniu złącza kablowo – pomiarowego oraz montaż zestawów zasilających.

Prace realizowane są zgodnie z harmonogramem. W związku ze zmianą stanu wody w zbiorniku konieczne było wykonanie projektu zamiennego konstrukcji trybun. Obecnie zostaje do wykonania plac zabaw, montaż piłkochwyłów, boisk do siatkówki oraz montaż podwieszanego dna basenu kąpielowego. Inwestycja współfinansowana jest ze środków Unii Europejskiej - RPOWŚ Priorytet V "Zrównoważony rozwój miast.

**Zadania w zakresie kultury fizycznej i sportu**

	<b>100 000,00</b>	<b>100 000,00</b>	<b>76 500,00</b>	<b>76,50%</b>
wydatki bieżące	100 000,00	100 000,00	76 500,00	76,50%

w tym dotacje celowe z budżetu na dofinansowanie zadań zleconych do realizacji pozostałym jednostkom niezaliczanym do sektora finansów publicznych - dotacje zostały przyznane klubom sportowym na realizację zadań w zakresie upowszechniania kultury fizycznej i sportu. Opis znajduje się w części tabelarycznej w załączniku Nr 6

Pełniący Funkcję  
Wójta Gminy Bestwina  
*Stanisław Wojtczak*

Wykonanie dochodów budżetu gminy za 2011 r.

Dział	Rozdział	§	Nazwa	Plan ogółem	Plan po zmianach	Wykonanie
1	2	3	4	5	6	7
<b>bieżące</b>						
010			Rolnictwo i łowiectwo	1 000,00	123 331,62	122 781,60
			w tym z tytułu dotacji i środków na finansowanie wydatków na realizację zadań finansowanych z udziałem środków, o których mowa w art. 5 ust. 1 pkt 2 i 3	0	0,00	0,00
	01008		Melioracje wodne	0	70 372,93	70 372,93
			w tym z tytułu dotacji i środków na finansowanie wydatków na realizację zadań finansowanych z udziałem środków, o których mowa w art. 5 ust. 1 pkt 2 i 3	0	0,00	0,00
		0970	Dochody z najmu i dzierżawy składników majątkowych Skarbu Państwa, jednostek samorządu terytorialnego lub innych jednostek zaliczanych do sektora finansów publicznych oraz innych umów o podobnym charakterze	0	70 372,93	70 372,93
	01095		Pozostała działalność	1 000,00	52 958,69	52 408,67
			w tym z tytułu dotacji i środków na finansowanie wydatków na realizację zadań finansowanych z udziałem środków, o których mowa w art. 5 ust. 1 pkt 2 i 3	0	0,00	0,00
		0750	Dochody z najmu i dzierżawy składników majątkowych Skarbu Państwa, jednostek samorządu terytorialnego lub innych jednostek zaliczanych do sektora finansów publicznych oraz innych umów o podobnym charakterze	1 000,00	1 000,00	449,98
		2010	Dotacje celowe otrzymane z budżetu państwa na realizację zadań bieżących z zakresu administracji rządowej oraz innych zadań zleconych gminie ustawami	0	51 958,69	51 958,69
600			Transport i łączność	0	10 000,00	9 962,76
			w tym z tytułu dotacji i środków na finansowanie wydatków na realizację zadań finansowanych z udziałem środków, o których mowa w art. 5 ust. 1 pkt 2 i 3	0	0,00	0,00
	60014		Drogi publiczne powiatowe	0	10 000,00	9 962,76
			w tym z tytułu dotacji i środków na finansowanie wydatków na realizację zadań finansowanych z udziałem środków, o których mowa w art. 5 ust. 1 pkt 2 i 3	0	0,00	0,00
		2310	Dotacje celowe otrzymane z gminy na zadania bieżące realizowane na podstawie porozumień (umów) między jednostkami samorządu terytorialnego	0	10 000,00	9 962,76
700			Gospodarka mieszkaniowa	140 000,00	157 720,00	141 842,55
			w tym z tytułu dotacji i środków na finansowanie wydatków na realizację zadań finansowanych z udziałem środków, o których mowa w art. 5 ust. 1 pkt 2 i 3	0	0,00	0,00
	70005		Gospodarka gruntami i nieruchomościami	140 000,00	157 720,00	141 842,55
			w tym z tytułu dotacji i środków na finansowanie wydatków na realizację zadań finansowanych z udziałem środków, o których mowa w art. 5 ust. 1 pkt 2 i 3	0	0,00	0,00
		0470	Wpływy z opłat za zarząd, użytkowanie i użytkowanie wieczyste nieruchomości	20 000,00	20 000,00	19 610,46
		0690	Wpływy z różnych opłat	0	1 900,00	1 892,43

	0750	Dochody z najmu i dzierżawy składników majątkowych Skarbu Państwa, jednostek samorządu terytorialnego lub innych jednostek zaliczanych do sektora finansów publicznych oraz innych umów o podobnym charakterze	120 000,00	120 000,00	102 111,90
	0920	Pozostałe odsetki	0	0,00	2 408,26
	0970	Wpływy z różnych dochodów	0	15 820,00	15 819,50
750		Administracja publiczna	65 345,00	101 815,00	84 990,97
		w tym z tytułu dotacji i środków na finansowanie wydatków na realizację zadań finansowanych z udziałem środków, o których mowa w art. 5 ust. 1 pkt 2 i 3	0	0,00	0,00
	75011	Urzędy wojewódzkie	45 345,00	52 160,00	52 321,80
		w tym z tytułu dotacji i środków na finansowanie wydatków na realizację zadań finansowanych z udziałem środków, o których mowa w art. 5 ust. 1 pkt 2 i 3	0	0,00	0,00
	0690	Wpływy z różnych opłat	0	0,00	1,55
	0970	Wpływy z różnych dochodów	0	0,00	157,15
	2010	Dotacje celowe otrzymane z budżetu państwa na realizację zadań bieżących z zakresu administracji rządowej oraz innych zadań zleconych gminie (związkom gmin) ustawami	45 345,00	52 160,00	52 160,00
	2360	Dochody jednostek samorządu terytorialnego związane z realizacją zadań z zakresu administracji rządowej oraz innych zadań zleconych ustawami	0	0,00	3,10
	75023	Urzędy gmin (miast i miast na prawach powiatu)	20 000,00	23 930,00	7 107,49
		w tym z tytułu dotacji i środków na finansowanie wydatków na realizację zadań finansowanych z udziałem środków, o których mowa w art. 5 ust. 1 pkt 2 i 3	0,00	0,00	0,00
	0690	Wpływy z różnych opłat	0	0,00	141,42
	0920	Pozostałe odsetki	20 000,00	20 000,00	6 063,29
	0970	Pozostałe odsetki	0	3 930,00	902,78
	75056	Spis powszechny i inne	0	25 725,00	25 561,68
		w tym z tytułu dotacji i środków na finansowanie wydatków na realizację zadań finansowanych z udziałem środków, o których mowa w art. 5 ust. 1 pkt 2 i 3	0,00	0,00	0,00
	2010	Dotacje celowe otrzymane z budżetu państwa na realizację zadań bieżących z zakresu administracji rządowej oraz innych zadań zleconych gminie (związkom gmin) ustawami	0	25 725,00	25 561,68
751		Urzędy naczelnych organów władzy państwowej, kontroli i ochrony prawa oraz sądownictwa	2 000,00	17 749,00	17 704,80
		w tym z tytułu dotacji i środków na finansowanie wydatków na realizację zadań finansowanych z udziałem środków, o których mowa w art. 5 ust. 1 pkt 2 i 3	0,00	0,00	0,00
	75101	Urzędy naczelnych organów władzy państwowej, kontroli i ochrony prawa	2 000,00	2 000,00	2 000,00
		w tym z tytułu dotacji i środków na finansowanie wydatków na realizację zadań finansowanych z udziałem środków, o których mowa w art. 5 ust. 1 pkt 2 i 3	0,00	0,00	0,00
	2010	Dotacje celowe otrzymane z budżetu państwa na realizację zadań bieżących z zakresu administracji rządowej oraz innych zadań zleconych gminie (związkom gmin) ustawami	2 000,00	2 000,00	2 000,00
	75108	Wybory do Sejmu i Senatu	0	15 409,00	15 364,80

		w tym z tytułu dotacji i środków na finansowanie wydatków na realizację zadań finansowanych z udziałem środków, o których mowa w art. 5 ust. 1 pkt 2 i 3	0,00	0,00	0,00
	2010	Dotacje celowe otrzymane z budżetu państwa na realizację zadań bieżących z zakresu administracji rządowej oraz innych zadań zleconych gminie (związkom gmin) ustawami	0	15 409,00	15 364,80
75109		Wybory do rad gmin, rad powiatów i sejmików województw, wybory wójtów, burmistrzów i prezydentów miast oraz referenda gminne powiatowe i wojewódzkie	0	340,00	340,00
		w tym z tytułu dotacji i środków na finansowanie wydatków na realizację zadań finansowanych z udziałem środków, o których mowa w art. 5 ust. 1 pkt 2 i 3	0	0,00	0,00
	2010	Dotacje celowe otrzymane z budżetu państwa na realizację zadań bieżących z zakresu administracji rządowej oraz innych zadań zleconych gminie (związkom gmin) ustawami	0	340,00	340,00
756		Dochody od osób prawnych, od osób fizycznych i od innych jednostek nieposiadających osobowości prawnej oraz wydatki związane z ich poborem	12 513 353,00	11 904 812,67	11 693 514,76
		w tym z tytułu dotacji i środków na finansowanie wydatków na realizację zadań finansowanych z udziałem środków, o których mowa w art. 5 ust. 1 pkt 2 i 3	0,00	0,00	0,00
75601		Wpływy z podatku dochodowego od osób fizycznych	6 000,00	6 000,00	5 086,58
		w tym z tytułu dotacji i środków na finansowanie wydatków na realizację zadań finansowanych z udziałem środków, o których mowa w art. 5 ust. 1 pkt 2 i 3	0,00	0,00	0,00
	0350	Podatek od działalności gospodarczej osób fizycznych, opłacany w formie karty podatkowej	6 000,00	6 000,00	5 074,68
	0910	Odsetki od nieterminowych wpłat z tytułu podatków i opłat	0	0,00	11,90
75615		Wpływy z podatku rolnego, podatku leśnego, podatku od czynności cywilnoprawnych, podatków i opłat lokalnych od osób prawnych i innych jednostek organizacyjnych	2 754 000,00	2 088 506,15	1 893 778,31
		w tym z tytułu dotacji i środków na finansowanie wydatków na realizację zadań finansowanych z udziałem środków, o których mowa w art. 5 ust. 1 pkt 2 i 3	0,00	0,00	0,00
	0310	Podatek od nieruchomości	2 675 000,00	1 974 745,15	1 752 127,81
	0320	Podatek rolny	10 000,00	10 000,00	9 599,00
	0330	Podatek leśny	4 000,00	4 000,00	4 481,00
	0340	Podatek od środków transportowych	60 000,00	60 000,00	70 594,00
	0500	Podatek od czynności cywilnoprawnych	5 000,00	5 000,00	19 786,00
	0910	Odsetki od nieterminowych wpłat z tytułu podatków i opłat	0	1 500,00	3 929,50
	2680	Rekompensaty utraconych dochodów w podatkach i opłatach lokalnych	0	33 261,00	33 261,00
75616		Wpływy z podatku rolnego, podatku leśnego, podatku od spadków i darowizn, podatku od czynności cywilnoprawnych oraz podatków i opłat lokalnych od osób fizycznych	2 250 000,00	2 270 284,91	2 214 564,47
		w tym z tytułu dotacji i środków na finansowanie wydatków na realizację zadań finansowanych z udziałem środków, o których mowa w art. 5 ust. 1 pkt 2 i 3	0,00	0,00	0,00
	0310	Podatek od nieruchomości	1 370 000,00	1 370 000,00	1 235 116,42
	0320	Podatek rolny	280 000,00	280 000,00	262 749,83
	0330	Podatek leśny	2 500,00	2 500,00	2 521,50

		0340	Podatek od środków transportowych	270 000,00	270 000,00	218 892,49
		0360	Podatek od spadków i darowizn	25 000,00	40 000,00	60 420,00
		0370	Oplata od posiadania psów	1 500,00	1 500,00	1 560,00
		0430	Wpływy z opłaty targowej	1 000,00	1 000,00	288,00
		0500	Podatek od czynności cywilnoprawnych	300 000,00	300 000,00	425 192,59
		0910	Odsetki od nieterminowych wpłat z tytułu podatków i opłat	0	5 284,91	7 823,64
	75618		Wpływy z innych opłat stanowiących dochody jednostek samorządu terytorialnego na podstawie ustaw	417 500,00	454 168,61	350 081,49
			w tym z tytułu dotacji i środków na finansowanie wydatków na realizację zadań finansowanych z udziałem środków, o których mowa w art. 5 ust. 1 pkt 2 i 3	0,00	0,00	0,00
		0410	Wpływy z opłaty skarbowej	35 000,00	35 000,00	31 033,00
		0460	Wpływy z opłaty eksploatacyjnej	70 000,00	95 000,00	125 701,10
		0480	Wpływy z opłat za zezwolenia na sprzedaż alkoholu	140 000,00	136 880,00	136 878,20
		0490	Wpływy z innych lokalnych opłat pobieranych przez jednostki samorządu terytorialnego na podstawie odrębnych ustaw	157 500,00	157 500,00	56 450,28
		0510	Wpływy z opłaty eksploatacyjnej od przedsiębiorstw górniczych węgla kamiennego	0	14 788,61	0,00
		0690	Wpływy z różnych opłat	15 000,00	15 000,00	0,00
		0910	Odsetki od nieterminowych wpłat z tytułu podatków i opłat	0	0,00	18,91
	75619		Wpływy z różnych rozliczeń	1 000,00	1 000,00	0,00
			w tym z tytułu dotacji i środków na finansowanie wydatków na realizację zadań finansowanych z udziałem środków, o których mowa w art. 5 ust. 1 pkt 2 i 3	0,00	0,00	0,00
		0970	Wpływy z różnych dochodów	1 000,00	1 000,00	0,00
	75621		Udziały gmin w podatkach stanowiących dochód budżetu państwa	7 084 853,00	7 084 853,00	7 222 703,09
			w tym z tytułu dotacji i środków na finansowanie wydatków na realizację zadań finansowanych z udziałem środków, o których mowa w art. 5 ust. 1 pkt 2 i 3	0,00	0,00	0,00
		0010	Podatek dochodowy od osób fizycznych	7 064 853,00	7 064 853,00	7 185 281,00
		0020	Podatek dochodowy od osób prawnych	20 000,00	20 000,00	37 422,09
	75647		Pobór podatków, opłat i niepodatkowych należności budżetowych	0,00	0,00	7 300,82
			w tym z tytułu dotacji i środków na finansowanie wydatków na realizację zadań finansowanych z udziałem środków, o których mowa w art. 5 ust. 1 pkt 2 i 3	0,00	0,00	0,00
		0690	Wpływy z różnych opłat	0	0,00	7 300,82
758			Różne rozliczenia	7 330 729,00	7 733 004,00	7 734 627,03
			w tym z tytułu dotacji i środków na finansowanie wydatków na realizację zadań finansowanych z udziałem środków, o których mowa w art. 5 ust. 1 pkt 2 i 3	0,00	0,00	0,00
	75801		Część oświatowa subwencji ogólnej dla jednostek samorządu terytorialnego	7 330 729,00	7 513 864,00	7 513 864,00
			w tym z tytułu dotacji i środków na finansowanie wydatków na realizację zadań finansowanych z udziałem środków, o których mowa w art. 5 ust. 1 pkt 2 i 3	0,00	0,00	0,00
		2920	Subwencje ogólne z budżetu państwa	7 330 729,00	7 513 864,00	7 513 864,00
	75802		Uzupełnienie subwencji ogólnej dla jednostek samorządu terytorialnego	0	219 140,00	219 140,00

		w tym z tytułu dotacji i środków na finansowanie wydatków na realizację zadań finansowanych z udziałem środków, o których mowa w art. 5 ust. 1 pkt 2 i 3	0	0,00	0,00
	2750	Środki na uzupełnienie dochodów gmin	0	219 140,00	219 140,00
	75814	Różne rozliczenia finansowe	0	0,00	1 623,03
		w tym z tytułu dotacji i środków na finansowanie wydatków na realizację zadań finansowanych z udziałem środków, o których mowa w art. 5 ust. 1 pkt 2 i 3	0	0,00	0,00
	0910	Odsetki od nieterminowych wpłat z tytułu podatków i opłat	0	0,00	1 623,03
801		Oświata i wychowanie	350 000,00	373 880,00	310 641,84
		w tym z tytułu dotacji i środków na finansowanie wydatków na realizację zadań finansowanych z udziałem środków, o których mowa w art. 5 ust. 1 pkt 2 i 3	0,00	0,00	0,00
	80101	Szkoły podstawowe	0	23 610,00	31 845,34
		w tym z tytułu dotacji i środków na finansowanie wydatków na realizację zadań finansowanych z udziałem środków, o których mowa w art. 5 ust. 1 pkt 2 i 3	0,00	0,00	0,00
	0690	Wpływy z różnych opłat	0	0,00	248,00
	0920	Pozostałe odsetki	0	0,00	3 523,20
	0970	Wpływy z różnych dochodów	0	0,00	4 464,15
	2700	Środki na dofinansowanie własnych zadań bieżących gmin (związków gmin), powiatów (związków powiatów), samorządów województw, pozyskane z innych źródeł	0	23 610,00	23 609,99
	80104	Przedszkola	350 000,00	350 000,00	276 296,10
		w tym z tytułu dotacji i środków na finansowanie wydatków na realizację zadań finansowanych z udziałem środków, o których mowa w art. 5 ust. 1 pkt 2 i 3	0,00	0,00	0,00
	0830	Wpływy z usług	350 000,00	350 000,00	276 282,40
	0970	Wpływy z różnych dochodów	0	0,00	13,70
	80110	Gimnazja	0	0,00	1 228,47
		w tym z tytułu dotacji i środków na finansowanie wydatków na realizację zadań finansowanych z udziałem środków, o których mowa w art. 5 ust. 1 pkt 2 i 3	0	0,00	0,00
	0690	Wpływy z różnych opłat	0	0,00	153,00
	0920	Pozostałe odsetki	0	0,00	1 072,68
	0970	Wpływy z różnych dochodów	0	0,00	2,79
	80114	Zespoły obsługi administracyjno-ekonomicznej szkół	0	0,00	973,45
		w tym z tytułu dotacji i środków na finansowanie wydatków na realizację zadań finansowanych z udziałem środków, o których mowa w art. 5 ust. 1 pkt 2 i 3	0	0,00	0,00
	092	Pozostałe odsetki	0	0,00	973,45
	80148	Stołówki szkolne i przedszkolne	0	0,00	28,48
		w tym z tytułu dotacji i środków na finansowanie wydatków na realizację zadań finansowanych z udziałem środków, o których mowa w art. 5 ust. 1 pkt 2 i 3	0	0,00	0,00
	0970	Wpływy z różnych dochodów	0	0,00	28,48
	80195	Pozostała działalność	0	270,00	270,00
		w tym z tytułu dotacji i środków na finansowanie wydatków na realizację zadań finansowanych z udziałem środków, o których mowa w art. 5 ust. 1 pkt 2 i 3	0	0,00	0,00



		2030	Dotacje celowe otrzymane z budżetu państwa na realizację własnych zadań bieżących gmin (związków gmin)	0	270,00	270,00
851			Ochrona zdrowia	70,00	128,90	128,80
			w tym z tytułu dotacji i środków na finansowanie wydatków na realizację zadań finansowanych z udziałem środków, o których mowa w art. 5 ust. 1 pkt 2 i 3	0,00	0,00	0,00
	85195		Pozostała działalność	70,00	128,90	128,80
			w tym z tytułu dotacji i środków na finansowanie wydatków na realizację zadań finansowanych z udziałem środków, o których mowa w art. 5 ust. 1 pkt 2 i 3	0,00	0,00	0,00
		2010	Dotacje celowe otrzymane z budżetu państwa na realizację zadań bieżących z zakresu administracji rządowej oraz innych zadań zleconych gminie (związkom gmin) ustawami	70,00	128,90	128,80
852			Pomoc społeczna	1 916 592,88	1 864 108,88	1 869 779,83
			w tym z tytułu dotacji i środków na finansowanie wydatków na realizację zadań finansowanych z udziałem środków, o których mowa w art. 5 ust. 1 pkt 2 i 3	117 569,88	117 569,88	42 000,00
	85212		Świadczenia rodzinne, świadczenia z funduszu alimentacyjnego oraz składki na ubezpieczenia emerytalne i rentowe z ubezpieczenia społecznego	1 588 615,00	1 506 000,00	1 517 246,22
			w tym z tytułu dotacji i środków na finansowanie wydatków na realizację zadań finansowanych z udziałem środków, o których mowa w art. 5 ust. 1 pkt 2 i 3	0,00	0,00	0,00
		0690	Wpływy z różnych opłat	0	0,00	35,20
		2010	Dotacje celowe otrzymane z budżetu państwa na realizację zadań bieżących z zakresu administracji rządowej oraz innych zadań zleconych gminie (związkom gmin) ustawami	1 588 615,00	1 506 000,00	1 505 559,61
		2360	Dochody jednostek samorządu terytorialnego związane z realizacją zadań z zakresu administracji rządowej oraz innych zadań zleconych ustawami	0	0,00	11 651,41
	85213		Składki na ubezpieczenie zdrowotne opłacane za osoby pobierające niektóre świadczenia z pomocy społecznej, niektóre świadczenia rodzinne oraz za osoby uczestniczące w zajęciach w centrum integracji społecznej.	5 373,00	3 481,00	3 116,40
			w tym z tytułu dotacji i środków na finansowanie wydatków na realizację zadań finansowanych z udziałem środków, o których mowa w art. 5 ust. 1 pkt 2 i 3	0,00	0,00	0,00
		2010	Dotacje celowe otrzymane z budżetu państwa na realizację zadań bieżących z zakresu administracji rządowej oraz innych zadań zleconych gminie (związkom gmin) ustawami	562,00	353,00	165,37
		2030	Dotacje celowe otrzymane z budżetu państwa na realizację własnych zadań bieżących gmin (związków gmin)	4 811,00	3 128,00	2 951,03
	85214		Zasiłki i pomoc w naturze oraz składki na ubezpieczenia emerytalne i rentowe	32 949,00	43 400,00	41 972,66
			w tym z tytułu dotacji i środków na finansowanie wydatków na realizację zadań finansowanych z udziałem środków, o których mowa w art. 5 ust. 1 pkt 2 i 3	0,00	0,00	0,00
		2030	Dotacje celowe otrzymane z budżetu państwa na realizację własnych zadań bieżących gmin (związków gmin)	32 949,00	43 400,00	41 972,66
	85216		Zasiłki stałe	49 592,00	38 800,00	36 393,18
			w tym z tytułu dotacji i środków na finansowanie wydatków na realizację zadań finansowanych z udziałem środków, o których mowa w art. 5 ust. 1 pkt 2 i 3	0,00	0,00	0,00

		2030	Dotacje celowe otrzymane z budżetu państwa na realizację własnych zadań bieżących gmin (związków gmin)	49 592,00	38 800,00	36 393,18
	85219		Ośrodki pomocy społecznej	93 300,00	99 164,00	99 164,00
			w tym z tytułu dotacji i środków na finansowanie wydatków na realizację zadań finansowanych z udziałem środków, o których mowa w art. 5 ust. 1 pkt 2 i 3	0,00	0,00	0,00
		2030	Dotacje celowe otrzymane z budżetu państwa na realizację własnych zadań bieżących gmin (związków gmin)	93 300,00	99 164,00	99 164,00
	85228		Usługi opiekuńcze i specjalistyczne usługi opiekuńcze	9 300,00	9 300,00	9 010,00
			w tym z tytułu dotacji i środków na finansowanie wydatków na realizację zadań finansowanych z udziałem środków, o których mowa w art. 5 ust. 1 pkt 2 i 3	0,00	0,00	0,00
		2010	Dotacje celowe otrzymane z budżetu państwa na realizację zadań bieżących z zakresu administracji rządowej oraz innych zadań zleconych gminie (związkom gmin) ustawami	9 300,00	9 300,00	9 010,00
	85295		Pozostała działalność	137 463,88	163 963,88	162 877,37
			w tym z tytułu dotacji i środków na finansowanie wydatków na realizację zadań finansowanych z udziałem środków, o których mowa w art. 5 ust. 1 pkt 2 i 3	117 569,88	117 569,88	117 108,69
		2007	Dotacje celowe w ramach programów finansowanych z udziałem środków europejskich oraz środków o których mowa w art.5 ust.1 pkt 3 oraz ust. 3 pkt 5 i 6 ustawy, lub płatności w ramach budżetu środków europejskich	111 658,55	111 658,55	111 220,54
		2009	Dotacje celowe w ramach programów finansowanych z udziałem środków europejskich oraz środków o których mowa w art.5 ust.1 pkt 3 oraz ust. 3 pkt 5 i 6 ustawy, lub płatności w ramach budżetu środków europejskich	5 911,33	5 911,33	5 888,15
		2010	Dotacje celowe otrzymane z budżetu państwa na realizację zadań bieżących z zakresu administracji rządowej oraz innych zadań zleconych gminie (związkom gmin) ustawami	0	3 000,00	2 900,00
		2030	Dotacje celowe otrzymane z budżetu państwa na realizację własnych zadań bieżących gmin (związków gmin)	19 894,00	43 394,00	42 868,68
	854		Edukacyjna opieka wychowawcza	0,00	40 705,00	36 837,30
			w tym z tytułu dotacji i środków na finansowanie wydatków na realizację zadań finansowanych z udziałem środków, o których mowa w art. 5 ust. 1 pkt 2 i 3	0,00	0,00	0,00
	85415		Pomoc materialna dla uczniów	0,00	40 705,00	36 837,30
			w tym z tytułu dotacji i środków na finansowanie wydatków na realizację zadań finansowanych z udziałem środków, o których mowa w art. 5 ust. 1 pkt 2 i 3	0,00	0,00	0,00
		2030	Dotacje celowe otrzymane z budżetu państwa na realizację własnych zadań bieżących gmin (związków gmin)	0,00	40 705,00	36 837,30
	900		Gospodarka komunalna i ochrona środowiska	17 000,59	17 000,59	35 356,18
			w tym z tytułu dotacji i środków na finansowanie wydatków na realizację zadań finansowanych z udziałem środków, o których mowa w art. 5 ust. 1 pkt 2 i 3	0,00	0,00	0,00
	90011		Fundusz Ochrony Środowiska i Gospodarki Wodnej	0	0,00	20,14
			w tym z tytułu dotacji i środków na finansowanie wydatków na realizację zadań finansowanych z udziałem środków, o których mowa w art. 5 ust. 1 pkt 2 i 3	0	0,00	0,00

		0690	Wpływy z różnych opłat	0	0,00	20,14
	90019		Wpływy i wydatki związane z gromadzeniem środków z opłat i kar za korzystanie ze środowiska	15 000,00	15 000,00	35 336,04
			w tym z tytułu dotacji i środków na finansowanie wydatków na realizację zadań finansowanych z udziałem środków, o których mowa w art. 5 ust. 1 pkt 2 i 3	0,00	0,00	0,00
		0580	Grzywny i inne kary pieniężne od osób prawnych i innych jednostek organizacyjnych	0	0,00	161,80
		0690	Wpływy z różnych opłat	15 000,00	15 000,00	35 174,24
	90020		Wpływy i wydatki związane z gromadzeniem środków z opłat produktowych	2 000,59	2 000,59	0,00
			w tym z tytułu dotacji i środków na finansowanie wydatków na realizację zadań finansowanych z udziałem środków, o których mowa w art. 5 ust. 1 pkt 2 i 3	0,00	0,00	0,00
		0400	Wpływy z opłaty produktowej	2 000,59	2 000,59	0,00
921			Kultura i ochrona dziedzictwa narodowego	17 000,59	11 366,00	0,00
			w tym z tytułu dotacji i środków na finansowanie wydatków na realizację zadań finansowanych z udziałem środków, o których mowa w art. 5 ust. 1 pkt 2 i 3	0,00	11 366,00	0,00
	92109		Domy i ośrodki kultury, świetlice i kluby	0	11 366,00	0,00
			w tym z tytułu dotacji i środków na finansowanie wydatków na realizację zadań finansowanych z udziałem środków, o których mowa w art. 5 ust. 1 pkt 2 i 3	0	11 366,00	0,00
		2007	Dotacje celowe w ramach programów finansowanych z udziałem środków europejskich oraz środków o których mowa w art.5 ust.1 pkt 3 oraz ust. 3 pkt 5 i 6 ustawy, lub płatności w ramach budżetu środków europejskich	0	11 366,00	0,00
926			Kultura fizyczna i sport	0	0,00	30,00
			w tym z tytułu dotacji i środków na finansowanie wydatków na realizację zadań finansowanych z udziałem środków, o których mowa w art. 5 ust. 1 pkt 2 i 3	0	0,00	0,00
	92605		Zadania w zakresie kultury fizycznej	0	0,00	30,00
			w tym z tytułu dotacji i środków na finansowanie wydatków na realizację zadań finansowanych z udziałem środków, o których mowa w art. 5 ust. 1 pkt 2 i 3	0	0,00	0,00
		0580	Grzywny i inne kary pieniężne od osób prawnych i innych jednostek organizacyjnych	0	0,00	30,00
<b>bieżące</b>				<b>razem:</b>	<b>22 336 090,47</b>	<b>22 355 621,66</b>
			w tym z tytułu dotacji i środków na finansowanie wydatków na realizację zadań finansowanych z udziałem środków, o których mowa w art. 5 ust. 1 pkt 2 i 3	117 569,88	128 935,88	117 108,69

#### majątkowe

010			Rolnictwo i łowiectwo	3 047 526,88	3 647 073,27	2 927 508,61
			w tym z tytułu dotacji i środków na finansowanie wydatków na realizację zadań finansowanych z udziałem środków, o których mowa w art. 5 ust. 1 pkt 2 i 3	3 047 526,88	3 647 073,27	2 927 508,61
	01010		Infrastruktura wodociągowa i sanitacyjna wsi	3 047 526,88	3 647 073,27	2 927 508,61
			w tym z tytułu dotacji i środków na finansowanie wydatków na realizację zadań finansowanych z udziałem środków, o których mowa w art. 5 ust. 1 pkt 2 i 3	3 047 526,88	3 647 073,27	2 927 508,61

	6207	Dotacje celowe w ramach programów finansowanych z udziałem środków europejskich oraz środków, o których mowa w art. 5 ust. 1 pkt.3 oraz ust. 3 pkt. 5 i 6 ustawy, lub płatności w ramach budżetu środków europejskich	0	270 672,56	270 672,56
	6297	Środki na dofinansowanie własnych inwestycji gmin (związków gmin), powiatów (związków powiatów), samorządów województw, pozyskane z innych źródeł	3 047 526,88	3 376 400,71	2 656 836,05
600		Transport i łączność	2 896 000,00	2 577 452,91	2 577 452,91
		w tym z tytułu dotacji i środków na finansowanie wydatków na realizację zadań finansowanych z udziałem środków, o których mowa w art. 5 ust. 1 pkt 2 i 3	500 000,00	500 000,00	500 000,00
	60014	Drogi publiczne powiatowe	2 896 000,00	2 577 452,91	2 577 452,91
		w tym z tytułu dotacji i środków na finansowanie wydatków na realizację zadań finansowanych z udziałem środków, o których mowa w art. 5 ust. 1 pkt 2 i 3	500 000,00	500 000,00	500 000,00
	6297	Środki na dofinansowanie własnych inwestycji gmin (związków gmin), powiatów (związków powiatów), samorządów województw, pozyskane z innych źródeł	500 000,00	500 000,00	500 000,00
	6330	Dotacje celowe otrzymane z budżetu państwa na realizację inwestycji i zakupów inwestycyjnych własnych gmin (związków gmin)	1 450 700,00	1 152 800,00	1 152 800,00
	6610	Dotacje celowe otrzymane z gminy na inwestycje i zakupy inwestycyjne realizowane na podstawie porozumień (umów) między jednostkami samorządu terytorialnego	220 000,00	220 000,00	220 000,00
	6620	Dotacje celowe otrzymane z powiatu na inwestycje i zakupy inwestycyjne realizowane na podstawie porozumień (umów) między jednostkami samorządu terytorialnego	725 300,00	704 652,91	704 652,91
700		Gospodarka mieszkaniowa	2 760 000,00	787 701,37	691 488,01
		w tym z tytułu dotacji i środków na finansowanie wydatków na realizację zadań finansowanych z udziałem środków, o których mowa w art. 5 ust. 1 pkt 2 i 3	0,00	0,00	0,00
	70005	Gospodarka gruntami i nieruchomościami	2 760 000,00	787 701,37	691 488,01
		w tym z tytułu dotacji i środków na finansowanie wydatków na realizację zadań finansowanych z udziałem środków, o których mowa w art. 5 ust. 1 pkt 2 i 3	0,00	0,00	0,00
	0770	Wpłaty z tytułu odpłatnego nabycia prawa własności oraz prawa użytkowania wieczystego nieruchomości	2 760 000,00	787 701,37	691 488,01
754		Bezpieczeństwo publiczne i ochrona przeciwpożarowa	0	454 140,65	454 140,65
		w tym z tytułu dotacji i środków na finansowanie wydatków na realizację zadań finansowanych z udziałem środków, o których mowa w art. 5 ust. 1 pkt 2 i 3	0,00	446 140,65	446 140,65
	75412	Ochotnicze straże pożarne	0	454 140,65	454 140,65
		w tym z tytułu dotacji i środków na finansowanie wydatków na realizację zadań finansowanych z udziałem środków, o których mowa w art. 5 ust. 1 pkt 2 i 3	0,00	446 140,65	446 140,65
	0870	Wpływy ze sprzedaży składników majątkowych	0	8 000,00	8 000,00
	6207	Dotacje celowe w ramach programów finansowanych z udziałem środków europejskich oraz środków, o których mowa w art. 5 ust. 1 pkt.3 oraz ust. 3 pkt. 5 i 6 ustawy, lub płatności w ramach budżetu środków europejskich	0	446 140,65	446 140,65
801		Oświata i wychowanie	1 600 000,00	100 000,00	100 000,00

		w tym z tytułu dotacji i środków na finansowanie wydatków na realizację zadań finansowanych z udziałem środków, o których mowa w art. 5 ust. 1 pkt 2 i 3	0,00	0,00	0,00
	80101	Szkoły podstawowe	1 600 000,00	100 000,00	100 000,00
		w tym z tytułu dotacji i środków na finansowanie wydatków na realizację zadań finansowanych z udziałem środków, o których mowa w art. 5 ust. 1 pkt 2 i 3	0,00	0,00	0,00
	6300	Wpływy z tytułu pomocy finansowej udzielanej między jednostkami samorządu terytorialnego na dofinansowanie własnych zadań inwestycyjnych i zakupów inwestycyjnych	400 000,00	0,00	0,00
	6330	Dotacje celowe otrzymane z budżetu państwa na realizację inwestycji i zakupów inwestycyjnych własnych gmin (związków gmin)	1 200 000,00	100 000,00	100 000,00
900		Gospodarka komunalna i ochrona środowiska	0	0,00	8 796,30
		w tym z tytułu dotacji i środków na finansowanie wydatków na realizację zadań finansowanych z udziałem środków, o których mowa w art. 5 ust. 1 pkt 2 i 3	0	0,00	0,00
	90095	Pozostała działalność	0	0,00	8 796,30
		w tym z tytułu dotacji i środków na finansowanie wydatków na realizację zadań finansowanych z udziałem środków, o których mowa w art. 5 ust. 1 pkt 2 i 3	0	0,00	0,00
	0870	Wpływy ze sprzedaży składników majątkowych	0	0,00	8 796,30
926		Kultura fizyczna i sport	1 846 356,26	2 638 784,76	2 221 372,25
		w tym z tytułu dotacji i środków na finansowanie wydatków na realizację zadań finansowanych z udziałem środków, o których mowa w art. 5 ust. 1 pkt 2 i 3	1 846 356,26	2 638 784,76	2 221 372,25
	92601	Obiekty sportowe	1 846 356,26	2 638 784,76	2 221 372,25
		w tym z tytułu dotacji i środków na finansowanie wydatków na realizację zadań finansowanych z udziałem środków, o których mowa w art. 5 ust. 1 pkt 2 i 3	1 846 356,26	2 638 784,76	2 221 372,25
	6297	Środki na dofinansowanie własnych inwestycji gmin (związków gmin), powiatów (związków powiatów), samorządów województw, pozyskane z innych źródeł	1 846 356,26	2 638 784,76	2 221 372,25
<b>majątkowe razem:</b>			<b>12 149 883,14</b>	<b>10 205 152,96</b>	<b>8 980 758,73</b>
		w tym z tytułu dotacji i środków na finansowanie wydatków na realizację zadań finansowanych z udziałem środków, o których mowa w art. 5 ust. 1 pkt 2 i 3	5 393 883,14	7 231 998,68	6 095 021,51
<b>Ogółem:</b>			<b>34 485 973,61</b>	<b>32 560 774,62</b>	<b>31 038 957,15</b>
		w tym z tytułu dotacji i środków na finansowanie wydatków na realizację zadań finansowanych z udziałem środków, o których mowa w art. 5 ust. 1 pkt 2 i 3	5 511 453,02	7 360 934,56	6 212 130,20

Pełniący Funkcję  
Wójta Gminy Bestwina  
*Stanisław Wojtczak*

Wykonanie wydatków budżetu gminy wg działów i rozdziałów klasyfikacji budżetowej za 2011 r.

dział	rozdział	wyszczególnienie	plan			
			Plan	Plan po zmianach	Wykonanie	% wyk.
010			5 087 208,63	5 136 937,83	4 788 616,57	93,22%
	01008	Rolnictwo i łowiectwo	70 000,00	150 372,93	149 300,67	99,29%
		wydatki bieżące	70 000,00	150 372,93	149 300,67	
		-wydatki związane z realizacją ich statutowych zadań	69 000,00	149 372,93	149 114,12	
		-wynagrodzenia i składki od nich naliczane	1 000,00	1 000,00	186,55	
	01010	Infrastruktura wodociągowa i sanitacyjna wsi	4 985 708,63	4 924 106,21	4 576 931,93	92,95%
		wydatki bieżące	0,00	12 500,00	8 026,55	
		-wydatki związane z realizacją ich statutowych zadań	0,00	12 500,00	8 026,55	
		wydatki majątkowe	4 985 708,63	4 911 606,21	4 568 905,38	
		- inwestycje i zakupy inwestycyjne na programy finansowane z udziałem środków, o których mowa w art. 5 ust. 1 pkt. 2	3 047 526,88	4 760 299,21	4 438 830,46	
	01022	Zwalczanie chorób zakaźnych zwierząt oraz badania monitoringowe pozostałości chemicznych i biologicznych w tkankach zwierząt i produktach pochodzenia zwierzęcego	2 000,00	2 000,00	2 000,00	100,00%
		wydatki bieżące	2 000,00	2 000,00	2 000,00	
		- dotacje na zadania bieżące	2 000,00	2 000,00	2 000,00	
	01030	Izby rolnicze	5 500,00	5 500,00	5 425,28	98,64%
		wydatki bieżące	5 500,00	5 500,00	5 425,28	
		-wydatki związane z realizacją ich statutowych zadań	5 500,00	5 500,00	5 425,28	
	01095	Pozostała działalność	5 500,00	5 500,00	5 425,28	
		wydatki bieżące	24 000,00	54 958,69	54 958,69	100,00%
		-wydatki związane z realizacją ich statutowych zadań	24 000,00	54 958,69	54 958,69	
		- dotacje na zadania bieżące	21 000,00	51 958,69	51 958,69	
		- dotacje na zadania bieżące	3 000,00	3 000,00	3 000,00	
600		<b>Transport i łączność</b>	<b>4 671 400,00</b>	<b>3 514 969,17</b>	<b>3 426 571,13</b>	<b>97,49%</b>
	60004	Lokalny transport zbiorowy	155 000,00	135 000,00	129 263,48	95,75%
		wydatki bieżące	135 000,00	85 000,00	79 263,48	
		-wydatki związane z realizacją ich statutowych zadań	70 000,00	10 000,00	5 350,00	
		- dotacje na zadania bieżące	65 000,00	75 000,00	73 913,48	
		wydatki majątkowe	20 000,00	50 000,00	50 000,00	
		- inwestycje i zakupy inwestycyjne	20 000,00	50 000,00	50 000,00	
	60014	Drogi publiczne powiatowe	3 951 400,00	2 922 852,91	2 892 355,16	98,96%
		wydatki bieżące	0,00	11 700,00	11 660,16	
		-wydatki związane z realizacją ich statutowych zadań	0,00	11 700,00	11 660,16	
		wydatki majątkowe	3 951 400,00	2 911 152,91	2 880 695,00	
		- inwestycje i zakupy inwestycyjne na programy finansowane z udziałem środków, o których mowa w art. 5 ust. 1 pkt. 2	500 000,00	0,00	0,00	

60016	Drogi publiczne gminne	565 000,00	457 116,26	404 952,49	88,59%
	wydatki bieżące	292 000,00	427 423,26	399 963,30	
	-wydatki związane z realizacją ich statutowych zadań	292 000,00	422 423,26	397 986,65	
	- wynagrodzenia i składki od nich naliczane	0,00	5 000,00	1 976,65	
	wydatki majątkowe	273 000,00	29 693,00	4 989,19	
	- inwestycje i zakupy inwestycyjne	273 000,00	29 693,00	4 989,19	
<b>700</b>	<b>Gospodarka mieszkaniowa</b>	<b>125 000,00</b>	<b>86 290,00</b>	<b>77 664,59</b>	<b>90,00%</b>
70005	Gospodarka gruntami i nieruchomościami	125 000,00	86 290,00	77 664,59	90,00%
	wydatki bieżące	125 000,00	86 290,00	77 664,59	
	-wydatki związane z realizacją ich statutowych zadań	125 000,00	86 290,00	77 664,59	
<b>710</b>	<b>Działalność usługowa</b>	<b>145 000,00</b>	<b>115 000,00</b>	<b>78 187,00</b>	<b>67,99%</b>
71004	Plany zagospodarowania przestrzennego	100 000,00	70 000,00	43 120,00	61,60%
	wydatki bieżące	100 000,00	70 000,00	43 120,00	
	-wydatki związane z realizacją ich statutowych zadań	99 000,00	69 000,00	43 120,00	
	- wynagrodzenia i składki od nich naliczane	1 000,00	1 000,00	0,00	
71014	Opracowania geodezyjne i kartograficzne	45 000,00	45 000,00	35 067,00	77,93%
	wydatki bieżące	45 000,00	45 000,00	35 067,00	
	-wydatki związane z realizacją ich statutowych zadań	45 000,00	45 000,00	35 067,00	
<b>750</b>	<b>Administracja publiczna</b>	<b>3 020 000,00</b>	<b>3 139 407,92</b>	<b>2 983 576,66</b>	<b>95,04%</b>
75011	Urzędy wojewódzkie	230 000,00	236 815,00	216 863,73	91,58%
	wydatki bieżące	230 000,00	236 815,00	216 863,73	
	-wydatki związane z realizacją ich statutowych zadań	23 850,00	27 830,00	21 595,13	
	- wynagrodzenia i składki od nich naliczane	206 150,00	208 985,00	195 268,60	
75022	Rady gmin	110 000,00	110 000,00	95 436,09	86,76%
	wydatki bieżące	110 000,00	110 000,00	95 436,09	
	-wydatki związane z realizacją ich statutowych zadań	17 000,00	17 000,00	4 786,09	
	-świadczenia na rzecz osób fizycznych	93 000,00	93 000,00	90 650,00	
75023	Urzędy gmin	2 600 000,00	2 716 867,92	2 602 691,23	95,80%
	wydatki bieżące	2 540 000,00	2 712 761,00	2 602 691,23	
	-wydatki związane z realizacją ich statutowych zadań	627 500,00	597 000,00	497 251,61	
	- wynagrodzenia i składki od nich naliczane	1 909 500,00	2 112 761,00	2 103 876,31	
	-świadczenia na rzecz osób fizycznych	3 000,00	3 000,00	1 563,31	
	wydatki majątkowe	60 000,00	4 106,92	0,00	
	- inwestycje i zakupy inwestycyjne	60 000,00	4 106,92	0,00	
75056	Spis powszechny i inne	0,00	25 725,00	25 561,68	99,37%
	wydatki bieżące	0,00	25 725,00	25 561,68	
	-wydatki związane z realizacją ich statutowych zadań	0,00	800,00	800,00	
	- wynagrodzenia i składki od nich naliczane	0,00	3 983,36	3 820,04	
	-świadczenia na rzecz osób fizycznych	0,00	20 941,64	20 941,64	
75075	Promocja jednostek samorządu terytorialnego	30 000,00	0,00	0,00	

	wydatki bieżące		30 000,00	0,00	0,00	
	-wydatki związane z realizacją ich statutowych zadań		15 000,00	0,00	0,00	
	-świadczenia na rzecz osób fizycznych		15 000,00	0,00	0,00	
	75095 Pozostała działalność		50 000,00	50 000,00	43 023,93	86,05%
	wydatki bieżące		50 000,00	50 000,00	43 023,93	
	-wydatki związane z realizacją ich statutowych zadań		50 000,00	50 000,00	43 023,93	
<b>751</b>	<b>Urzędy naczelnych organów władzy państwowej, kontroli i ochrony prawa oraz sądownictwa</b>		<b>2 000,00</b>	<b>17 749,00</b>	<b>17 704,80</b>	<b>99,75%</b>
	75101 Urzędy naczelnych organów władzy państwowej, kontroli i ochrony prawa		2 000,00	2 000,00	2 000,00	100,00%
	wydatki bieżące		2 000,00	2 000,00	2 000,00	
	- wynagrodzenia i składki od nich naliczane		2 000,00	2 000,00	2 000,00	
	75108 Wybory do Sejmu i Senatu		0,00	15 409,00	15 364,80	99,71%
	wydatki bieżące		0,00	15 409,00	15 364,80	
	-wydatki związane z realizacją ich statutowych zadań		0,00	4 673,90	4 673,90	
	- wynagrodzenia i składki od nich naliczane		0,00	3 495,10	3 450,90	
	-świadczenia na rzecz osób fizycznych		0,00	7 240,00	7 240,00	
	75109 Wybory do rad gmin, rad powiatów i sejmików województw, wybory wójtów, burmistrzów i prezydentów miast oraz referenda gminne, powiatowe i wojewódzkie		0,00	340,00	340,00	100,00%
	wydatki bieżące		0,00	340,00	340,00	
	-wydatki związane z realizacją ich statutowych zadań		0,00	340,00	340,00	
<b>754</b>	<b>Bezpieczeństwo publiczne i ochrona przeciwpożarowa</b>		<b>180 000,00</b>	<b>314 394,00</b>	<b>308 876,13</b>	<b>98,24%</b>
	75411 Komendy powiatowe Państwowej Straży Pożarnej		0,00	15 000,00	15 000,00	100,00%
	wydatki majątkowe		0,00	15 000,00	15 000,00	
	- inwestycje i zakupy inwestycyjne		0,00	15 000,00	15 000,00	
	75412 Ochotnicze strażne pożarne		180 000,00	299 394,00	293 876,13	98,16%
	wydatki bieżące		180 000,00	179 394,00	176 174,52	
	-wydatki związane z realizacją ich statutowych zadań		165 000,00	164 394,00	163 319,72	
	- wynagrodzenia i składki od nich naliczane		15 000,00	15 000,00	12 854,80	
	wydatki majątkowe		0,00	120 000,00	117 701,61	
	- inwestycje i zakupy inwestycyjne		0,00	120 000,00	117 701,61	
<b>756</b>	<b>Dochody od osób prawnych od osób fizycznych i od innych jednostek nie posiadających osobowości prawnej oraz wydatki związane z ich poborem</b>		<b>44 500,00</b>	<b>44 500,00</b>	<b>35 041,32</b>	<b>78,74%</b>
	75647 Pobór podatków opłat i niepodatkowych należności podatkowych		44 500,00	44 500,00	35 041,32	78,74%
	wydatki bieżące		44 500,00	44 500,00	35 041,32	
	-wydatki związane z realizacją ich statutowych zadań		7 500,00	7 500,00	5 001,62	
	- wynagrodzenia i składki od nich naliczane		37 000,00	37 000,00	30 039,70	
<b>757</b>	<b>Obsługa długu publicznego</b>		<b>240 000,00</b>	<b>293 728,00</b>	<b>244 063,37</b>	<b>83,09%</b>
	75702 Obsługa papierów wartościowych, kredytów i pożyczek jednostek samorządu terytorialnego		240 000,00	293 728,00	244 063,37	83,09%
	wydatki bieżące		240 000,00	293 728,00	244 063,37	
	-obsługa długu		240 000,00	293 728,00	244 063,37	



758	Różne rozliczenia	66 500,00	42 250,00	0,00	0,00%
75818	Rezerwy ogólne i celowe	66 500,00	42 250,00	0,00	
	wydatki bieżące	66 500,00	42 250,00	0,00	
	-wydatki związane z realizacją ich statutowych zadań	66 500,00	42 250,00	0,00	
801	<b>Oświata i wychowanie</b>	<b>13 957 865,00</b>	<b>12 292 825,85</b>	<b>11 730 296,30</b>	<b>95,42%</b>
80101	Szkoły podstawowe	7 213 940,00	5 574 258,93	5 366 731,05	96,28%
	wydatki bieżące	5 148 940,00	5 190 462,58	4 997 927,70	
	-wydatki związane z realizacją ich statutowych zadań	607 801,00	632 059,71	594 152,62	
	- wynagrodzenia i składki od nich naliczane	4 310 836,00	4 313 099,87	4 172 934,00	
	- dotacje na zadania bieżące	3 700,00	3 700,00	3 647,44	
	-świadczenia na rzecz osób fizycznych	226 603,00	241 603,00	227 193,64	
	wydatki majątkowe	2 065 000,00	383 796,35	368 803,35	
	- inwestycje i zakupy inwestycyjne	2 065 000,00	383 796,35	368 803,35	
80104	Przedszkola	2 819 349,00	2 803 669,14	2 640 284,26	94,17%
	wydatki bieżące	2 819 349,00	2 803 669,14	2 640 284,26	
	-wydatki związane z realizacją ich statutowych zadań	378 498,00	359 293,24	330 506,01	
	- wynagrodzenia i składki od nich naliczane	2 300 000,00	2 263 448,90	2 136 869,69	
	- dotacje na zadania bieżące	25 000,00	71 076,00	70 134,58	
	-świadczenia na rzecz osób fizycznych	115 851,00	109 851,00	102 773,98	
80110	Gimnazja	2 721 531,00	2 722 065,14	2 609 135,18	95,85%
	wydatki bieżące	2 721 531,00	2 722 065,14	2 609 135,18	
	-wydatki związane z realizacją ich statutowych zadań	289 793,00	280 050,14	267 162,82	
	- wynagrodzenia i składki od nich naliczane	2 300 000,00	2 306 777,00	2 212 701,26	
	-świadczenia na rzecz osób fizycznych	131 738,00	135 238,00	129 271,10	
80113	Dowożenie uczniów do szkół	114 300,00	141 064,05	135 353,47	95,95%
	wydatki bieżące	114 300,00	141 064,05	135 353,47	
	-wydatki związane z realizacją ich statutowych zadań	100 000,00	128 764,05	125 136,03	
	- wynagrodzenia i składki od nich naliczane	14 300,00	12 300,00	10 217,44	
80114	Zespoły obsługi ekonomiczno-administracyjne szkół	557 840,00	546 707,22	519 748,05	95,07%
	wydatki bieżące	557 840,00	546 704,22	519 748,05	
	-wydatki związane z realizacją ich statutowych zadań	63 500,00	52 999,22	47 357,67	
	- wynagrodzenia i składki od nich naliczane	492 640,00	492 908,00	471 635,22	
	-świadczenia na rzecz osób fizycznych	1 700,00	800,00	755,16	
80146	Dokształcanie i doskonalenie nauczycieli	53 773,00	34 283,00	27 667,50	80,70%
	wydatki bieżące	53 773,00	34 283,00	27 667,50	
	-wydatki związane z realizacją ich statutowych zadań	53 773,00	34 283,00	27 667,50	
80148	Stołówki szkolne	417 392,00	410 199,64	370 798,06	90,39%
	wydatki bieżące	417 392,00	410 199,64	370 798,06	
	-wydatki związane z realizacją ich statutowych zadań	16 805,00	14 614,64	14 614,63	
	- wynagrodzenia i składki od nich naliczane	397 507,00	393 005,00	354 804,13	
	-świadczenia na rzecz osób fizycznych	3 080,00	2 580,00	1 379,30	

80195	Pozostała działalność		59 740,00	60 578,73	60 578,73	100,00%
	wydatki bieżące		59 740,00	60 578,73	60 578,73	
	-wydatki związane z realizacją ich statutowych zadań		59 740,00	60 254,73	60 254,73	
	- wynagrodzenia i składki od nich naliczane		0,00	324,00	324,00	
<b>851</b>	<b>Ochrona zdrowia</b>		<b>195 070,00</b>	<b>193 508,90</b>	<b>170 255,92</b>	<b>87,98%</b>
85121	Lecznictwo ambulatoryjne		50 000,00	51 500,00	51 058,00	99,14%
	wydatki bieżące		0,00	2 950,00	2 938,00	
	-wydatki związane z realizacją ich statutowych zadań		0,00	2 950,00	2 938,00	
	wydatki majątkowe		50 000,00	48 550,00	48 120,00	
	- inwestycje i zakupy inwestycyjne		50 000,00	48 550,00	48 120,00	
85153	Zwalczanie narkomanii		6 000,00	6 000,00	6 000,00	100,00%
	wydatki bieżące		6 000,00	6 000,00	6 000,00	
	-wydatki związane z realizacją ich statutowych zadań		6 000,00	6 000,00	6 000,00	
85154	Przeciwdziałanie alkoholizmowi		134 000,00	130 880,00	108 069,12	82,57%
	wydatki bieżące		134 000,00	130 880,00	108 069,12	
	-wydatki związane z realizacją ich statutowych zadań		64 000,00	60 880,00	40 170,91	
	- wynagrodzenia i składki od nich naliczane		70 000,00	70 000,00	67 898,21	
85158	Izby wytrzeźwień		5 000,00	5 000,00	5 000,00	100,00%
	wydatki bieżące		5 000,00	5 000,00	5 000,00	
	- dotacje na zadania bieżące		5 000,00	5 000,00	5 000,00	
85195	Pozostała działalność		70,00	128,90	128,80	99,92%
	wydatki bieżące		70,00	128,90	128,80	
	-wydatki związane z realizacją ich statutowych zadań		0,00	34,00	33,90	
	- wynagrodzenia i składki od nich naliczane		70,00	94,90	94,90	
<b>852</b>	<b>Pomoc społeczna</b>		<b>2 774 679,88</b>	<b>2 597 461,38</b>	<b>2 539 033,67</b>	<b>97,75%</b>
85202	Domy pomocy społecznej		108 000,00	135 000,00	121 476,51	89,98%
	wydatki bieżące		108 000,00	135 000,00	121 476,51	
	-wydatki związane z realizacją ich statutowych zadań		108 000,00	135 000,00	121 476,51	
85212	Świadczenia rodzinne, świadczenia z funduszu alimentacyjnego oraz składki na ubezpieczenia emerytalne i retowe z ubezpieczenia społecznego		1 708 345,00	1 611 730,00	1 598 841,09	99,20%
	wydatki bieżące		1 708 345,00	1 611 730,00	1 598 841,09	
	-wydatki związane z realizacją ich statutowych zadań		37 800,00	34 050,00	25 200,43	
	- wynagrodzenia i składki od nich naliczane		142 297,00	122 429,00	118 860,80	
	-świadczenia na rzecz osób fizycznych		1 528 248,00	1 455 251,00	1 454 779,86	
85213	Składki na ubezpieczenia zdrowotne opłacane za osoby pobierające niektóre świadczenia z pomocy społecznej, niektóre świadczenia rodzinne oraz za osoby uczestniczące w zajęciach w centrum integracji społecznej		5 373,00	4 263,00	3 854,16	90,41%
	wydatki bieżące		5 373,00	4 263,00	3 854,16	
	-wydatki związane z realizacją ich statutowych zadań		0,00	4 263,00	3 854,16	
	- wynagrodzenia i składki od nich naliczane		5 373,00	0,00	0,00	

85214	Zasiłki i pomoc w naturze oraz składki na ubezpieczenia emerytalne i rentowe	208 206,88	114 135,38	108 922,96	95,43%
	wydatki bieżące	208 206,88	114 135,38	108 922,96	
	- świadczenia na rzecz osób fizycznych	208 206,88	114 135,38	108 922,96	
85215	Dodatki mieszkaniowe	0,00	3 000,00	2 438,57	81,29%
	wydatki bieżące	0,00	3 000,00	2 438,57	
	- świadczenia na rzecz osób fizycznych	0,00	3 000,00	2 438,57	
85216	Zasiłki stałe	49 592,00	48 500,00	45 491,48	93,80%
	wydatki bieżące	49 592,00	48 500,00	45 491,48	
	- świadczenia na rzecz osób fizycznych	49 592,00	48 500,00	45 491,48	
85219	Ośrodki pomocy społecznej	503 800,00	452 850,00	433 227,23	95,67%
	wydatki bieżące	503 800,00	452 850,00	433 227,23	
	- wydatki związane z realizacją ich statutowych zadań	75 600,00	70 350,00	57 175,97	
	- wynagrodzenia i składki od nich naliczane	426 200,00	380 000,00	373 672,12	
	- świadczenia na rzecz osób fizycznych	2 000,00	2 500,00	2 379,14	
85228	Usługi opiekuńcze i specjalistyczne usługi opiekuńcze	20 000,00	22 620,00	20 564,05	90,91%
	wydatki bieżące	20 000,00	22 620,00	20 564,05	
	- wydatki związane z realizacją ich statutowych zadań	0,00	200,00	42,00	
	- wynagrodzenia i składki od nich naliczane	20 000,00	22 420,00	20 522,05	
85295	Pozostała działalność	171 363,00	205 363,00	204 217,62	99,44%
	wydatki bieżące	171 363,00	205 363,00	204 217,62	
	- wydatki związane z realizacją ich statutowych zadań	0,00	5 000,00	4 995,24	
	- świadczenia na rzecz osób fizycznych	40 000,00	69 000,00	68 374,68	
	- wydatki na programy finansowane z udziałem środków, o których mowa w art. 5 ust. 1 pkt 2 i 3				
854	<b>Edukacyjna opieka wychowawcza</b>	<b>131 363,00</b>	<b>131 363,00</b>	<b>130 847,70</b>	
85401	Świetlice szkolne	<b>542 081,00</b>	<b>571 998,00</b>	<b>457 883,38</b>	<b>80,05%</b>
	wydatki bieżące	506 716,00	492 507,50	386 142,15	78,40%
	- wydatki związane z realizacją ich statutowych zadań	506 716,00	492 507,50	386 142,15	
	- wynagrodzenia i składki od nich naliczane	28 935,00	23 817,70	23 817,70	
	- świadczenia na rzecz osób fizycznych	450 000,00	438 815,73	340 797,79	
	- dotacje na zadania bieżące	27 781,00	29 874,07	21 526,66	
85412	Kolonie i obozy oraz inne formy wycieczek dzieci i młodzieży szkolnej, a także szkolenia młodzieży	10 000,00	10 000,00	10 000,00	100,00%
	wydatki bieżące	10 000,00	10 000,00	10 000,00	
	- dotacje na zadania bieżące	10 000,00	10 000,00	10 000,00	
85415	Pomoc materialna dla uczniów	21 280,00	65 405,50	61 491,23	94,02%
	wydatki bieżące	21 280,00	65 405,50	61 491,23	
	- świadczenia na rzecz osób fizycznych	21 280,00	65 405,50	61 491,23	
85446	Dokształcanie i doskonalenie nauczycieli	4 085,00	4 085,00	250,00	6,12%
	wydatki bieżące	4 085,00	4 085,00	250,00	
	- wydatki związane z realizacją ich statutowych zadań	4 085,00	4 085,00	250,00	

900	Gospodarka komunalna i ochrona środowiska	751 240,00	667 686,00	603 133,92	90,33%
90001	Gospodarka ściekowa i ochrona wód	1 500,00	1 500,00	926,00	61,73%
	wydatki bieżące	1 500,00	1 500,00	926,00	
	-wydatki związane z realizacją ich statutowych zadań	1 500,00	1 500,00	926,00	
90002	Gospodarka odpadami	50 000,00	50 000,00	38 357,60	76,72%
	wydatki bieżące	50 000,00	50 000,00	38 357,60	
	-wydatki związane z realizacją ich statutowych zadań	50 000,00	50 000,00	38 357,60	
90003	Oczyszczanie miast i wsi	57 500,00	76 022,00	73 462,41	96,63%
	wydatki bieżące	57 500,00	76 022,00	73 462,41	
	-wydatki związane z realizacją ich statutowych zadań	57 500,00	76 022,00	73 462,41	
90004	Utrzymanie zieleni w miastach i gminach	51 500,00	2 500,00	2 083,40	83,34%
	wydatki bieżące	51 500,00	2 500,00	2 083,40	
	-wydatki związane z realizacją ich statutowych zadań	51 500,00	2 500,00	2 083,40	
90015	Oświetlenie ulic, placów i dróg	280 000,00	230 000,00	218 495,52	95,00%
	wydatki bieżące	230 000,00	230 000,00	218 495,52	
	-wydatki związane z realizacją ich statutowych zadań	230 000,00	230 000,00	218 495,52	
	wydatki majątkowe	50 000,00	0,00	0,00	
	- inwestycje i zakupy inwestycyjne	50 000,00	0,00	0,00	
90019	Wpływy i wydatki związane z gromadzeniem środków z opłat i kar za korzystanie ze środowiska	15 000,00	15 000,00	0,00	0,00%
	wydatki bieżące	15 000,00	15 000,00	0,00	
	-wydatki związane z realizacją ich statutowych zadań	15 000,00	15 000,00	0,00	
90020	Wpływy i wydatki związane z gromadzeniem środków z opłat produktowych	2 000,00	2 000,00	0,00	0,00%
	wydatki bieżące	2 000,00	2 000,00	0,00	
	-wydatki związane z realizacją ich statutowych zadań	2 000,00	2 000,00	0,00	
90095	Pozostała działalność	293 740,00	290 664,00	269 808,99	92,83%
	wydatki bieżące	293 740,00	290 664,00	269 808,99	
	-wydatki związane z realizacją ich statutowych zadań	38 340,00	23 540,00	22 606,47	
	- wynagrodzenia i składki od nich naliczane	250 400,00	248 200,00	232 558,11	
	-świadczenia na rzecz osób fizycznych	5 000,00	5 000,00	722,95	
	- dotacje na zadania bieżące	0,00	13 924,00	13 921,46	
921	<b>Kultura i ochrona dziedzictwa narodowego</b>	<b>1 584 000,00</b>	<b>1 508 972,00</b>	<b>1 508 952,02</b>	<b>100,00%</b>
92109	Domy i ośrodki kultury, świetlice i kluby	1 034 000,00	1 003 972,00	1 003 952,02	100,00%
	wydatki bieżące	1 034 000,00	1 003 972,00	1 003 952,02	
	-wydatki związane z realizacją ich statutowych zadań	0,00	3 731,00	3 730,88	
	- dotacje na zadania bieżące	1 034 000,00	984 000,00	984 000,00	
	- wydatki na programy finansowane z udziałem środków, o których mowa w art. 5 ust. 1 pkt. 2 i 3	0,00	16 241,00	16 221,14	
92116	Biblioteki	550 000,00	505 000,00	505 000,00	100,00%
	wydatki bieżące	550 000,00	505 000,00	505 000,00	

		550 000,00	505 000,00	505 000,00
926	- dotacje na zadania bieżące	3 340 083,10	3 298 206,08	3 204 703,52
	<b>Kultura fizyczna i sport</b>	3 240 083,10	3 198 206,08	3 128 203,52
	92601 Obiekty sportowe	3 240 083,10	3 198 206,08	3 128 203,52
	wydatki majątkowe			
	- inwestycje i zakupy inwestycyjne na programy finansowane z udziałem środków, o których mowa w art. 5 ust. 1 pkt. 2	1 846 356,26	3 129 206,08	3 061 146,34
	92605 Zadania z zakresie kultury fizycznej i sportu	100 000,00	100 000,00	76 500,00
	wydatki bieżące	100 000,00	100 000,00	76 500,00
	- dotacje na zadania bieżące	100 000,00	100 000,00	76 500,00
	<b>OGÓLEM</b>	<b>36 726 627,61</b>	<b>33 835 884,13</b>	<b>32 174 560,30</b>
	w tym:			<b>95,09%</b>
	<b>WYDATKI BIEŻĄCE</b>	<b>22 031 435,88</b>	<b>22 163 772,66</b>	<b>20 992 142,25</b>
	z tego:			<b>94,71%</b>
	- wydatki jednostek budżetowych	17 390 293,00	17 542 821,07	16 505 997,42
	z tego:			<b>94,09%</b>
	- wynagrodzenia i składki od nich naliczane	13 351 273,00	13 454 046,86	12 867 363,27
	- wydatki związane z realizacją ich statutowych zadań	4 039 020,00	4 088 774,21	3 638 634,15
	- dotacje na zadania bieżące	1 797 700,00	1 772 700,00	1 747 116,96
	- świadczenia na rzecz osób fizycznych	2 472 079,88	2 406 919,59	2 347 895,66
	- wydatki na programy finansowane z udziałem środków, o których mowa w art. 5 ust. 1 pkt 2 i 3			<b>97,55%</b>
	- wypłaty tytułu poręczeń i gwarancji	131 363,00	147 604,00	147 068,84
	- obsługa długu	0,00	0,00	0,00
	<b>WYDATKI MAJĄTKOWE</b>	<b>240 000,00</b>	<b>293 728,00</b>	<b>244 063,37</b>
	z tego:	14 695 191,73	11 672 111,47	11 182 418,05
	- inwestycje i zakupy inwestycyjne	14 695 191,73	11 672 111,47	11 182 418,05
	w tym:			<b>95,80%</b>
	- na programy finansowane z udziałem środków, o których mowa w art. 5 ust. 1 pkt 2 i 3	5 393 883,14	7 889 505,29	7 499 976,80
	- zakup i objęcie akcji i udziałów oraz wniesienie wkładów do spółek prawa handlowego	0,00	0,00	0,00
				<b>95,06%</b>

Wykonanie dotacji celowych z budżetu państwa na realizację zadań bieżących z zakresu administracji rządowej oraz innych zadań zleconych gminom ustawami za 2011 r.

dział	rozdział	wyszczególnienie	dochody		wydatki			
			plan	plan po zmianach	wykonanie	plan po zmianach	wykonanie	
010		<b>Rolnictwo i łowiectwo</b>	0,00	51 958,69	51 958,69	0,00	51 958,69	51 958,69
	01095	Pozostała działalność	0,00	51 958,69	51 958,69	0,00	51 958,69	51 958,69
		dotacja	0,00	51 958,69	51 958,69			
		wydatki bieżące				0,00	51 958,69	51 958,69
		z tego: wydatki związane z realizacją ich statutowych zadań				0,00	51 958,69	51 958,69
750		<b>Administracja publiczna</b>	45 345,00	77 885,00	77 721,68	45 345,00	77 885,00	77 721,68
	75011	Urzędy wojewódzkie	45 345,00	52 160,00	52 160,00	45 345,00	52 160,00	52 160,00
		dotacja	45 345,00	52 160,00	52 160,00			
		wydatki bieżące				45 345,00	52 160,00	52 160,00
		z tego:						
		- wynagrodzenia i składki od nich naliczane						
		- wydatki związane z realizacją ich statutowych zadań				40 886,00	48 381,00	48 381,00
	75056	Spis powszechny i inne	0,00	25 725,00	25 561,68	0,00	25 725,00	25 561,68
		dotacja	0,00	25 725,00	25 561,68			
		wydatki bieżące				0,00	25 725,00	25 561,68
		z tego:						
		- wynagrodzenia i składki od nich naliczane						
		- wydatki związane z realizacją ich statutowych zadań					24 925,00	24 761,68
751		<b>Urzędy naczelnych organów władzy państwowej, kontroli i ochrony prawa oraz sądownictwa</b>	2 000,00	17 749,00	17 704,80	4 000,00	17 749,00	17 704,80
	75101	Urzędy naczelnych organów władzy państwowej, kontroli i ochrony prawa	2 000,00	2 000,00	2 000,00	2 000,00	2 000,00	2 000,00
		dotacja	2 000,00	2 000,00	2 000,00			
		a) wydatki bieżące				2 000,00	2 000,00	2 000,00
		z tego: wynagrodzenia i składki od nich naliczane				2 000,00	2 000,00	2 000,00
	75108	Wybory do Sejmu i Senatu	0,00	15 409,00	15 364,80	2 000,00	15 409,00	15 364,80
		dotacja	0,00	15 409,00	15 364,80			
		a) wydatki bieżące				2 000,00	15 409,00	15 364,80
		z tego: wynagrodzenia i składki od nich naliczane				2 000,00	3 495,10	3 450,90
		- wydatki związane z realizacją ich statutowych zadań					4 673,90	4 673,90
		- świadczenia na rzecz osób fizycznych					7 240,00	7 240,00
		Wybory do rad gmin, rad powiatów i sejmików województw, wybory wójtów, burmistrzów i prezydentów miast oraz referenda gminne, powiatowe i wojewódzkie	0,00	340,00	340,00	0,00	340,00	340,00
	75109	dotacja	0,00	340,00	340,00			
		a) wydatki bieżące				0,00	340,00	340,00
		z tego: wydatki związane z realizacją ich statutowych zadań				0,00	340,00	340,00
851		<b>Ochrona zdrowia</b>	70,00	128,90	128,80	70,00	128,90	128,80

85195	Pozostała działalność	70,00	128,90	128,80	70,00	128,90	128,80	128,80
	dotacja	70,00	128,90	128,80				
	w tym:							
	a) wydatki bieżące				70,00			128,90
	z tego:							
	- wynagrodzenia i składki od nich naliczane				70,00			128,80
	- wydatki związane z realizacją ich statutowych zadań							94,90
								34,00
<b>852</b>	<b>Pomoc społeczna</b>	<b>1 598 477,00</b>	<b>1 518 653,00</b>	<b>1 517 634,98</b>	<b>1 598 477,00</b>	<b>1 518 653,00</b>	<b>1 517 634,98</b>	<b>1 517 634,98</b>
	Świadczenia rodzinne, świadczenia z funduszu alimentacyjnego oraz składki na ubezpieczenia emerytalne i rentowe z ubezpieczenia społecznego	1 598 615,00	1 506 000,00	1 505 559,61	1 598 615,00	1 506 000,00	1 505 559,61	1 505 559,61
85212	dotacja	1 598 615,00	1 506 000,00	1 505 559,61				
	a) wydatki bieżące				1 588 615,00			1 505 559,61
	z tego:							
	wynagrodzenia i składki od nich naliczane				60 867,00			50 884,11
	świadczenia na rzecz osób fizycznych				1 527 748,00			1 454 675,50
	Składki na ubezpieczenia zdrowotne opłacane za osoby pobierające niektóre świadczenia z pomocy społecznej, niektóre świadczenia rodzinne oraz za osoby uczestniczące z zajęciach centrum integracji społecznej	562,00	353,00	165,37				165,37
85213	dotacja	562,00	353,00	165,37				
	a) wydatki bieżące				562,00			165,37
	z tego: wynagrodzenia i składki od nich naliczane				562,00			165,37
85228	Usługi opiekuńcze i specjalistyczne usługi opiekuńcze	9 300,00	9 300,00	9 010,00	9 300,00	9 300,00	9 010,00	9 010,00
	dotacja	9 300,00	9 300,00	9 010,00				
	a) wydatki bieżące				9 300,00			9 010,00
	z tego: wynagrodzenia i składki od nich naliczane				9 300,00			9 010,00
85295	Pozostała działalność	0,00	3 000,00	2 900,00	0,00	3 000,00	2 900,00	2 900,00
	dotacja	0,00	3 000,00	2 900,00				
	a) wydatki bieżące				0,00			2 900,00
	z tego: wynagrodzenia i składki od nich naliczane				0,00			2 900,00
<b>RAZEM</b>		<b>1 645 892,00</b>	<b>1 666 374,59</b>	<b>1 665 148,95</b>	<b>1 647 892,00</b>	<b>1 666 374,59</b>	<b>1 665 148,95</b>	<b>1 665 148,95</b>

Plan dochodów do odprowadzenia do budżetu państwa z tytułu realizacji zadań z zakresu administracji rządowej

dział	rozdział	wyszczególnienie	dochody do odprowadzenia	
			plan	wykonanie
<b>750</b>	<b>Administracja publiczna</b>		<b>600,00</b>	<b>58,90</b>
	75011 Urzędy wojewódzkie		600,00	58,90
<b>852</b>	<b>Pomoc społeczna</b>		<b>16 000,00</b>	<b>12 914,29</b>
	Świadczenia rodzinne, świadczenia z funduszu alimentacyjnego oraz składki na ubezpieczenia emerytalne i rentowe z ubezpieczenia społecznego		16 000,00	12 628,69
	85212 społeczne		0,00	285,60
	85228 Usługi opiekuńcze i specjalistyczne usługi opiekuńcze		16 000,00	12 914,29
	<b>RAZEM</b>		<b>16 600,00</b>	<b>12 973,19</b>

**Pełniący Funkcję**  
**Wójta Gminy Bestwina**  
**Stanisław Wojtczak**

Wykonanie dotacji celowych z budżetu państwa na realizację własnych zadań bieżących gmin za 2011 r.

dział	rozdział	wyszczególnienie	dochody		wydatki	
			plan	plan po zmianach	plan	plan po zmianach
801		<b>Oświata i wychowanie</b>	<b>0,00</b>	<b>270,00</b>	<b>0,00</b>	<b>270,00</b>
	80195	Pozostała działalność	0,00	270,00	0,00	270,00
		dotacja	0,00	270,00		
		a) wydatki bieżące			0,00	270,00
		z tego: wynagrodzenia i składki od nich naliczane			0,00	270,00
852		<b>Pomoc społeczna</b>	<b>200 546,00</b>	<b>227 886,00</b>	<b>200 546,00</b>	<b>223 349,55</b>
		Składki na ubezpieczenia zdrowotne opłacane za osoby ponierające niektóre świadczenia z pomocy społecznej, niektóre świadczenia rodzinne oraz za osoby uczestniczące w zajęciach w centrum integracji społecznej	4 811,00	3 128,00	4 811,00	2 951,03
	85213	dotacja	4 811,00	3 128,00		2 951,03
		a) wydatki bieżące			4 811,00	3 128,00
		z tego: wynagrodzenia i składki od nich naliczane			4 811,00	3 128,00
		Zasiłki i pomoc w naturze oraz składki na ubezpieczenia emerytalne i rentowe	32 949,00	43 400,00	32 949,00	41 972,66
	85214	dotacja	32 949,00	43 400,00		41 972,66
		a) wydatki bieżące			32 949,00	41 972,66
		z tego: świadczenia na rzecz osób fizycznych			32 949,00	41 972,66
		Zasiłki stałe	49 592,00	38 800,00	49 592,00	36 393,18
	85216	dotacja	49 592,00	38 800,00		36 393,18
		a) wydatki bieżące			49 592,00	38 800,00
		z tego: świadczenia na rzecz osób fizycznych			49 592,00	38 800,00
		Ośrodki pomocy społecznej	93 300,00	99 164,00	93 300,00	99 164,00
	85219					



	dotacja	93 300,00	99 164,00	99 164,00	93 300,00	99 164,00	99 164,00
	a) wydatki bieżące				93 300,00	99 164,00	99 164,00
	z tego: wynagrodzenia i składki od nich naliczane				93 300,00	99 164,00	99 164,00
	85295 Pozostała działalność	19 894,00	43 394,00	42 868,68	19 894,00	43 394,00	42 868,68
	dotacja	19 894,00	43 394,00	42 868,68	19 894,00	43 394,00	42 868,68
	a) wydatki bieżące				19 894,00	43 394,00	42 868,68
	z tego: świadczenia na rzecz osób fizycznych				19 894,00	43 394,00	42 868,68
<b>854</b>	<b>Edukacyjna opieka wychowawcza</b>	<b>0,00</b>	<b>40 705,00</b>	<b>36 837,30</b>	<b>0,00</b>	<b>40 705,00</b>	<b>36 837,30</b>
	85415 Pomoc materialna dla uczniów	0,00	40 705,00	36 837,30	0,00	40 705,00	36 837,30
	dotacja	0,00	40 705,00	36 837,30	0,00	40 705,00	36 837,30
	a) wydatki bieżące				0,00	40 705,00	36 837,30
	z tego: świadczenia na rzecz osób fizycznych				0,00	40 705,00	36 837,30
	<b>RAZEM</b>	<b>200 546,00</b>	<b>268 861,00</b>	<b>260 456,85</b>	<b>200 546,00</b>	<b>268 861,00</b>	<b>260 456,85</b>

Wykonanie dotacji celowych otrzymanych z budżetu państwa na realizację inwestycji i zakupów inwestycyjnych własnych gmin w 2011 r.

dział	rozdział	wyszczególnienie	dochody		wydatki		
			plan	plan po zmianach	wykonanie	plan po zmianach	wykonanie
<b>600</b>		<b>Transport i łączność</b>	<b>1 450 700,00</b>	<b>1 152 800,00</b>	<b>1 152 800,00</b>	<b>1 152 800,00</b>	<b>1 152 800,00</b>
	60014	Drogi publiczne powiatowe	1 450 700,00	1 152 800,00	1 152 800,00	1 152 800,00	1 152 800,00
		dotacja	1 450 700,00	1 152 800,00	1 152 800,00	1 152 800,00	1 152 800,00
		a) wydatki majątkowe					
		w tym: inwestycje i zakupy inwestycyjne					
<b>801</b>		<b>Oświata i wychowanie</b>	<b>1 400 000,00</b>	<b>100 000,00</b>	<b>100 000,00</b>	<b>100 000,00</b>	<b>100 000,00</b>
	80101	Szkoły podstawowe	1 400 000,00	100 000,00	100 000,00	100 000,00	100 000,00
		dotacja	1 400 000,00	100 000,00	100 000,00	100 000,00	100 000,00
		a) wydatki majątkowe					
		w tym: inwestycje i zakupy inwestycyjne					
		<b>RAZEM</b>	<b>2 850 700,00</b>	<b>1 252 800,00</b>	<b>1 252 800,00</b>	<b>1 252 800,00</b>	<b>1 252 800,00</b>

Wykonanie zadań bieżących realizowanych na podstawie porozumień między jednostkami samorządu terytorialnego w 2011 r.

dział	rozdział	paragraf	wyszczególnienie	dochody			dochody		
				plan	plan po zmianach	wykonanie	plan	plan po zmianach	wykonanie
600			Transport i łączność	0,00	10 000,00	9 962,76	0,00	10 000,00	9 962,76
	60014		<i>Drogi publiczne powiatowe</i>	0,00	10 000,00	9 962,76	0,00	10 000,00	9 962,76
		2310	dotacje celowe otrzymane z gminy na zadania bieżące realizowane na podstawie porozumień między jst a) wydatki bieżące z tego: dotacje na zadania bieżące	0,00	10 000,00	9 962,76	0,00	10 000,00	9 962,76
				0,00	10 000,00	9 962,76	0,00	10 000,00	9 962,76

Wykonanie zadań inwestycyjnych realizowanych na podstawie porozumień między jednostkami samorządu terytorialnego w 2011 r.

dział	rozdział	paragraf	wyszczególnienie	dochody			dochody		
				plan	plan po zmianach	wykonanie	plan	plan po zmianach	wykonanie
600			Transport i łączność	945 300,00	924 652,91	924 652,91	945 300,00	924 652,91	924 652,91
	60014		<i>Drogi publiczne powiatowe</i>	945 300,00	924 652,91	924 652,91	945 300,00	924 652,91	924 652,91
		6610	dotacje celowe otrzymane z gminy na inwestycje i zakupy inwestycyjne realizowane na podstawie porozumień między jst a) wydatki majątkowe z tego: inwestycje i zakupy inwestycyjne	220 000,00	220 000,00	220 000,00	220 000,00	220 000,00	220 000,00
		6620	dotacje celowe otrzymane z powiatu na inwestycje i zakupy inwestycyjne realizowane na podstawie porozumień między jst a) wydatki majątkowe z tego: inwestycje i zakupy inwestycyjne	725 300,00	704 652,91	704 652,91	725 300,00	704 652,91	704 652,91
				725 300,00	704 652,91	704 652,91	725 300,00	704 652,91	704 652,91

Wykonanie dochodów i wydatków związanych z realizacją zadań określonych w gminnym programie profilaktyki, rozwiązywania problemów alkoholowych i przeciwdziałaniu narkomanii w 2011 r.

dział	rozdział	§	wyszczególnienie	dochody		wydatki			
				plan	plan po zmianach	plan	plan po zmianach	wykonanie	
756			Dochody od osób prawnych, od osób fizycznych i od innych jednostek nieposiadających osobowości prawnej oraz wydatki związane z ich poborem	140 000,00	136 880,00				
	75618		Wpływy z innych opłat stanowiących stanowiących dochody jednostek samorządu terytorialnego na podstawie ustaw	140 000,00	136 880,00				
		0480	Wpływy z opłat za zezwolenia na sprzedaż alkoholu		136 878,20				
851			<b>Ochrona zdrowia</b>						
	85153		Zwalczanie narkomanii						
			a) profilaktyka i działalność informacyjno - edukacyjna (m.in.. Programy, szkolenia, sesje terapeutyczne itp.)			140 000,00	136 880,00	114 069,12	6 000,00
						6 000,00	6 000,00	6 000,00	6 000,00
	85154		Przeciwdziałanie alkoholizmowi			134 000,00	130 880,00	108 069,12	
			a) zwiększenie dostępności pomocy terapeutycznej i rehabilitacyjnej dla osób uzależnionych od alkoholu (punkt konsultacyjny, wczesna diagnoza, sesje terapeutyczne, terapia, prasa) i udzielanie rodzinom, w których występują problemy alkoholowe pomocy psychospołecznej i prawnej, a w szczególności ochrony przed przemocą w rodzinie (punk konsultacyjny)			20 000,00	20 000,00	20 000,00	
			b) prowadzenie profilaktycznej działalności informacyjnej i edukacyjnej dla dzieci i młodzieży w zakresie rozwiązywania problemów alkoholowych, w szczególności dla dzieci i młodzieży , w tym prowadzenie świetlic integracyjnych			104 000,00	104 000,00	78 069,12	
			c) wspomaganie instytucji, stowarzyszeń i osób fizycznych, służących rozwiązywaniu problemów alkoholowych			10 000,00	10 000,00	10 000,00	
			<b>RAZEM</b>	<b>140 000,00</b>	<b>136 880,00</b>	<b>140 000,00</b>	<b>136 880,00</b>	<b>114 069,12</b>	<b>114 069,12</b>

WOJÓT GMINY BESTWINA  
43-512 Bestwina  
ul. Krakowska 111

Dział Rozdział Wydział Wyszczególnienie	ogółem			dotacje dla jednostek sektora finansów publicznych		
	plan	plan po zmianach	wykonanie	dotacje podmiotowe		
				plan	plan po zmianach	wykonanie
<b>DOTACJE UDZIELANE Z BUDŻETU</b>	<b>1 797 700,00</b>	<b>1 772 700,00</b>	<b>1 744 116,96</b>	<b>1 584 000,00</b>	<b>1 489 000,00</b>	<b>1 489 000,00</b>
in tym:						
<b>010 - Rolnictwo i łowiectwo</b>	<b>5 000,00</b>	<b>5 000,00</b>	<b>2 000,00</b>			
01022 - Zwalczanie chorób zakaźnych zwierząt oraz badania monitoringowe pozostałości chemicznych i biologicznych w tkankach zwierząt i produktach pochodzenia zwierzęcego	2 000,00	2 000,00	2 000,00			
wydatki bieżące						
Dotacja celowa z budżetu na finansowanie lub dofinansowanie zadań zleconych do realizacji pozostałym jednostkom niezaliczonym do sektora finansów publicznych	2 000,00	2 000,00	2 000,00			
01095 - Pozostała działalność	3 000,00	3 000,00	3 000,00			
wydatki bieżące						
Dotacja celowa z budżetu na finansowanie lub dofinansowanie zadań zleconych do realizacji pozostałym jednostkom niezaliczonym do sektora finansów publicznych	3 000,00	3 000,00	3 000,00			
<b>600 - Transport i łączność</b>	<b>65 000,00</b>	<b>75 000,00</b>	<b>73 913,48</b>			
60004 - Lokalny transport zbiorowy	65 000,00	75 000,00	73 913,48			
wydatki bieżące						
Dotacje celowe przekazane gminie na zadania bieżące realizowane na podstawie porozumień między jst	65 000,00	75 000,00	73 913,48			
<b>801 - Oświata i wychowanie</b>	<b>28 700,00</b>	<b>74 776,00</b>	<b>73 782,02</b>			
80101 - Szkoły podstawowe	3 700,00	3 700,00	3 647,44			
wydatki bieżące						
Dotacje celowe przekazane gminie na zadania bieżące realizowane na podstawie porozumień między jst	3 700,00	3 700,00	3 647,44			
80104 - Przedszkola	25 000,00	71 076,00	70 134,58			
wydatki bieżące						
Dotacje celowe przekazane gminie na zadania bieżące realizowane na podstawie porozumień między jst	25 000,00	71 076,00	70 134,58			
<b>851 - Ochrona zdrowia</b>	<b>5 000,00</b>	<b>5 000,00</b>	<b>5 000,00</b>			
85158 - Izby wytrzeźwień	5 000,00	5 000,00	5 000,00			
wydatki bieżące						
Dotacja celowa z budżetu na finansowanie lub dofinansowanie zadań zleconych do realizacji pozostałym jednostkom niezaliczonym do sektora finansów publicznych	5 000,00	5 000,00	5 000,00			
<b>854 - Edukacyjna opieka wychowawcza</b>	<b>10 000,00</b>	<b>10 000,00</b>	<b>10 000,00</b>			
85412 - Kolonie i obozy oraz inne formy wypoczynku dzieci i młodzieży szkolnej, a także szkolenia młodzieży	10 000,00	10 000,00	10 000,00			
wydatki bieżące						
Dotacja celowa z budżetu na finansowanie lub dofinansowanie zadań zleconych do realizacji pozostałym jednostkom niezaliczonym do sektora finansów publicznych	10 000,00	10 000,00	10 000,00			
<b>900 - Gospodarka komunalna i ochrona środowiska</b>	<b>0,00</b>	<b>13 924,00</b>	<b>13 921,46</b>			
90095 - Pozostała działalność	0,00	13 924,00	13 921,46			
wydatki bieżące						
Dotacja celowa z budżetu na finansowanie lub dofinansowanie zadań zleconych do realizacji pozostałym jednostkom niezaliczonym do sektora finansów publicznych	0,00	13 924,00	13 921,46			
<b>921 - Kultura i ochrona dziedzictwa narodowego</b>	<b>1 584 000,00</b>	<b>1 489 000,00</b>	<b>1 489 000,00</b>	<b>1 584 000,00</b>	<b>1 489 000,00</b>	<b>1 489 000,00</b>
92109 - Domy i ośrodki kultury, świetlice i kluby	1 034 000,00	984 000,00	984 000,00	1 034 000,00	984 000,00	984 000,00
wydatki bieżące						
Dotacja podmiotowa z budżetu dla samorządowej instytucji kultury	1 034 000,00	984 000,00	984 000,00	1 034 000,00	984 000,00	984 000,00
92116 - Biblioteki	550 000,00	505 000,00	505 000,00	550 000,00	505 000,00	505 000,00
wydatki bieżące						
Dotacja podmiotowa z budżetu dla samorządowej instytucji kultury	550 000,00	505 000,00	505 000,00	550 000,00	505 000,00	505 000,00
<b>926 - Kultura fizyczna i sport</b>	<b>100 000,00</b>	<b>100 000,00</b>	<b>76 500,00</b>			
92605 - Zadania w zakresie kultury fizycznej i sportu	100 000,00	100 000,00	76 500,00			
wydatki bieżące						
Dotacja celowa z budżetu na finansowanie lub dofinansowanie zadań zleconych do realizacji pozostałym jednostkom niezaliczonym do sektora finansów publicznych	100 000,00	100 000,00	44 500,00			

w tym:			dotacje dla jednostek spoza sektora finansów publicznych w tym:							
dotacje celowe			dotacje przedmiotowe	dotacje podmiotowe			dotacje celowe			dotacje przedmiotowe
plan	plan po zmianach	wykonanie		plan	plan po zmianach	wykonanie	plan	plan po zmianach	wykonanie	
93 700,00	149 776,00	147 695,50	0,00	0,00	0,00	0,00	120 000,00	133 924,00	107 421,46	0,00
							5 000,00	5 000,00	2 000,00	
							2 000,00	2 000,00	2 000,00	
							2 000,00	2 000,00	2 000,00	
							3 000,00	3 000,00	3 000,00	
							3 000,00	3 000,00	3 000,00	
65 000,00	75 000,00	73 913,48								
65 000,00	75 000,00	73 913,48								
65 000,00	75 000,00	73 913,48								
28 700,00	74 776,00	73 782,02								
3 700,00	3 700,00	3 647,44								
3 700,00	3 700,00	3 647,44								
25 000,00	71 076,00	70 134,58								
25 000,00	71 076,00	70 134,58								
							5 000,00	5 000,00	5 000,00	
							5 000,00	5 000,00	5 000,00	
							5 000,00	5 000,00	5 000,00	
							10 000,00	10 000,00	10 000,00	
							10 000,00	10 000,00	10 000,00	
							10 000,00	10 000,00	10 000,00	
							0,00	13 924,00	13 921,46	
							0,00	13 924,00	13 921,46	
							0,00	13 924,00	13 921,46	
							100 000,00	100 000,00	76 500,00	
							100 000,00	100 000,00	76 500,00	
							100 000,00	100 000,00	44 500,00	

Pełniący Funkcję  
Wójta Gminy Bestwina  
*[Signature]*  
Stanisław Wojtczak

Wykonanie za 2011 rok z zakresu udzielonych dotacji dla organizacji pozarządowych realizujących zadania publiczne w 2011r.

	Plan	Wykonanie
1. Wspieranie i upowszechnianie kultury fizycznej i turystyki	110 000,00	86 500,00
2. Ochrona środowiska i przyrody	5 000,00	5 000,00
<b>Ogółem:</b>	<b>115 000,00</b>	<b>91 500,00</b>
<b>Dział : 010 Rolnictwo i leśnictwo</b>	<b>5 000,00</b>	<b>5 000,00</b>
<b>Rozdział 01022</b>		
<b>I Ochrona środowiska i przyrody</b>		
1 Zapewnienie odpowiedniego pogłowia pszczół na terenie Gminy Bestwina	2 000,00	2 000,00
<b>Rozdział 01095</b>		
<b>I Ochrona środowiska i przyrody</b>		
1 Pomoc dzieci w zimowym dokarmianiu zwierząt	3 000,00	3 000,00
<b>Dział: 854 Edukacyjna opieka wychowawcza</b>		
<b>Rozdział: 85412</b>		
<b>II Wspieranie i upowszechnianie kultury fizycznej i turystyki</b>		
1 kolonia letnia	10 000,00	10 000,00
<b>Dział: 926 Kultura fizyczna i sport</b>		
<b>Rozdział 92605</b>		
<b>III Wspieranie i upowszechnianie kultury fizycznej i turystyki</b>		
	<b>100 000,00</b>	<b>76 500,00</b>
<b>Zadania:</b>		
1. Krzewienie kultury sportowej wśród dzieci i młodzieży w Sołectwie Bestwinka	23 000,00	23 000,00
2. Szkolenie dzieci i młodzieży z zakresu gry w piłkę nożną w Sołectwie Bestwina	22 000,00	-----
3. Rozgrywki w lidze okręgowej juniorów w Sołectwie Kaniów	21 000,00	21 000,00
4. Szkolenie dzieci i młodzieży w ramach sekcji tenisa stołowego	7 000,00	7 000,00
5. Szkolenie sportowe żaków w Sołectwie Kaniów	4 000,00	4 000,00
6. Zajęcia sportowo – rekreacyjne dla uczniów Szkoły Podstawowej i Gimnazjum w Bestwinie	3 000,00	3 000,00
7. Ogólnopolska konsultacja kajak – polo w Choszczynie	1 000,00	1 000,00
8. Puchar Polski w kajak – polo I edycja	1 000,00	1 000,00

9. Międzynarodowy Turniej w kajak – polo (Praga)	500,00	500,00
10. VI Międzynarodowy Turniej w kajak – polo na akwenie wodnym w Kaniowie	1 000,00	1 000,00
11. Międzynarodowy Turniej w kajak – polo (Essen)	1 500,00	1 500,00
12. Integracyjny piknik sportowy	2 000,00	2 000,00
13. Puchar Polski w kajak – polo III edycja (Warszawa)	1 000,00	1 000,00
14. Międzynarodowy Turniej dla młodzików w kajak – polo (Litwa)	1 500,00	1 500,00
15. Puchar Polski w kajak – polo II edycja (Choszczno)	1 500,00	1 500,00
16. Obóz sportowo – rekreacyjny dla dzieci i młodzieży z terenu Gminy Bestwina	3 000,00	3 000,00
17. Międzywojewódzkie Mistrzostwa Młodzików w kajak – polo	500,00	500,00
18. Mistrzostwa Polski Seniorów w kajak – polo	1 500,00	1 500,00
19. Turniej piłki plażowej w Kaniowie	1 500,00	-----
20. Klubowe Mistrzostwa Europy w kajak – polo (Holandia)	2 500,00	2 500,00



WYKONANIE PLANU DOCHODÓW I WYDATKÓW DLA WYODRĘBNIENEGO RACHUNKU DOCHODÓW OŚWIATOWYCH JEDNOSTEK  
 BUDŻETOWYCH W 2011 R.

Nazwa placówki	dział	rozdział	paragraf	dochody		wydatki	
				plan	plan po zmianach	plan	plan po zmianach
PP Bestwina	801	80104	083	90 000,00	96 700,00	90 000,00	96 700,00
PP Bestwina	801	80104	083	90 000,00	93 000,00	90 000,00	93 000,00
PP Janowice	801	80104	083	14 000,00	14 000,00	14 000,00	14 000,00
PP Kaniów	801	80104	083	46 000,00	46 000,00	46 000,00	46 000,00
suma rozdziału:				240 000,00	249 700,00	240 000,00	240 000,00
ST Bestwina	801	80148	083	112 500,00	105 800,00	112 500,00	105 800,00
ST Bestwina	801	80148	083	101 500,00	102 000,00	101 500,00	102 000,00
ST Janowice	801	80148	083	8 000,00	8 000,00	8 000,00	8 000,00
ST Kaniów	801	80148	083	5 200,00	5 200,00	5 200,00	5 200,00
ST Gmn. Bestwina	801	80148	083	30 000,00	30 000,00	30 000,00	30 000,00
ST Gmn. Bestwina	801	80148	083	11 000,00	11 000,00	11 000,00	11 000,00
suma rozdziału:				268 200,00	262 000,00	268 200,00	268 200,00



## Informacja o kształtowaniu się wieloletniej prognozy finansowej

Plan dochodów w okresie sprawozdawczym zmniejszono o kwotę 1 925 198,99 zł.

Plan dochodów bieżących zwiększono o kwotę 19 531,19 zł.

Plan dochodów majątkowych zmniejszono o kwotę 1 944 730,18 zł.

Dochody wykonano w wysokości 31 038 957,12 zł. tj. 95,33% planu, który po wprowadzonych zmianach wyniósł 32 560 774,62 zł.

Dochody bieżące wykonano w kwocie 22 058 198,42 zł tj. 98,67% planu, który po zmianach wyniósł 22 355 621,66 zł.

Dochody majątkowe wykonano w kwocie 8 980 758,73 zł. tj. 88,00% planu, który po wprowadzonych zmianach wyniósł 10 205 152,96 zł. w tym: dochody ze sprzedaży majątku wyniosły 708 284,31 zł. tj. 89,01% planu, który po wprowadzonych zmianach wyniósł 795 701,37 zł.

Plan wydatków uległ zmniejszeniu o kwotę 2 890 743,48 zł do kwoty 33 835 884,13 zł.

Plan wydatków majątkowych uległ zmniejszeniu o kwotę 3 023 080,26 zł i wyniósł po zmianach 11 672 111,47 zł. Wydatki majątkowe zostały wykonane w wysokości 11 182 418,05 zł tj. 95,82% planu.

Plan wydatków bieżących uległ zwiększeniu o kwotę 132 336,78 zł., który po wprowadzonych zmianach wyniósł 22 163 772,66 zł i został wykonany w wysokości 20 992 142,25 zł. tj. 94,71%

Stan zadłużenia na dzień 31.12.2011 wyniósł 10 309 820,37 zł

Zadłużenie w WFOŚiGW w Katowicach wynosi 6 029 991,51 zł

Zadłużenie w BS Czechowice-Dziedzice – Bestwina wynosi 3 479 828 ,86 zł

Zadłużenie w ING wynosi 800 000,00 zł.

### Wykaz przedsięwzięć do WPF

- a) programy, projekty lub zadania związane z programami realizowanymi z udziałem środków, o których mowa w art. 5 ust. 1 pkt. 2 i 3

- wydatki bieżące

Program Operacyjny – Kapitał Ludzki – zadanie realizowane jest przez GOPS. Na plan 131 363,00 zł środki unijne wyniosły 117 569,88 zł. wkład własny gminy wyniósł 13 793,12 zł.

Zadanie zostało wykonane w kwocie 130 847,70 zł. tj. 99,61%

Wydatki ze środków unijnych wynosiły 117 108,69 zł a wkład własny to kwota 13 739,01 zł.

- wydatki majątkowe

1. Budowa chodnika Janowice, ul. Janowicka 800 000,00 zł.

Zadanie miało być realizowane przy współudziale środków z Lokalnej Grupy Działania oraz kredytu. W okresie sprawozdawczym nie dokonano podziału środków pomocowych, dlatego zadanie to zostało przesunięte do realizacji na 2012 rok. Odstąpiono również od zaciągnięcia planowanego kredytu na realizację tego zadania w kwocie 300 000,00zł.

2. Budowa kanalizacji sanitarnej w Gminie Bestwina etap I Bestwinka.

Realizacja zadania została ukończona. Zadanie zostało rozliczone i kanalizacja została oddana do użytku. W 2011 roku na zadanie przeznaczono 4 790 299,21 zł

3. Przekształcenie obszarów zdegradowanych i rozbudowa infrastruktury technicznej na potrzeby Ośrodka Rekreacji i Sportów Wodnych w Kaniowie.

Realizacja zadania przebiega zgodnie z założeniami wynikającymi z harmonogramu prac. W okresie sprawozdawczym wydatkowano kwotę 3 128 203,52 zł. Otrzymano środki pomocowe w kwocie 2 221 372,25 zł.

4. Rozbudowa infrastruktury około turystycznej Ośrodka Rekreacji i Sportów Wodnych w Kaniowie.

Zadanie realizowane w latach 2011-2013 na kwotę 2 349 731,26 zł.

Umowy, których realizacja w roku bieżącym w latach następnych jest niezbędna dla zapewnienia ciągłości działania jednostki i których płatności przypadają w okresie dłuższym niż rok.

- wydatki bieżące

	PLAN	WYKONANIE
1. AS Zakład Systemów Komputerowych	1224,00	1223,85
2. JUNISOFTEX	42147,00	26 302,32
3. Systemy Informatyczne CLANET	4404,00	2952,00
4. Technika IT SA	3279,00	2340,00
5. Usługi Geodezyjne	18960,00	18960,00

- wydatki majątkowe

1. Budowa Sali gimnastycznej Kaniów.

Zadanie jest realizowane przy udziale środków pochodzących z Ministerstwa Sportu. Realizacja zadania w latach 2010-2012 na kwotę 2 600 000,00 zł. W 2011 roku przeznaczono na zadanie 318 710,00 zł

**Pełniący Funkcję  
Wójta Gminy Bestwina**

*Stanisław Wojtczak*  
**Stanisław Wojtczak**

Ogólna realizacja budżetu Gminy Bestwina  
w części Oświata i wychowanie oraz Edukacyjna opieka wychowawcza  
za 2011 rok  
przedstawia się następująco :

**Wydatki bieżące :**

Plan	Plan po zmianach	Wykonanie	%wykonania
12 434 946	12 481 027	11 819 376,33	94,70%

**Wydatki inwestycyjne :**

Plan	Plan po zmianach	Wykonanie	%wykonania
2 065 000	383 796,35	368 803,35	96,09%

Gminny Zespół Obsługi Szkół i Przedszkoli jako dysponent środków finansowych w części oświatowej

z przekazanych do 31 grudnia 2011 r. przez Urząd Gminy środków pochodzących z Subwencji Oświatowej – przekazywanej Gminie Bestwina z Ministerstwa Finansów ( wysokość Subwencji Oświatowej na rok 2011 wynosi po zmianach **7 513 864 zł** ) - 7 513 864,00 zł

z przekazanych do 31 grudnia 2011 r. przez Urząd Gminy środków pochodzących z budżetu Gminy – jako dofinansowanie placówek oświatowych i jako realizację zadań własnych gminy (przedszkola) - 4 174 744,00 zł

z przekazanych do 31 grudnia 2011 r. przez Urząd Gminy środków pochodzących z dotacji celowych **48 413,39 zł** (stypendia socjalne)

Zestawienie wydatków przedstawiono w Tabeli 1 - Realizacja Budżetu w dziale "Oświata i wychowanie oraz edukacyjna opieka wychowawcza" w roku 2011.

Budżet w części Oświata i wychowanie oraz Edukacyjna opieka wychowawcza na rok 2011 (po zmianach) określa plan wydatków w wysokości **12 400 031 zł**.

Plan uwzględnia wydatki na wynagrodzenia z pochodnymi dla nauczycieli i pracowników administracji i obsługi, wydatki na bieżące utrzymanie placówek oraz na inwestycje.

Zadaniem gminy jako organu prowadzącego jest zapewnienie placówkom oświatowym prawidłowych warunków dla realizacji programów nauczania i wychowania.

W gminie funkcjonują : cztery Zespoły Szkolno Przedszkolne (w skład których wchodzi Szkoła Podstawowa i Przedszkole w Bestwinie, Bestwinie i Janowicach oraz w Kaniowie, dwa Gimnazja — w Bestwinie i Bestwinie.

Nadzór pedagogiczny nad placówkami oświatowymi sprawuje Kuratorium Oświaty w Katowicach – Delegatura w Bielsku Białej .

W każdej szkole działa świetlica dziecięca. Przy świetlicach działają stołówki szkolne, które pozwalają dzieciom na korzystanie z obiadów i śniadań.

W ramach profilaktyki zdrowotnej, dzieci klas III wyjeżdżają w trakcie roku szkolnego na tzw. „zielone szkoły”. Na wszystkie wyjeżdżające dzieci otrzymano z Wojewódzkiego Funduszu Ochrony Środowiska i Gospodarki Wodnej dotację w wysokości **12 210 zł** – resztę kosztów pokrywali rodzice.

### Załącznik

Tabela 1 - Realizacja Budżetu w dziale "Oświata i wychowanie oraz edukacyjna opieka wychowawcza" w I półroczu 2011 ✓

DYREKTOR  
Gminnego Zespołu Obsługi  
Szkoł i Przedszkoli  
w BESTWIMIE

*mgr Arkadiusz Maj*

Tabela 1 - Realizacja Budżetu w dziale "Oświata i wychowanie oraz edukacyjna opieka wychowawcza" w 2011 r.					Realiz
Rozdział	Wydatki	Plan	Zmiana o kwotę	Plan po zmianach	Przekazane środki z UG
Dział 801 Oświata i wychowanie	<b>Szkoły Podstawowe</b>	<b>5 212 431</b>	<b>-18 468</b>	<b>5 193 963</b>	11 737 021
	w tym :				
	wynagrodzenie	4 190 703	122 397	4 313 100	
	ZFŚS	189 010	4 908	193 918	
	bieżące	823 018	-143 274	679 744	
	dotacje	3 700		3 700	
	inwestycje	6 000	-2 500	3 500	
	<b>Przedszkola</b>	<b>2 517 907</b>	<b>214 686</b>	<b>2 732 593</b>	
	w tym :				
	wynagrodzenie	1 979 688	283 761	2 263 449	
ZFŚS	106 008	5 595	111 603		
bieżące	432 211	-74 670	357 541		
dotacje		0			
inwestycje	0	0	0		
<b>Gimnazja</b>	<b>2 576 601</b>	<b>145 464</b>	<b>2 722 065</b>		
w tym :					
wynagrodzenie	2 101 279	205 498	2 306 777		
ZFŚS	92 400	4 100	96 500		
bieżące	382 922	-64 134	318 788		
Dowozenie uczniów do szkół	<b>134 300</b>	<b>6 764</b>	<b>141 064</b>		
dowóz uczniów	120 000	8 764	128 764		
umowy zlecenia	14 300	-2 000	12 300		
Zespół ekonomiczno administracyjny	<b>519 285</b>	<b>27 422</b>	<b>546 707</b>		
w tym :					
ZFŚS	7 200	0	6 564		
wynagrodzenie	443 700	0	492 908		
bieżące	68 385	-21 149	47 236		
Dokształcanie i doskonalenie nauczycieli	<b>48 697</b>	<b>-14 414</b>	<b>34 283</b>		
w tym :					
wynagrodzenie	0	0	0		
pozostałe wydatki	48 697	-14 414	34 283		
Stołówki szkolne	<b>328 775</b>	<b>81 425</b>	<b>410 200</b>		
w tym:					
wynagrodzenia	294 465	98 540	393 005		
ZFŚS	12 000	2 615	14 615		
bieżące	22 310	-19 730	2 580		
Pozostała działalność	<b>58 000</b>	<b>2 579</b>	<b>60 579</b>		
w tym :					
ZFŚS - emeryci	58 000	2 255	60 255		
komisje egzaminacyjne	0	324	324		
bieżące	0	0			
Dział 854 Edukacyjna opieka wychowawcza	Świetlice szkolne	<b>441 898</b>	<b>50 610</b>	<b>492 508</b>	
	w tym :				
	wynagrodzenie	386 730	52 086	438 816	
	wydatki majątkowe	0	0	0	
	ZFŚS	21 613	2 205	23 818	
	bieżące	33 555	-3 681	29 874	
	Kolonie i obozy oraz inne formy wypoczynku dzieci i młodzieży szkolnej	<b>0</b>	<b>0</b>	<b>0</b>	
Pomoc materialna dla uczniów	<b>18 000</b>	<b>43 985</b>	<b>61 985</b>		
w tym :					
stypendia dla uczniów	18 000	19 140	37 140		
inne formy pomocy dla uczniów	0	24 845	24 845		
Dokształcanie i doskonalenie nauczycieli	<b>2 908</b>	<b>1 177</b>	<b>4 085</b>		
<b>OGÓŁEM</b>		<b>11 858 802</b>	<b>541 229</b>	<b>12 400 031</b>	<b>11 737 021</b>

acja budżetu przez Gminny Zespół Obsługi Szkół i Przedszkoli

Wykonanie		% wykonania	
planu po zmianach	otrzymanych środków z UG	planu po zmianach	otrzymanych środków z UG
<b>4 990 023,71</b>		96,07%	
4 172 934,00		96,75%	
193 918,50		317,67%	
616 027,77		#ADR!	
3 647,44			
3 496,00		99,89%	
<b>2 570 149,68</b>		94,06%	
2 136 869,69		94,41%	
111 603,24		100,00%	
321 676,75		89,97%	
0,00		#DZIEL/0!	
0,00		0,00%	
<b>2 609 135,18</b>		95,85%	
2 212 701,26		95,92%	
96 500,46		100,00%	
299 933,46		94,09%	
<b>135 353,47</b>		88,71%	
125 136,03		97,18%	
10 217,44		83,07%	
<b>519 748,05</b>		95,07%	
6 563,58		100,00%	
471 635,22		95,68%	
41 549,25		87,96%	
<b>27 667,50</b>		80,70%	
0,00			
27 667,50		80,70%	
<b>370 798,06</b>		90,39%	
354 804,13		90,28%	
14 614,63		100,00%	
1 379,30		53,46%	
<b>60 578,73</b>		100,00%	
60 254,73		100,00%	
324,00		0,00%	
0,00		#DZIEL/0!	
<b>386 142,15</b>		78,40%	
340 797,79		77,66%	
0,00		0,00%	
23 817,70		100,00%	
21 526,66		72,06%	
<b>0,00</b>		#DZIEL/0!	
<b>44 614,37</b>		71,98%	
27 961,92		75,29%	
16 652,45		67,03%	
<b>250,00</b>		0,00%	
<b>11 714 460,90</b>	<b>11 714 461</b>	<b>94,47%</b>	<b>99,81%</b>

## Sprawozdanie merytoryczne i finansowe z realizacji Gminnego Programu Profilaktyki i Rozwiązywania Problemów Alkoholowych i Przeciwdziałaniu Narkomanii za 2011 rok w gminie Bestwina

Gminny Program Profilaktyki i Rozwiązywania Problemów Alkoholowych reguluje prowadzenie działań związanych z profilaktyką i rozwiązywaniem problemów alkoholowych na terenie gminy Bestwina.

Program został opracowany w oparciu o zadania wynikające z ustawy o wychowaniu w trzeźwości i przeciwdziałaniu alkoholizmowi

Finansowanie zadań Programu dokonywane jest z rocznych opłat za korzystanie z zezwoleń na sprzedaż napojów alkoholowych, które wnoszone są przez przedsiębiorców prowadzących sprzedaż.

Środki finansowe pochodzące z opłat za wydane zezwolenia na sprzedaż napojów alkoholowych, znajdujące się w dyspozycji Wójta, nie wykorzystane w bieżącym roku budżetowym nie wygasają z upływem tego roku i są przeznaczone w następnym roku budżetowym na realizację zadań gminnego programu profilaktyki i rozwiązywania problemów alkoholowych.

Zlecenie zadań rocznych bądź wieloletnich do realizacji odbywa się w formie:

- 1) powierzenia wykonania zadania, w przypadku zadań wieloletnich z możliwością aneksowania umów na kolejny rok w celu kontynuacji zadania,
- 2) wsparcia realizacji zadania, w przypadku zadań wieloletnich z możliwością aneksowania umów na kolejny rok w celu kontynuacji zadania,

### I. WSTĘP

Od 1996 roku profilaktyka i rozwiązywanie problemów alkoholowych stanowi zadania własne gminy, które prowadzone są w postaci gminnego programu profilaktyki i rozwiązywania problemów alkoholowych uchwalanego corocznie przez radę gminy (art. 41 ust. 2 ustawy o wychowaniu w trzeźwości i przeciwdziałaniu alkoholizmowi).

Zadania ujęte w gminnym programie w 2011 roku **inicjowane i realizowane były przez Gminną Komisję Rozwiązywania Problemów Alkoholowych** (art. 41 ust. 3), wraz z **Pełnomocnikiem Wójta ds. profilaktyki i uzależnień** (zgodnie z postanowieniami wynikającymi z zapisu w art. 41 ust. 2).

Program był kontynuacją przedsięwzięć realizowanych w latach poprzednich.

### II. SPRAWOZDANIE MERYTORYCZNE

**Program, którego niniejsze sprawozdanie dotyczy został uchwalony przez Radę Gminy w Bestwinie.**

Podstawowym celem programu w 2011 roku było:

1. Zmniejszanie rozmiarów uszkodzeń zdrowia spowodowanych nadużywaniem alkoholu.
2. Ograniczanie zaburzeń życia rodzinnego i społecznego wywołanych używaniem alkoholu oraz przemocą domową.

3. Zapobieganie powstawaniu problemów związanych z nadużywaniem alkoholu w szczególności przez dzieci i młodzież.
4. Ograniczanie liczby przypadków łamania prawa na rynku alkoholowym.

Powyższy cel zrealizowany został poprzez następujące zadania.

### **1. Zwiększanie pomocy terapeutycznej i rehabilitacyjnej dla osób uzależnionych od alkoholu.**

W ramach tego zadania:

- Dofinansowano Poradnię Odwykowe w Bielsku-Białej:

**Łączna ilość osób w trakcie leczenia i po leczeniu odwykowym alkoholowym zarejestrowanych w Poradni Odwykowej w Bielsku-Białej z terenu gminy Bestwina w 2011 roku to 32 osoby.**

- Prowadzone były dyżury terapeutów uzależnień w Punkcie Informacyjno - Konsultacyjnym ds. Uzależnień w wymiarze 15 godzin tygodniowo. Łącznie z tej formy pomocy skorzystało 49 osób.

W ramach tego zadania finansowano pracę zatrudnionych specjalistów

- Dla osób deklarujących dobrowolne leczenie odwykowe finansowano opłaty za terapie wyjazdowe

Łącznie z tej formy leczenia skorzystało 5 osób.

### **2. Udzielanie rodzinom, w których występują problemy alkoholowe pomocy psychospołecznej i prawnej w szczególności ochrony przed przemocą w rodzinie.**

W ramach tego zadania:

- Prowadzone były dyżury dla ofiar przemocy w rodzinie w punkcie konsultacyjnym mieszczącym się w siedzibie Gminnego Ośrodka Pomocy Społecznej w Bestwinie w wymiarze 3 godzin tygodniowo.

Konsultacje obejmowały problemy w zakresie:

- konstruktywnego funkcjonowania i radzenia sobie ze stresem dzieci i młodzieży z rodzin alkoholowych,
- przemocy w rodzinie: fizyczna, psychiczna i emocjonalna i jej destrukcyjne skutki indywidualne (osobiste),
- współuzależnienia - kobiety zgłaszające się po wsparcie,
- problemów rodzinnych (rozpad rodziny, zaburzona komunikacja) i małżeńskich w następstwie, których pojawiają się objawy psychosomatyczne, nerwicowe - utrudniające lub nie umożliwiające prawidłowe funkcjonowanie rodziny i jej członków,
- problemów wychowawczych - zaburzenia zachowania dzieci i młodzieży,
- niskiego poczucia własnej wartości, problemów z samooceną.

### **3. Prowadzenie profilaktycznej działalności informacyjnej i edukacyjnej w szczególności dla dzieci i młodzieży.**

Jednym z głównych działań tego zadania była profilaktyka i opieka nad dziećmi. To głównie dzieci z rodzin, w których występują problemy alkoholowe ponoszą ogromne straty we wszystkich aspektach swego rozwoju. Rozwijają się u nich określone zaburzenia emocjonalne, a ponadto są często ofiarami przemocy w rodzinie. Stanowią również tzw.



grupę ryzyka pod względem prawdopodobieństwa uzależnienia od alkoholu i innych substancji psychoaktywnych dlatego podlegają ochronie. Ochrona w ramach programu polegała przede wszystkim na organizacji czasu wolnego dzieci i młodzieży oraz realizacji programów profilaktycznych mających na celu wyrobienie mechanizmów obronnych i wskazaniu alternatywnych sposobów spędzania wolnego czasu.

Środkiem do realizacji tak wytyczonych celów były następujące działania:

- Finansowanie zajęć pozalekcyjnych z realizacją programów z elementami profilaktyczno-wychowawczymi w świetlicach środowiskowych,

Programy opracowywane były przez poszczególnych wychowawców świetlic i dostosowane do danej grupy uczestników. Świetlice wyposażone są w materiały niezbędne do prowadzenia zajęć m. in. w gry świetlicowe, art. papiernicze i szkolne, art. spożywcze w ramach dożywiania, sprzęt sportowy i audiowizualny.

Uczestnicy korzystają z wyjazdów na basen i do kina.

Do świetlic łącznie uczęszcza ok. 110 dzieci.

- Realizacja programów profilaktyczno-wychowawczych w szkołach podstawowych i gimnazjalnych m. in. dotychczas wdrożonych i ewaluowanych - „Spójrz Inaczej”, „Spójrz Inaczej na Agresję”, „Zanim Spróbujesz”, „Bezpieczna Szkoła”, „Pokonaj Agresję”, „Szkoła promująca zdrowie”, „Cyber-przemoc”, itp.

Programami objęci zostali wszyscy uczniowie szkół, częściowo rodzice podczas wywiadówek szkolnych (grupa ok. 1500 osób).

- Dofinansowanie programu zajęć sportowych z elementami profilaktyki – kluby sportowe,

- Współorganizacja lokalnych imprez profilaktyczno-sportowych stanowiących element ogólnopolskich kampanii związanych z promocją sportowego i aktywnego stylu życia, wolnego od nałogów. W imprezach aktywnie uczestniczyły dzieci z sołectwa Kaniów (m.in. świetlica środowiskowa) przedstawiciele lokalnego samorządu, nauczyciele oraz rodzice.

- Zorganizowano wypoczynek zimowy i letni dla dzieci z terenu gminy (wycieczki, wyjazdy na basen, kuligi, zajęcia w terenie, itp.)

Łącznie z tych formy wypoczynku skorzystało około 200 uczestników.

### **Działalność Gminnej Komisji Rozwiązywania Problemów Alkoholowych w Bestwinie.**

Zadaniem Komisji zgodnie z wymogami ustawowymi było inicjowanie działań związanych z profilaktyką i rozwiązywaniem problemów alkoholowych oraz podejmowanie czynności zmierzających do orzeczenia o zastosowaniu wobec osób uzależnionych od alkoholu obowiązku poddania się leczeniu w zakładzie lecznictwa odwykowego.

W 2011 r., do GKRPA wpłynęło 38 wniosków o przeprowadzenie rozmów profilaktyczno-motywacyjnych i podjęcia leczenia przez osobę uzależnioną od alkoholu, która w związku z nadużywaniem alkoholu powoduje rozkład życia rodzinnego.

Najczęściej wnioskodawcą osoby uzależnionej była najbliższa rodzina, Komisariat Policji, pracownik socjalny, i sąsiedzi.

W wyniku podjętych czynności:

- 4 osoby skierowano na badanie do biegłych (psychologa i psychiatry) w celu wydania opinii w przedmiocie uzależnienia od alkoholu i wskazania rodzaju zakładu leczniczego. W wyniku badania u 2 osób biegli stwierdzili występowanie ZESPOŁU ZALEŻNOŚCI ALKOHOLOWEJ i w toku dalszego postępowania osoby te poddały się leczeniu w Poradni Odwykowej w Bielsku-Białej, 1 postępowanie zawieszono na wniosek rodziny, 1 postępowanie jest dalej prowadzone ze względu na niestawiennictwo i brak możliwości doprowadzenia przez Policję (ponowne skierowanie do biegłych na 2012 r.),

W 2011 r. GKRPA w wyniku podjętych czynności wydała 20 postanowień (wszystkie pozytywnie zaopiniowane) w sprawie wydania zezwoleń na sprzedaż napojów alkoholowych.

### III. SPRAWOZDANIE FINANSOWO - OPISOWE.

Nazwa działu – 851 - OCHRONA ZDROWIA

Dział/rozdział – 85154 - PRZECIWDZIAŁANIE ALKOHOLIZMOWI

PLAN DOCHODÓW na 2011 rok - 140.000,00zł

PLAN DOCHODÓW po zmianach na 2011 rok - 136 889,00zł

PLAN WYDATKÓW w 2011 roku - 136 889,20zł

#### Wykonanie budżetu z rozdziału 851 – OCHRONA ZDROWIA,

85154 - PRZECIWDZIAŁANIE ALKOHOLIZMOWI - 108 069,12zł

w tym:

1. Wydana kwota - 20.000,00 zł

na:

zwiększenie dostępności pomocy terapeutycznej i rehabilitacyjnej dla osób uzależnionych od alkoholu (punkt konsultacyjny, wczesna diagnoza, sesje terapeutyczne, terapia, prasa) i udzielanie rodzinom, w których występują problemy alkoholowe pomocy psychospołecznej i prawnej, a w szczególności ochrony przed przemocą w rodzinie (punkt konsultacyjny),

2. Wydana kwota - 78.069,12zł

m.in. na:

prowadzenie profilaktycznej działalności informacyjnej i edukacyjnej dla dzieci i młodzieży w zakresie rozwiązywania problemów alkoholowych, w szczególności dla dzieci i młodzieży w tym prowadzenie świetlic integracyjnych

3. Wydana kwota - 10.000,00zł:

(wspomaganie instytucji, stowarzyszeń i osób fizycznych, służących rozwiązywaniu problemów alkoholowych)

85153 - ZWALCZANIE NARKOMANII - 6 000,00zł

Wydano kwotę na:

profilaktykę i działalność informacyjno - edukacyjną (m.in.. Programy, szkolenia, sesje terapeutyczne itp.)

Łącznie na realizację Gminnego Programu w 2011 roku wydatkowano kwotę 114 069,12 zł

PRZEMOBLONIE WODZA  
ds. profilaktyki i edukacji  
*Bożena Jeremia*  
mgr Bożena Jeremia

**GMINNY OŚRODEK POMOCY SPOŁECZNEJ  
BESTWINA UL.SZKOLNA 4**

**Część opisowa wykonania budżetu za rok 2011  
w dziale 852 - Pomoc Społeczna.**

GOPS jest jednostką organizacyjną, na której spoczywa obowiązek wykonywania zadań w zakresie ustalonym ustawami. Podstawowym zadaniem GOPS jest realizacja zadań własnych i zleconych w zakresie:

- ustawy o pomocy społecznej;
- ustawy o świadczeniach rodzinnych;
- ustawy o pomocy osobom uprawnionym do alimentów.

Zadania w zakresie realizacji świadczeń podzielone są na zadania własne i zlecone w ramach pomocy społecznej oraz na zadania zlecone w ramach świadczeń rodzinnych. Środki na realizację zadań zabezpiecza gmina oraz budżet państwa.

Wykonanie budżetu za 2011r. wynosi 2.556.039,33 zł. w tym wydatki Urzędu Gminy w kwocie 2.438,57zł. / dodatki mieszkaniowe /.

Dotacja rządowa stanowi 1.754.614,82 tj. 68,65 % ogółu budżetu, 684.315,82 zł. to środki własne tj. 26,77 % ogółu budżetu oraz środki unijne 117.108,69 tj. 4,58 % budżetu.

**I. Realizacja zadań wynikających z ustawy o pomocy społecznej**

Pomoc społeczna ma na celu umożliwienie podopiecznym przezwycięzenie trudnych sytuacji życiowych, których nie są oni w stanie pokonać, wykorzystując własne środki, możliwości i uprawnienia. Przez środki i możliwości należy rozumieć w tej sytuacji z jednej strony sytuację materialną, dochodową i majątkową rodziny, z drugiej strony umiejętności,

kwalifikacje zawodowe i sprawność psychofizyczną. Uprawnienia osób i rodzin to ich prawa wynikające z systemu prawnego i ubezpieczeń społecznych np.: renty, emerytury, alimenty.

Jednym z podstawowych zadań realizowanych przez Ośrodek Pomocy Społecznej, bez względu na dochód rodziny jest praca socjalna świadczona w środowisku lokalnym, którą objętych zostało 123 rodziny, w których żyje 318 osób.

Ta działalność zawodowa pracowników socjalnych polega na:

- wsparciu osób/rodzin i wzmacnianiu ich możliwości funkcjonowania w rodzinie i społeczeństwie,
- pomocy w załatwianiu trudnych spraw urzędowych oraz innych ważnych spraw bytowych, a także udzieleniu poradnictwa prawnego i psychologicznego,
- aktywizowaniu osób bezrobotnych,
- motywowaniu osób z problemem nadmiernego picia bądź uzależnionych do podjęcia leczenia.

Praca to opiera się na pracy w środowisku, często przebiega w oparciu o kontrakt socjalny gdzie strony zawierają obustronne porozumienie w zakresie realizacji wzajemnych zobowiązań. Nie wywiązanie się klienta z postanowień kontraktu / np. odmowa leczenia w poradni odwykowej, odmowa podjęcia proponowanej pracy dostępnej na rynku, skutkuje ograniczeniem pomocy bądź jej odmową.

Formą wspierającą pracę socjalną jest często pomoc w postaci świadczeń pieniężnych, która uzależniona jest od sytuacji dochodowej rodziny.

Prowadzone jest poradnictwo prawne w kwestiach dotyczących przyznania świadczeń alimentacyjnych, świadczeń emerytalno - rentowych, ustalenia opiekuna prawnego, przyznania kuratora dla rodzin.

Uczestniczono w interwencjach domowych w sprawach dotyczących przemocy domowej bądź w kwestiach zaniedbań opiekuńczo – wychowawczych.

Przy współpracy z Gminną Komisją Rozwiązywania Problemów Alkoholowych w Ośrodku realizowany jest program terapeutyczny skierowany do osób z problemem alkoholowym. Funkcjonują zespoły interdyscyplinarne, realizujące zadania ustawy o przeciwdziałaniu przemocy w rodzinie.

Od pięciu lat Ośrodek angażuje się w działania zmierzające do pozyskiwania różnorodnych dodatkowych form pomocy dla najuboższych mieszkańców naszej gminy. Przy współpracy z Ochotniczą Strażą Pożarną GOPS bierze udział w programie PEAD – sprowadzając artykuły żywnościowe ze Śląskiego Banku Żywności . W 2011r. rozdysponowano ponad 17,5 tony produktów spożywczych.

Nadto od 2008r. GOPS realizuje projekt systemowy w ramach Europejskiego Funduszu Społecznego - Programu Operacyjnego Kapitał Ludzki 2007-2013, co pozwala, dzięki pozyskanym funduszom wprowadzać innowacyjne formy i metody działań zmierzających do zapobiegania wykluczeniu społecznemu, osób i rodzin najbardziej zagrożonych, dotkniętych problemem bezrobocia oraz pozostających bez zatrudnienia. Na rok 2011 całkowita wartość projektu wynosi 130.847,70 zł. w tym środki unijne 117.108,69 przy wymaganym minimalnym wkładzie własnym 13.739,01 zł. stanowiącym 10,5 % .

### **Realizacja świadczeń finansowych w zakresie pomocy społecznej**

W zakresie zadań własnych realizowano pomoc pieniężną w formie zasiłków celowych na zaspokojenie niezbędnych potrzeb, a w szczególności na zakup żywności, opału, odzieży, kosztów leczenia, wydatków związanych z eksploatacją mieszkania, zasiłki celowe specjalne, pomoc rzeczową w formie pokrycia posiłków w szkołach i przedszkolach. Prowadzono usługi opiekuńcze dla osób samotnych wymagających opieki osób drugich oraz pokryto koszty pobytu pięciorga mieszkańców gminy w Domach Pomocy Społecznej, dofinansowano zasiłki stałe w wysokości 20% całkowitego kosztu realizacji zadania stosownie do ustawy o finansach publicznych oraz część zasiłków okresowych.

W zakresie zadań zleconych wypłacano zasiłki stałe wraz ze składką na ubezpieczenia zdrowotne, otrzymano dotację na sfinansowanie zasiłków okresowych oraz środki na żywienie dzieci w szkołach w ramach rządowego programu „Pomoc państwa w zakresie dożywiania”, jak również na zapewnienie usług specjalistycznych dla osób zaburzonych psychicznie.

Z danych OPS-u wynika , iż 151 rodzin / 441 osób / objętych jest wsparciem finansowym tutejszego Ośrodka .

Na pomoc w formie świadczeń dla mieszkańców naszej gminy wydano **392.957,94 zł.**

w tym:

- z zadań własnych 149.725,84 zł. co stanowi 38,10% z kwoty ogólnej
- z zadań zleconych 243.232,10 zł. co stanowi 61,90 % z kwoty ogólnej

W ramach zadań zleconych wypłacono:

- |                                      |               |
|--------------------------------------|---------------|
| • zasiłki stałe                      | 36.393,18 zł. |
| • składki na ubezpieczenie zdrowotne | 2.951,03 zł.  |
-

• zasiłki okresowe /dotacja do zadań własnych /	41.972,66 zł.
• posiłki dla dzieci w szkołach / dotacja do zadań własnych/	42.868,68 zł
• usługi specjalistyczne	9.010,00 zł.
• składki na ubezpieczenie zdr. od osób innych niż ubezpieczeni	128,80 zł
• stypendia dla uczniów o charakterze materialnym	13.501,49 zł.
• wsparcie dla osób pobierających św. pielęgnacyjne	2.900,00 zł.

---

**149.725,84 zł.**

W ramach zadań własnych wydatkowano:

• na dożywianie dzieci w szkołach, przedszkolach	27.601,24 zł.
• zasiłki okresowe /wkład własny /	2.322,61 zł.
• zasiłki stałe / wkład własny /	9.098,30 zł.
• zasiłki celowe, pieniężne	25.709,11 zł.
• zasiłki celowe specjalne	19.460,00 zł.
• pomoc w naturze / zakup opału, leków, bony żywnościowe /	19.458,58zł.
• pokrycie kosztów DPS	121.476,51 zł.
• usługi opiekuńcze	11.554,05zł.
• składki zdrowotne / wkład własny /	737,76zł.
• dodatki mieszkaniowe/wypłacane przez UG /	2.438,57zł
• stypendia dla uczniów /wkład własny /	3.375,37zł.

---

**243.232,10zł.**

Należy zauważyć, iż prawie 50% wydatków własnych na zasiłki stanowi dopłata do utrzymania mieszkańców naszej gminy w liczbie 5 osób w Domach Pomocy Społecznej ( 49,94 % wydatków ).

## **II. Realizacja zadań w ramach ustawy o świadczeniach rodzinnych.**

Od 1.05.2004r. w Ośrodku Pomocy realizowany jest także nowy system świadczeń socjalnych – świadczenia rodzinne. Stosownie do przepisów ustawowych w ośrodku utworzono komórkę organizacyjną – referat świadczeń rodzinnych.

Środki na wypłatę świadczeń w całości finansowane są z budżetu państwa. Z otrzymywanej dotacji na wypłatę świadczeń zaledwie 3% od wydatkowanej kwoty stanowią koszty na obsługę referatu, pozostałe zabezpieczane są z budżetu gminy.

### **Realizacja świadczeń rodzinnych .**

Z pomocy finansowej w ramach świadczeń rodzinnych w 2011 roku skorzystały 392 rodziny. Łącznie wypłacono **1.461.873,98** zł. w tym na świadczenia **1.454.675,50** to jest:

- świadczenia opiekuńcze **354593,10 zł,**

z tego:

- świadczenie pielęgnacyjne 79040,10 zł.
- zasiłki pielęgnacyjne 275553,00zł

- jednorazowa zapomoga z tyt. urodzenia dziecka **122.000,00 zł**

- fundusz alimentacyjny **146.920,00 zł**

- zasiłki rodzinne **446.159,00 zł**

- dodatki do zasiłków rodzinnych **385.003,40 zł**

z tego:

- dodatek z tytułu urodzenia dziecka 47.000,00 zł.
- dodatek z tytułu opieki nad dzieckiem w okresie korzystania z urlopu wychowawczego 145.213,40 zł.
- dodatek z tytułu samotnego wychowywania dziecka 41.420,00 zł.
- dodatek z tytułu wychowywania dziecka w rodzinie wielodzietnej 63.440,00 zł.
- dodatek z tytułu kształcenia i rehabilitacji dziecka niepełnosprawnego 17.680,00 zł.
- rozpoczęcia roku szkolnego 30.400,00 zł.
- dodatek z tytułu podjęcia nauki w szkole poza miejscem zamieszkania 39.850,00zł.

oraz

- składki na ubezpieczenie emerytalno – rentowe  
od osób pobierających świadczenie pielęgnacyjne

**7.033,11 zł.**

- składki zdrowotne

**165,37 zł.**

## Utrzymanie i zatrudnienie :

W GOPS –ie obecnie zatrudnionych jest dziewięć osób

- kierownik
- główna księgową
- specjalista ds. rozliczeń finansowych / w tym ½ etatu finansowana ze środków unijnych w ramach projektu systemowego
- czterech pracowników socjalnych – w tym jeden etat finansowany ze środków unijnych w ramach projektu systemowego
- dwóch pracowników w referacie świadczeń rodzinnych.

Ogółem wydatki na utrzymanie Ośrodka zamknęły się kwotą 570.359,71 zł., tj. 22,31 % ogółu budżetu. w tym :

- **dotacja rządowa - 143.015,00 zł.**
- na pomoc społeczną 99.164,00 zł.
- na świadczenia rodzinne 43.851,00 zł.
- **środki własne 427.344,71 zł.**

W wydatkach na utrzymanie:

1. płace z pochodnymi wydatkowano 478.749,81 zł. z tego:

- dotacja rządowa na pracowników do realizacji zadań z pomocy społecznej - 99.164,00 zł.
- dotacja rządowa na pracowników do realizacji zadań z zakresu świadczeń rodzinnych - 43.851,00 zł.
- środki własne 335.734,81 zł. na ogół pracowników

2. Utrzymanie bieżące : wydatkowano 91.609,90 zł. - całość środki własne w tym:

- utrzymanie na OPS 65.930,11 zł.
- utrzymanie referatu świadczeń rodzinnych – 25.679,79 zł.

## Podsumowanie

Ogółem za 2011 r. wydatkowano kwotę

**2.556.039,33 zł. w tym:**

- świadczenia	1.854.831,92 zł.	72,57 % ogółu budżetu
- utrzymanie GOPS	570.359,71 zł.	22,31 % ogółu budżetu
- POKL	130.847,70 zł	5,12 % ogółu budżetu

KIEROWNIK  
Urząd Miejski w Głogowie  
Urząd Miejski  
Głogów



# Sprawozdanie z działalności

## Centrum Kultury, Sportu i Rekreacji w Bestwinie

### 01 stycznia – 31 grudnia 2011 roku

W roku 2011 roku Centrum Kultury, Sportu i Rekreacji w Bestwinie czynne było od poniedziałku do piątku w godzinach 7.30 do 19.00 oraz w soboty od 9.00 do 15.00. W Ośrodku Kultury zatrudnionych na umowę o pracę było 9 osób (8,75 etatu w tym 1 etat – redaktor naczelny „Magazynu Gminnego”).

Pod CKSiR podlega budynek przy ul. Krakowskiej 123 w Bestwinie (siedziba główna), Muzeum Regionalne im. ks. Zygmunta Bubaka w Bestwinie, Tereny Rekreacyjne w Bestwinie, Tereny Rekreacyjne w Kaniowie (korty tenisowe i baseniki dla dzieci), Park Rekreacyjny w Kaniowie, I piętro Domu Gromadzkiego w Kaniowie (siedziba Orkiestry Dętej Gminy Bestwina).

## I. Sekcje stałe

### 1. Regionalny Zespół Pieśni i Tańca „Bestwina”

Liczy około 40 osób. Jest to zespół wielopokoleniowy. Przy zespole funkcjonuje Dziecięcy Zespół Folklorystyczny Gminy Bestwina (30 osób). Próby odbywają się w poniedziałki, środy i piątki. W 2011 roku zespół koncertował kilkakrotnie, uczestnicząc w różnego rodzaju przeglądach i uroczystościach (**noworoczne koncerty w parafiach – Bestwina, Bestwinka, Janowice, Komorowice, obchody Bożego Ciała w Bestwinie, IV Międzykulturowy Przegląd Folklorystyczny – Zagłębie i sąsiedzi w Dąbrowie Górniczej, Przegląd Zespołów Folklorystycznych w Węgierskiej Górcie - I miejsce, Wojewódzki Przegląd Folklorystyczny „Wici” w Chorzowie – I miejsce, Tydzień Kultury Beskidzkiej – Szczyrk, Oświęcim**). Zespół koncertował także na terenie Republiki Czeskiej uczestnicząc w Festiwalu Folklorystycznym w miejscowości Valasska Bystrica. Dodatkowo współuczestniczył w organizacji Święta Gminy Bestwina oraz Bestwińskich Spotkań Folklorystycznych.

### 2. Orkiestra Dęta Gminy Bestwina z siedzibą w Kaniowie

Liczy około 40 członków. Próby odbywają się we wtorki, czwartki i piątki w placówce zamiejscowej Centrum Kultury w Kaniowie. Orkiestra w 2011 roku koncertowała kilkakrotnie na terenie Gminy i poza nią (**uroczyste otwarcie wyremontowanej strażnicy w Kaniowie, odpust parafialny w Kaniowie, gminne obchody Dnia Strażaka, uroczyste obchody 3Maja, uroczyste obchody 11Listopada w Bestwinie i Kaniowie, obchody Bożego Ciała w Bestwinie i Kaniowie, koncert noworoczny w Kaniowie i Czechowicach - Dziedzicach, Przegląd Orkiestr Strażackich w Ciechocinku, koncert podczas VII Rewii Orkiestr Dętych w Kaniowie, udział w 78 Festiwalu „Cytryn i Pomarańczy” w Menton - Francja**) Dodatkowo obsługiwała kilkanaście pogrzebów na terenie Gminy i poza nią. Orkiestra była współorganizatorem VII Międzygminnej Rewii Orkiestr Dętych w Kaniowie.

### 3. Sekcja teatralna M.A.T. (zajęcia bezpłatne)

Liczy około 10 osób, uczniów szkół podstawowych i gimnazjalnych z terenu Gminy Bestwina. Założeniem sekcji jest nie tylko przygotowywanie spektaklów, ale i edukacja teatralna, polegająca na zgłębianiu zagadnień teatralnych, takich jak metody pracy aktora, rola muzyki, światła w spektaklu teatralnym.

#### **4. Sekcja plastyczna „Pacynka” (zajęcia bezpłatne)**

Liczy około 15 osób, głównie przedszkolaków. Zajęcia odbywają się w środy w budynku CKSiR oraz w plenerze. Tematy zajęć oscylują wokół tematyki malarskiej, rysunku i małych form przestrzennych.

#### **5. Grupa break – dance (zajęcia bezpłatne)**

Sumarycznie sekcja liczy około 10 osób (trzy grupy wiekowe), głównie młodzież z terenu Gminy Bestwina. Zajęcia odbywają się w środy, piątki i soboty (budynek CKSiR) według ustalonego grafiku.

#### **6. Zespół rockowy**

Zespół liczy 5 członków. Próby odbywają się w środy, piątki i soboty.

#### **7. Zespół rockowy**

Zespół liczy 5 członków. Próby odbywają się we wtorki i czwartki i soboty.

#### **8. Zespół rockowy**

Liczy 4 osoby. Próby odbywają się w soboty w budynku CKSiR.

#### **9. Nauka gry na gitarze (zajęcia odpłatne)**

Zajęcia odbywają się w budynku Centrum Kultury w Bestwinie w czwartki. Sekcja liczy około 13 osób.

#### **10. Nauka gry na instrumentach dętych (zajęcia bezpłatne)**

Zajęcia odbywają się we wtorki, środy i piątki w pracowni muzycznej oraz w placówce zamiejscowej w Kaniowie. Sekcja liczy 26 osób – dzieci i młodzież z terenu Gminy Bestwina.

#### **11. Nauka gry na perkusji (zajęcia bezpłatne)**

Zajęcia odbywają się raz w tygodniu w placówce zamiejscowej CKSiR w Kaniowie. Sekcja liczy 4 osoby – młodzież z terenu Gminy Bestwina.

#### **12. Nauka gry na flecie poprzecznym**

Zajęcia odbywają się w budynku CKSiR oraz placówce zamiejscowej w Kaniowie. Sekcja istnieje od kwietnia 2005 roku, liczy około 25 uczniów z terenu naszej Gminy.

#### **13. Nauka gry na pianinie i keyboardzie (zajęcia bezpłatne)**

Zajęcia odbywają się we wtorki i czwartki oraz piątki w pracowni muzycznej. Sekcja liczy 25 osób – dzieci i młodzież z terenu Gminy Bestwina. Dwa razy w roku organizowane są lekcje pokazowe dla rodziców.

#### **14. Chór „ALLEGRO”**

Chór „Allegro” funkcjonuje przy Centrum Kultury, Sportu i Rekreacji w Bestwinie od kwietnia 2005 roku. Skupia przeszło 30 osób – dzieci i młodzież z terenu naszej Gminy. Chór bierze czynny udział w imprezach organizowanych na terenie naszej Gminy, jak również poza nią. Jest laureatem I miejsca w Międzynarodowym Festiwalu Pieśni Religijnej w Kętach oraz w XI Diecezjalnym Przeglądzie Pieśni Patriotycznej. Chór jest organizatorem koncertów z okazji Dnia Papieskiego, współpracuje z Fundacją osób niepełnosprawnych RAZEM. W I półroczu 2011 roku zespół wydał płytę CD „Na skrzydłach

aniola” w nakładzie 1000 egzemplarzy z okazji 10-lecia swojej działalności. Soliści zespołu także zdobywali w okresie sprawozdawczym nagrody i wyróżnienia.

### 15. Koło hafciarskie

W skład kółka hafciarskiego wchodzi kilka mieszkanek Gminy Bestwina, które spotykają się w każdy poniedziałek w budynku CKSiR w Bestwinie, w godzinach od 15:00 do 17:00, aby wspólnie zająć się haftowaniem, podzielić się wzorami lub by nauczyć wszystkich tych, którzy chcieliby zdobyć te umiejętności.

### 16. Sekcja sportowo – rekreacyjna

Centrum Kultury, Sportu i Rekreacji w Bestwinie pokrywało koszty instruktorów, którzy prowadzili zajęcia sportowe: Bestwina (klub sportowy), Bestwinka (klub sportowy, UKS „The Best”) Kaniów (klub sportowy, UKS Set). Dodatkowo sekcja otrzymała fundusze na zakup sprzętu sportowego.

### 17. Sekcja modelarska SAMURAJ

Zajęcia odbywają się we wtorki w budynku CKSiR. Uczestniczy w nich około 10 członków. Sekcja powstała we wrześniu 2009 roku. Osiągnięcia w okresie sprawozdawczym:

- **konkurs modelarski w Brnie (Republika Czeska) 11-12.02.2011.** W konkursie wzięło udział wielu modelarzy z Czech oraz zza granicy. Łącznie wystartowało 19 klubów modelarskich. W konkursie wystawiono 284 modele kartonowe w 8 klasach. Członków sekcji modelarskiej "Samuraj" działającej przy CKSiR w Bestwinie reprezentowało pięciu modelarzy (Mateusz Masny, Marek Bury, Adrian Ochman, Dariusz Ochman, Konrad Krywult), którzy wystawili łącznie 11 prac. Sekcja zdobyła 5 medali (2 złote, 2 srebrne, 1 brązowy);

- **PapirShow Ostrawa (Republika Czeska) 18-19 marca 2011** Mistrzostwa Czech w modelarstwie kartonowym. W konkursie wzięło udział aż 233 modele kartonowe. Dodatkowo poza konkursem przedstawiono ok. 150 modeli samochodów wyścigowych (F1, ciężarowe rajdu Paryż-Dakar) – głównie z prezentacji wydawnictw czeskich. Sekcja modelarska „Samuraj”, działająca przy Centrum Kultury Sportu i Rekreacji w Bestwinie przedstawiła 12 prac uczestników zajęć zdobywając 7 medali. Wśród zwycięzców znaleźli się: Mateusz Masny (II miejsce) – okręt podwodny Hecht, Mateusz Masny (II miejsce) – samochód Tarpan, Marek Bury (II miejsce) – samolot Bf-109 F, Adrian Ochman (I miejsce) – pociąg pancerny Krasnaja Zwiedza, Dariusz Ochman (III miejsce) – stacja kosmiczna Argon-1, Dariusz Ochman (I miejsce) – samolot PZL P-11C, Dariusz Ochman (II miejsce) – latarnia Świnoujście;

- **XXII Konkurs Modeli Kartonowych i Plastikowych w Żywcu – 6-8 maja 2011.** Do konkursu zgłoszono 437 modeli. Ogółem w konkursie wzięło udział aż 152 modelarzy, w tym: 51 młodzików, 45 juniorów oraz 56 seniorów. Modelarze z CKSiR w Bestwinie zaprezentowali 8 modeli kartonowych w grupach wiekowych młodzik oraz junior: I miejsce – Dariusz Ochman za model latarni Świnoujście, II miejsce – Mateusz Masny za model okrętu podwodnego Hecht, III miejsce – Adrian Ochman za model pociągu pancernego Krasnaja Zwiedza;

- **VI Wrocławskie Spotkania Modelarzy Kartonowych 10 – 12 czerwca.** W konkursie przedstawiono 297 modeli kartonowych. W trakcie trwania imprezy można było udoskonalić

własny warsztat modelarski poprzez uczestnictwo w wielu interesujących zajęciach praktycznych, które organizatorzy zapewnili wszystkim zainteresowanym. Można było nauczyć się wielu ciekawych technik klejenia oraz zapoznać się z malowaniem aerografem. Sekcja modelarska zdobyła 4 wyróżnienia. Laureatami konkursu zostali: Klaudiusz Wojtuszek, Marek Bury, Mateusz Masny oraz Adrian Ochman.

- **VI Lubelskie Spotkania Modelarskie – 22-23 września.** W konkursie zaprezentowano 650 modeli kartonowych i plastikowych. Sekcja modelarska zdobyła 3 wyróżnienia.

### **18. Nauka gry na skrzypcach (zajęcia odpłatne)**

W zajęciach uczestniczy 10 członków. Prowadzi je jeden z członków kapeli RZPiT „Bestwina”. Odbywają się we wtorki i piątki w budynku CKSiR.

### **19. Kurs językowy – język angielski (zajęcia odpłatne)**

W zajęciach uczestniczy młodzież z terenu naszej Gminy.

## **II. Muzeum Regionalne im. ks. Zygmunta Bubaka**

### **1. Wystawy w Muzeum Regionalnym**

*Pierwsze półrocze*

- **Wystawa rękodziela „Na Boże Narodzenie”**

Na wystawie podziwiać można było prace Zespołu Bukieciarek i Koronkarek z Bestwinki, które przedstawiły specjalnie przygotowaną wystawę nawiązującą do okresu Świąt Bożego Narodzenia. Prezentowane prace były niezwykle wyrazem pielęgnowania i upowszechniania w regionie tradycyjnych technik, związanych z rękodzielnictwem zanikających już dziedzin sztuki ludowej.

- **"Dawnych wspomnień czar – polskie radio"**

Pasjonaci radiofonii mieli okazję zobaczenia pięknej kolekcji zabytkowych radioodbiorników. Ekspozycja prezentowała radioodbiorniki polskiej myśli technicznej począwszy od 1928 roku aż po lata 80'.

- **Wystawa malarstwa na szkle autorstwa Olgi Tomanek**

Na wystawie podziwiać można było głównie Madonny oraz postacie święte. Nie zabrakło jednak akcentów związanych z przyrodą czy martwą naturą. Artystka ma na swoim koncie takie wyróżnienia jak: I miejsce w V Wojewódzkim Konkursie Malarstwa na Szkle, I miejsce w I Powiatowym Turnieju „Skarbiec Ziemi Bielskiej”, I miejsce w II Międzynarodowym Konkursie Szopek Bożonarodzeniowych, Nagrodę Specjalną Jury w X Konkursie Plastycznym dla Twórców Nieprofesjonalnych im. Pawła Wróbla.

- **Wystawa malarstwa Zdzisława Adamusa**

Malarstwo dla Pana Zdzisława stało się jego pasją po ciężkiej chorobie, stanowi swoistą terapię - lek na powrót do normalnego życia. Na swoich obrazach prezentuje m.in.: pejzaże przedstawiające piękno przyrody o każdej porze roku, konie oraz motywy kwiatowe.

- **Wystawa „Baba w jakli a chłop w czym?”**

Wystawa bardzo niezwykła i wyjątkowa, gdyż prezentowała najstarsze wizerunki męskich strojów ludowych naszego regionu. Ekspozycja przygotowana została przez przez GBP i TMHiZK w ramach obchodów „ROKU ADOLFA ZUBERA 2011” Wystawa współorganizowana z TMZB.

*Drugie półroczie*

- **Wystawa „Nasz świat na ekranie telewizora”**

Pasjonaci szklanego ekranu mieli okazję zobaczyć europejską kolekcję jednych z pierwszych telewizorów produkowanych seryjnie dla szerokiego odbiorcy.

- **Wystawa malarska Barbary Mynarskiej**

Barbara Mynarska uprawia głównie malarstwo olejne, a tematem jej obrazów są: martwa natura, pejzaż i abstrakcje. Obrazy Barbary Mynarskiej znajdują się w Polskich i zagranicznych zbiorach - między innymi w Niemczech i Szwajcarii.

- **Wystawa rzeźby Henryka Stanlika**

Henryk Stanlik rzeźbi niemal od pięćdziesięciu lat, a od ponad trzydziestu bierze udział w konkursach, przeglądach i prezentacjach organizowanych na terenie całej Polski. Od dawna jest również uczestnikiem konkursów i wystaw realizowanych przez Regionalny Ośrodek Kultury w Bielsku-Białej. Dorobek twórczy Henryka Stanlika nie jest jednorodny. Prace z którymi twórca w znacznym stopniu się identyfikuje, to prace o tematyce historycznej. Są to najczęściej różnej wielkości drewniane płaskorzeźby bejcowane bądź jedynie patynowane, przedstawiające sceny batalistyczne i wydarzenia historyczne.

- **Wystawa malarska Krystyny Dąbrowskiej i Teresy Płaczek**

Na wystawie podziwiać można było głównie pejzaże. Obie artystki na co dzień działają w Stowarzyszeniu Plastyków ONDRASZEK, mają na swoim koncie wiele sukcesów i mnóstwo wystaw indywidualnych i zbiorowych.

## **2. Zajęcia warsztatowe w Muzeum Regionalnym**

*Pierwsze półroczie*

- **Lekcja o palmie wielkanocnej**

Palmy wielkanocne, które w Polsce pojawiły się w okresie średniowiecza, mają swój regionalny charakter. Jak więc wygląda tradycyjna palma z naszych okolic? Na to pytanie

starano się udzielić odpowiedzi Muzeum Regionalne im. ks. Z. Bubaka w Bestwinie zapraszając dzieci na lekcję „Jak wykonać tradycyjną palmę wielkanocną?” Każdy z uczestników miał okazję stworzyć własną wiązanke, składającą się ze śliby, graniatego drzewa, lyski, kokocza, kaliny a także z oliwnego drzewa, jałowca, trzciny, jemioly i sosny.

- **Lekcja bukieciarstwa**

Ile niepowtarzalnego piękna ukrywa w sobie bibuła? W pracach pań bukieciarek i koronkarek z Bestwinki z pewnością znajdziemy go wiele. Bukieciarstwo to piękna pasja, którą Aleksandra Jamroz i Eugenia Wilczek starają się zarazić młode pokolenie w Muzeum Regionalne im. ks. Z. Bubaka w Bestwinie. W galerii „Na prowincji” przez cały maj odbywają się zajęcia bukieciarstwa dla młodzieży szkolnej prowadzone przez panie z Zespołu Bukieciarek i Koronkarek z Bestwinki. Podczas zajęć w muzeum uczestniczki wykorzystywały różnego rodzaju materiały, opierając się głównie na kolorowej bibule a każdy wykonany kwiatusek jest niezwykłym świadectwem, iż sztuka ludowa w naszej gminie nie zaniknie - co niezmiernie cieszyło organizatorów warsztatów.

- **Gimnazjalistów spotkanie z radiofonią**

Gimnazjaliści z Bestwiny i Bestwinki uczestniczyli w wyjątkowej lekcji, która tak naprawdę była swoistą mieszanką historii, fizyki i techniki. Pan Józef Sadowski nie tylko opowiadał o budowie radioodbiorników, ale także prowadził z uczniami żywy dialog. Dzięki temu łatwiej było gościom zapamiętać, do czego służy kondensator, do czego cewka i w jaki sposób dostrajało się odbiornik na kryształki. Kolekcjoner puszczał autentyczne, przedwojenne nagrania z oryginalnych płyt, pokazując jak kiedyś wyglądały odpowiedniki dzisiejszych i-podów i odtwarzaczy mp3.

*Drugie półroczcie*

- **Spotkania ze sztuką ludową**

Z całą pewnością sztuka ludowa stanowi odzwierciedlenie bogactwa tradycji naszego regionu. Jest wręcz nieoceniona w kształtowaniu tożsamości regionalnej, dlatego też Muzeum Regionalne im. ks. Z. Bubaka w Bestwinie postanowiło zorganizować wyjątkowe zajęcia dla młodzieży poświęcone właśnie sztuce ludowej. W rolę nauczycielek wcieliły się panie z Zespołu Bukieciarek i Koronkarek z Bestwinki – Aleksandra Jamroz i Eugenia Wilczek.

- **Zaloguj się na ludowo!**

W Muzeum Regionalnym im. ks. Z. Bubaka w Bestwinie odbyły się fascynujące zajęcia dla uczniów szkoły podstawowej z Bestwinki. "Etnolog – zaloguj się na ludowo!" – to program Fundacji Centrum Edukacji Obywatelskiej realizowany przy pomocy pani Bożeny Furczyk oraz Anny Pączek. *Muzeum Regionalne było podmiotem współorganizującym spotkanie.*

- **Historia w rzeźbie zaklęta...**

W Muzeum Regionalnym im. ks. Zygmunta Bubaka w Bestwinie odbyła się wyjątkowa lekcja historii. Poprowadził ją pan rzeźbiarz Henryk Stanlik - laureat wielu konkursów, przeglądów oraz prezentacji plenerowych organizowanych na terenie całej Polski. Prace wykonywane przez pana Henryka są wyjątkowe gdyż przedstawiają karty historii naszego

narodu, najczęściej sceny batalistyczne i wydarzenia historyczne. W pracach tych widać perfekcyjną technicznie umiejętność posługiwania się dłutem a zarazem wielką wiedzę historyczną.

### **3. Spotkania tematyczne**

*Pierwsze półroczie*

- **Wernisaż Olgi Tomanek**

Malarstwem ludowym Olga zafascynowała się dzięki swojej cioci Rozalii Szypuła – znanej artystki ludowej. Na pytanie jednego z uczestników spotkania – jak długo powstaje jeden obraz odpowiedziała bez zastanowienia, iż około 16 godzin. Rozpoczynając swoją pracę od szkicu na kartce, który następnie przenosi się rapidografem na szybę. Obraz powstaje etapami, rozpoczynając od szczegółów a następnie poprzez kolejne warstwy dochodzi się do tła obrazu wieńczącego dzieło. Oczywiście w grę wchodzi czas oczekiwania na wyschnięcie kolejnych warstw farby. Nie można kłaść wszystkich równocześnie, gdyż obraz się zleje – wymagana jest cierpliwość w nakładaniu na szybę kolejnych elementów, ale jak stwierdziła artystka to bardzo uspokaja i relaksuje.

- **Dzień Żołnierzy Wyklętych**

Narodowy Dzień Pamięci Żołnierzy Wyklętych po raz pierwszy obchodziliśmy w tym roku 1 marca jako święto państwowe. Projekt ustawy o ustanowieniu tegoż dnia złożył w ubiegłym roku prezydent Lech Kaczyński a ustawę przyjęli posłowie 3 lutego. Członkowie Towarzystwa Miłośników Ziemi Bestwińskiej oraz pracownicy Muzeum Regionalnego uczcili ten dzień składając kwiaty oraz zapalając znicze pamięci za wszystkich „żołnierzy wyklętych” z terenu gminy Bestwina. Spotkanie zakończyło się wieczorem wspomnień w Muzeum Regionalnym.

- **Promocja książki „Tańce i pieśni dolańskie i laskie na Żywiecczyźnie”**

W Muzeum Regionalnym w Bestwinie odbyła się promocja książki „Tańce i pieśni dolańskie i laskie na Żywiecczyźnie”. Prezentacji pracy dokonał jeden z autorów – Jan Gąsiorek, choreograf, folklorysta z Żywca.

Zaprezentowana książka, składa się z kilku rozdziałów w których znajdziemy wyczerpujący opis regionu, zarys dziejów, ludności, opis subregionów na Żywiecczyźnie, opis strojów, tańców i pieśni dolańskich i laskich. Praca Marcina Pokusy i Jana Gąsiorka jest wyczerpującym źródłem informacji, gdyż przy opisie poszczególnych tańców w książce podana jest nazwa tańca, pochodzenie, miejscowości, w których ten taniec występował, uchwyty rąk, kroki taneczne, figury, przebieg tańca, jego metrum tempo, warianty melodii i teksty pieśni towarzyszące poszczególnym tańcom. Zebrane pieśni natomiast podane są w gwarze wraz z zasięgiem występowania. Dzięki takim publikacjom co raz częściej słyszy się o zapomnianych pieśniach śpiewanych przez zespoły lub śpiewaków na przeglądach folklorystycznych. *Spotkanie współorganizowane z TMZB.*

- **Ferie z Muzeum Regionalnym**

Muzeum Regionalne im. ks. Z. Bubaka w Bestwinie podczas ferii organizowało lekcje o tematyce regionalnej skierowane do ośrodków kultury, świetlic środowiskowych oraz szkolnych kół zainteresowań. Z zaproszenia skorzystały dzieci z Dankowic, Starej wsi, Pisarzowic oraz Wilamowic.

W czasie lekcji uczestnicy dowiedzieli się jak powstaje chleb, obejrżeli narzędzia rolnicze służące do przygotowania ziemi pod ziarno, nauczyli się jak młócić zboże, oddzielać ziarno od plew i obsługiwać żarna.

W końcu, w prawdziwej chłopskiej chacie przygotowali ciasto na chleb, a czekając na jego upieczenie zapoznali się ze sprzętami dawnej gospodyni obserwując jak dawniej radzono sobie bez prądu, bieżącej wody i wielu sprzętów ułatwiających współcześnie życie.

*Drużyna półroczna*

- **Benefis Barbary Mynarskiej**

Pani Barbara podczas spotkania opowiedziała przybyłym na spotkanie gościom o swojej życiowej pasji, która rozwinęła się dzięki opiece Lecha Kołodziejczyka. To właśnie w jego pracowni ukończyła studia na Uniwersytecie Śląskim. Jak sama stwierdziła, malarstwo zawsze było jej życiową pasją, to jednak studia dały jej inne spojrzenie, czasem dystans oraz niezbędne podstawy merytoryczne, jakie powinien przysposobić każdy współczesny artysta.

- **Benefis Henryka Stanlika**

W galerii Muzeum Regionalnego im. ks. Zygmunta Bubaka w Bestwinie miało miejsce spotkanie autorskie z Henrykiem Stanlikiem. Jest to artysta wyjątkowy, który swoją przygodę z rzeźbą rozpoczął już pięćdziesiąt lat temu, idąc za przykładem utalentowanych członków swojej rodziny. Wyjeżdżając na plenery i warsztaty rozwijał swoją wyobraźnię, chociaż nie zawsze dysponował odpowiednimi narzędziami. Okazuje się jednak, że przy takim talencie wystarcza nawet zwykła siekiera i niewielkie dłuto.

- **Ogłoszenie wyników badań "Tożsamość regionalna"**

W Muzeum Regionalnym im. ks. Z. Bubaka w Bestwinie odbyło się przedstawienie wyników badań społecznych przeprowadzonych przez Bestwińskie Koło Socjologów.

- **Harcerski hold dla poległych**

Wieczornica „Ocalić od zapomnienia” przygotowała dh Dorota Surowiak drużynowa 20 Gromady Zuchowej „Leśne Ogniki”, wraz ze swoimi podopiecznymi. *Muzeum Regionalne było podmiotem współorganizującym spotkanie.*

#### **4. Prowadzone lekcje w Muzeum Regionalnym**

Program "Edukacja regionalna - dziedzictwo kulturowe w regionie" w doskonały sposób wpisuje się w działalność Muzeum Regionalnego im. ks. Z. Bubaka w Bestwinie, które w



znaczący sposób wpływa na poznanie przez uczniów najbliższego środowiska oraz specyfiki regionu. Poznając język, nazewnictwo, lokalne tradycje, święta i zwyczaje uczniowie odnajdują wartość, jaką stanowi wspólnota lokalna i jej kultura.

Prowadzone lekcje: "Od ziarenka do bochenka", "Jak to dawniej w chłopskiej chacie bywało, "Legendy bestwińskie", Lekcja historyczna, "Od krzesiwa, łuczywa do lampy naftowej" oraz „Spotkania z archeologią”.

### **5. Współpraca jednostki z innymi podmiotami**

- współpraca z Stowarzyszeniem Na Rzecz Osób z Upośledzeniem Umysłowym „RAZEM" w sprawie współpracy w zakresie wspólnej realizacji projektu: „Korzeniami wrosnąć w ziemię"
- współpraca z Towarzystwem Miłośników Ziemi Bestwińskiej, Gminną Biblioteką Publiczną oraz Bestwińskim Kołem Socjologów

### **6. Informacje dodatkowe**

Muzeum Regionalne posiada stronę internetową z możliwością zwiedzania on-line a także stronę mobilną dostosowaną dla urządzeń komórkowych.

W roku sprawozdawczym zakupiono energooszczędne grzejniki elektryczne do Galerii, biura, części etnograficznej oraz sali sakralnej.

## **III. Tereny Rekreacyjne w Kaniowie**

Jednostka dysponuje Kortami Tenisowymi oraz basenami dla dzieci do 14 roku życia, jak również estradą. W 2011 roku zorganizowano spotkanie integracyjne dla osób niepełnosprawnych z Czechowic – Dziedzic i Kaniowa. Z okazji Dnia Dziecka zorganizowano serię konkurencji sportowo – rekreacyjnych dla dzieci i młodzieży. Tereny Rekreacyjne pełnią funkcję kompleksu rekreacyjno – sportowego dla mieszkańców naszej Gminy oraz pobliskich miejscowości. Na terenach rekreacyjnych odbyły się imprezy plenerowe – Underground Festiwal, VII Międzygminna Rewia Orkiestr Dętych, Święto Karpia Polskiego, Gangfest Festiwal. W czerwcu 2011 roku oddano do użytku po gruntownej modernizacji kort tenisowy.

## **IV. Park Rekreacyjny w Kaniowie**

Teren pełni funkcję kompleksu rekreacyjnego dla mieszkańców naszej Gminy.

## **V. Imprezy zorganizowane przez Centrum Kultury, Sportu i Rekreacji z krótką ich charakterystyką**

### **Ferie zimowe**

Tradycyjnie przy współpracy ze Szkołą Podstawową w Bestwince zorganizowano kolejną edycję turnieju tenisa stołowego o Puchar Wójta Gminy Bestwina oraz zawody sportowo –

rekreacyjne w ramach programu „Ferie na wesoło”. Podczas tegorocznych ferii odbyły się: turniej piłki halowej (Bestwinka), turnieje dzikich drużyn – 3 kategorie wiekowe (szkoły podstawowe, gimnazja)

Pracownicy i instruktorzy Ośrodka organizowali zajęcia tematyczne dla dzieci i młodzieży, a w holu przygotowano zestawy gier stołowych i planszowych. Podczas tegorocznych ferii zimowych w budynku CKSiR zorganizowano warsztaty artystyczno-etnologiczne, czyli cykl spotkań dla dzieci i młodzieży, które oscylowały wokół kultury ludowej.

## IV edycja Gminnej Ligi Siatkówki Amatorów

W miesiącach luty-marzec w każdą sobotę na sali gimnastycznej przy Szkole Podstawowej w Bestwince odbywały się rozgrywki IV edycji Gminnej Ligi Siatkówki Amatorów. W rozgrywkach wzięło udział 5 drużyn. Zwycięzcy otrzymali pamiątkowe dyplomy, statuetki oraz nagrody rzeczowe. Organizatorzy to CKSiR, radni Gminy Bestwina Jerzy Zużalek i Andrzej Wojtyła.

3 maja

### Uroczyste obchody święta 3 Maja

Tradycyjne złożenie kwiatów pod pomnikiem. Imprezę uświetniła Orkiestra Dęta Gminy Bestwina z siedzibą w Kaniowie.

## III Bestwińskie Targi Pracy

14 maja w Centrum Kultury, Sportu i Rekreacji w Bestwinie odbyły się po raz trzeci Bestwińskie Targi Pracy. Warto wspomnieć, iż pomysłodawcą oraz koordynatorem projektu był Andrzej Wojtyła, radny Gminy Bestwina, jednocześnie pracownik CKSiR, który przy współpracy z Urzędem Gminy w Bestwinie oraz Centrum Edukacji i Pracy Młodzieży OHP oraz Bestwińskim Kołem Socjologów postanowił zorganizować Bestwińskie Targi Pracy, których celem w głównej mierze była pomoc w znalezieniu pracy osobom bezrobotnym, a także młodzieży poszukującej pracy dorywczej bądź wakacyjnej. Organizatorzy przygotowali dla wszystkich zainteresowanych oferty pracy stałej i tymczasowej w kraju oraz zagranicą. Nie zabrakło także propozycji dla młodzieży uczącej się, która oprócz zapoznania się z ofertami pracy, uczestniczyła w zajęciach warsztatowych z doradcą Mobilnego Centrum Informacji Zawodowej.

28 maja

### (Bestwińskie Spotkania Folklorystyczne – Wojewódzkie Święto Ludowe)

Centrum Kultury, Sportu i Rekreacji w Bestwinie wraz z RZPiT „Bestwina” było organizatorem imprezy plenerowej „Bestwińskie Spotkania Folklorystyczne – Wojewódzkie Święto Ludowe”. Uroczystość odbyła się na estradzie za budynkiem CKSiR w Bestwinie. Tegoroczną imprezę uświetniły występy Regionalnego Zespołu Zabrzeg, Regionalnego Zespołu Istebna, Regionalnego Zespołu Pieśni i Tańca „Bestwina” oraz Kapeli góralskiej ESTA z Sopotni Wielkiej. Imprezę zakończyła zabawa taneczna z zespołem „Albatros”. Współorganizatorem imprezy był Regionalny Zespół Pieśni i Tańca „Bestwina”.

## 18 czerwca

### (XII Święto Gminy Bestwina)

18 czerwca na terenach rekreacyjnych w Bestwinie obchodziliśmy XII Święto Gminy Bestwina. Święto Gminy Bestwina już na stałe wpisało się w kalendarz letnich imprez plenerowych, o zainteresowaniu nim świadczy duża liczba gości przybywających z wszystkich zakątków naszego powiatu, a także z dalszych okolic. Rok 2011 to już dwunaste spotkanie z muzyką i biesiadą. Tegoroczną imprezę rozpoczął program dla dzieci przygotowany przez Teatr „Mango” z Częstochowy, następnie odbył się koncert Damiana Holeckiego (gwiazdy muzyki śląskiej), zespołu De Nero oraz Kabaretu Masztalscy. Po tych występach odbyła się zabawa taneczna z zespołem Orion. Współorganizatorami imprezy byli: Regionalny Zespół Pieśni i Tańca „Bestwina” oraz LKS Bestwina.

## 23 czerwca

### Uroczyste obchody Bożego Ciała w Bestwinie

## 25 czerwca

### (VII Międzygminna Rewia Orkiestr Dętych)

Barwny korowód orkiestr dętych przeszedł 25 czerwca ulicami Kaniowa, a mieszkańcy i goście posłuchali najpiękniejszych marszy oraz przebojów muzyki rozrywkowej. Po raz siódmy odbyła się w tym sołectwie „Międzygminna Rewia Orkiestr Dętych”, nad którą honorowy patronat objął Wójt Gminy Bestwina. Zaczęło się od odprawy kapelmistrzów i paradnego przemarszu wszystkich orkiestr ulicami Kaniowa. W tym roku zaszczytu tego dostąpiły: Orkiestra Dęta OSP Dankowice, Orkiestra Dęta z Tarnowskich Gór, Orkiestra Dęta Oddziału Prewencji Policji w Katowicach, Miejska Orkiestra Dęta miasta Cieszyna „Cieszynianka” oraz Orkiestra Dęta Gminy Bestwina z siedzibą w Kaniowie. Po defiladzie odbyły się koncerty zaproszonych orkiestr. Zwieńczeniem imprezy była zabawa taneczna z zespołem Puls. Współorganizatorem imprezy była orkiestra Dęta Gminy Bestwina z siedzibą w Kaniowie.

### 8-9 lipca Underground Festiwal – tereny rekreacyjne w Kaniowie

### 23 lipca – „Babskie Granie” – „Orlik” w Bestwinie

Centrum Kultury, Sportu i Rekreacji w Bestwinie wraz z radnymi Jerzym Zużalkiem oraz Andrzejem Wojtyłą zorganizowali turnieje siatkówki i koszykówki dla dziewcząt. Nagrody ufundowało CKSiR.

### 20 sierpnia („Święto Karpia Polskiego”) – tereny rekreacyjne w Kaniowie

Organizowane po raz jedenasty przez Centrum Kultury, Sportu i Rekreacji w Bestwinie, Sekcję Wędkarską i LKS Przełom Kaniów Święto Karpia spotkało się z niezwykle licznym zainteresowaniem. Tradycyjnie odbyły się zawody wędkarskie - w rywalizacji na akwenu Miasteczko wzięło udział 68 wędkarzy. Następnie odbył się mecz piłkarski LKS Przełom Kaniów – Sokół Zabrzeg, dla najmłodszych przewidziano program

artystyczny „Wesołe śpiewanko”, następnie występ kapeli góralskie „Ondraszki”. Gwiazdą imprezy był Mirosław Sołtysek i Wesołe Trio a do późnych godzin grał i śpiewał zespół Puls.

## 27 sierpnia (Janowicki Piknik Rodzinny)

Centrum Kultury, Sportu i Rekreacji w Bestwinie przy współpracy z organizacjami społecznymi działającymi na terenie sołectwa Janowice (Straż Pożarna, Koło Gospodyń Wiejskich) zorganizowało na terenach rekreacyjnych imprezę plenerową pod nazwą „JANOWICKI PIKNIK RODZINNY”, w których wzięli udział nie tylko mieszkańcy naszej Gminy, ale również zaproszeni goście z innych miejscowości. Program artystyczny obejmował program dla dzieci „Wesołe nutki”, występ zespołu „ABC Darka Nowickiego” oraz zabawę z zespołem Uni-Dance.

## 28 sierpnia (V Wakacyjny Turniej Siatkówki)

Centrum Kultury, Sportu i Rekreacji w Bestwinie wraz z radnymi Jerzym Zużalkiem oraz Andrzejem Wojtyłą zorganizowali kolejną edycję turnieju siatkówki, który odbył się na „Orliku” w Bestwinie. Wzięło w nim udział 5 drużyn. Nagrody oraz pamiątkowe medale ufundowało CKSiR.

## 13 października

Promocja książki Walerii Owczarz „Godki i opowiadki familijne”. Oprawę artystyczną zapewnił Regionalny Zespół Pieśni i Tańca „Bestwina”. Wydawca publikacji: Centrum Kultury, Sportu i Rekreacji w Bestwinie.

## 10 - 11 Listopada XII Przegląd Pieśni Patriotycznej

Po raz dwunasty w sali widowiskowej Centrum Kultury, Sportu i Rekreacji odbył się Przegląd Pieśni Patriotycznej. Ten muzyczno - wokalny konkurs corocznie organizuje Parafialny Oddział Akcji Katolickiej w Bestwinie oraz Centrum Kultury. W Jury, podobnie jak w roku ubiegłym zasiedli: ks. Cezary Dulka, proboszcz parafii Wniebowzięcia NMP w Bestwinie, Mariusz Mika – prowadzący kapelę Zespołu Regionalnego, a także pani Anna Puczka. Jurorzy oceniali wokalistów występujących w kilku kategoriach.

Kategoria: Przedszkolaki – solo, duet, zespół do 10 osób:

- I – „Mirabelki” – ZSP Kaniów
- II – „Truskawki” – ZSP Kaniów
- III – „Borówki” - ZSP Kaniów

Kategoria: Przedszkolaki – zespół powyżej 10 osób:

- I – „Smerfy” – ZSP Bestwina
- II – „Kolorowe Nutki” – ZSP Bestwinka

Kategoria: Szkoła podstawowa I-III – solo, duet:

I – Julia Pawłowska – ZSP Bestwinka

Kategoria: Szkoła podstawowa I-III, zespół powyżej 10 osób:

I – „Vivace” – ZSP Bestwina

Kategoria: Szkoła podstawowa IV-VI – solo, duet:

I – Zofia Tracz, Zuzanna Kohnke – ZSP Bestwina

II – Julia Olek, Wiktoria Kubator - ZSP Bestwinka

Kategoria: Szkoła podstawowa IV-VI, zespół powyżej 10 osób:

I – „Cantata” – ZSP Bestwina

II – „Divertimento” – ZSP Kaniów

Kategoria: Gimnazjum - solo, duet:

I – Natalia Wróbel – ZSP Bestwina

II – Mirella Kubik – ZSP Bestwina

Kategoria: Gimnazjum – chór:

I – „Andante” – ZSP Bestwina

Kategoria: Zespoły innych placówek:

I – „Bel Canto”

Laureaci pierwszych miejsc wystąpili na specjalnym koncercie, który miał miejsce 11 listopada, po Mszy świętej za Ojczyznę sprawowanej w bestwińskim kościele. Podczas tego koncertu ks. Cezary Dulka wręczył nagrodę Grand Prix ufundowaną przez Wójta Stefana Wodniaka. Otrzymał ją chór „Andante” z gimnazjum w Bestwinie. Po koncercie złożono kwiaty pod pomnikiem przy Urzędzie Gminy, gdzie oprawę artystyczną zapewniła Orkiestra Dęta Gminy Bestwina z siedzibą w Kaniowie.

## 18 Listopada (V Bestwińskie Spotkania Socjologiczne)

18 listopada już po raz piąty odbyły się Bestwińskie Spotkania Socjologiczne. W tym roku podjęto próbę odpowiedzi na pytanie: „Dokąd prowadzą nas media?” Uczestnikom spotkań starali się pomóc prelegenci: dr Jolanta Klimczak-Ziółek, dr Daniela Dzienniak-Pulina z Instytutu Socjologii Uniwersytetu Śląskiego w Katowicach, dr Łukasz Kubisz-Muła z Katedry Socjologii Akademii Techniczno-Humanistycznej w Bielsku-Białej oraz Aneta Pieczka - członkini Bestwińskiego Koła Socjologów. Honorowy patronat nad konferencją tradycyjnie objął Starosta Bielski Andrzej Płonka.

## Złote i Diamentowe Gody

10 grudnia w widowiskowej sali Centrum Kultury, Sportu i Rekreacji miała miejsce podniosła, a przy tym wzruszająca uroczystość. Było to święto par małżeńskich, które obchodziły 50, 60 i 71 rocznicę swojego ślubu. Razem spędzili momenty szczęśliwe i te trudniejsze, zawsze jednak dając swoim dzieciom i wnukom przykład dobrego, uczciwego życia. Pięknego jubileuszu gratulowali Wójt Gminy Bestwina Stefan Wodniak, Przewodniczący Rady Gminy Jerzy Zużalek, Zastępca Kierownika USC Urszula Smalcerz, Księża Proboszczowie naszych parafii: Eugeniusz Stopka, Cezary Dulka, Janusz Tomaszek i Józef Baran. Uroczystość uświetnił parafialny chór „Antonius” z Kaniowa, który zaprezentował repertuar składający się z pieśni oraz kolęd.


*W 2011 roku Centrum Kultury zorganizowało dwa konkursy dla dzieci i młodzieży – literacki i plastyczny poświęcony osobie Jana Pawła II. Dodatkowo Centrum Kultury służyło pomocą techniczną oraz finansową w imprezach organizowanych przez szkoły i stowarzyszenia działające na terenie Gminy Bestwina. Również sekcje stałe działające przy CKSiR uświetniały swoimi występami wiele uroczystości organizowanych na terenie naszej Gminy.*

*Centrum Kultury, Sportu i Rekreacji w Bestwinie finansowo wsparło także Koła Gospodyń Wiejskich działające na terenie naszej Gminy, Koła Emerytów i rencistów z sołectw Janowice i Bestwina oraz chóry parafialny z Bestwiny i Kaniowa (instruktor). Centrum Kultury, Sportu i Rekreacji w Bestwinie współorganizowało uroczyste otwarcie wyremontowanego Domu Strażaka w Kaniowie oraz kompleksu sportowego „Orlik” w Bestwinie.*

**Do zadań CKSiR należy rozliczanie faktur i kolportaż „Magazynu Gminnego” oraz dostarczanie materiałów i ogłoszeń redaktorowi naczelnemu gazety. W 2011 roku wydano 8 numerów gazety w nakładzie 2500 egzemplarzy każdy. Dodatkowo przygotowano do publikacji materiał promocyjny o naszej Gminie wydrukowany w publikacji „Lato w Beskidach” oraz przygotowywano materiały do druku ukazujące się w „Gazecie Beskidzkiej”, finansując i kolportując owe publikacje. W budynku Centrum Kultury znajduje się redakcja „Magazynu Gminnego”, biuro pełnomocnika Wójta do spraw rozwiązywania problemów alkoholowych, Bestwińskiego Koła Socjologów oraz punkt przyjęć pracownika Ośrodka Doradztwa Rolniczego. W budynku CKSiR odbyło się kilka szkoleń dla rolników oraz strażaków.**

**Od marca 2008 CKSiR posiada swoją stronę internetową [www.kultura.bestwina.pl](http://www.kultura.bestwina.pl).**

W wyniku kontroli przeprowadzonej przez Państwową Inspekcję Pracy, Centrum Kultury, Sportu i Rekreacji w Bestwinie zostało wyróżnione dyplomem i nagrodą za udział w programie prewencyjnym "Bezpieczeństwo pracy w małych zakładach".

  
REPREZENTANT CKSiR  
Katarzyna Łobez



Gminna Biblioteka Publiczna

43-512 Bestwina, ul. Szkolna 8

NIP 652-16-08-256

e-mail: [gbpbestwina@poczta.onet.pl](mailto:gbpbestwina@poczta.onet.pl)

[www.gbpbestwina.eu](http://www.gbpbestwina.eu)

Bestwina 2012-01-20

## S p r a w o z d a n i e

z działalności Gminnej Biblioteki Publicznej w Bestwinie  
wraz z filiami w Bestwinie, Janowicach i Kaniowie  
od 1 stycznia do 31 grudnia 2011 r.

### 1. Zbiory biblioteczne

#### 1.1 Zbiory książkowe

W roku 2011 księgozbiór biblioteczny powiększył się o 2568 książek:

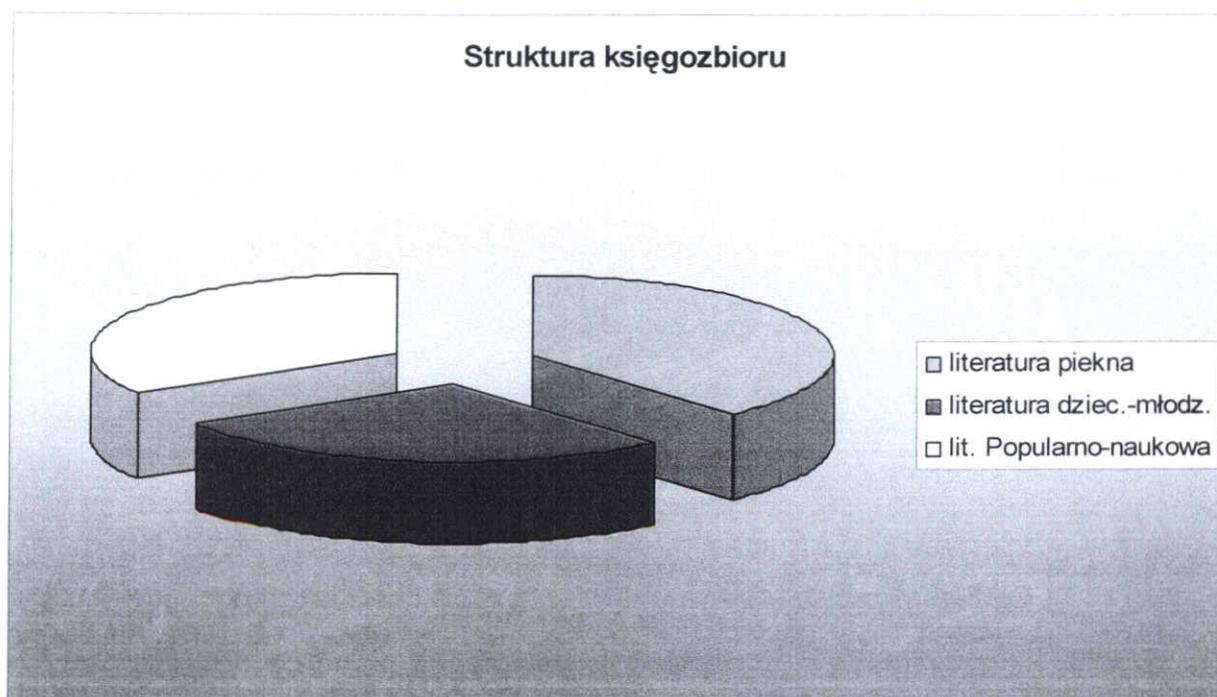
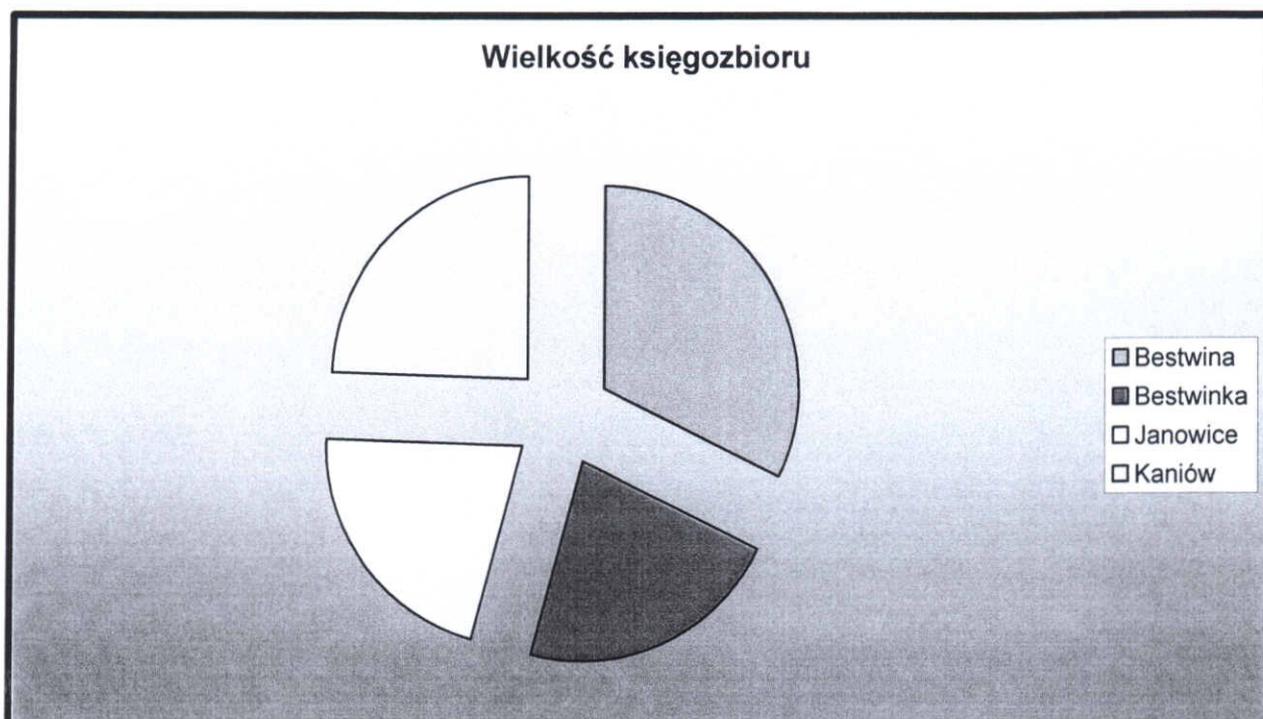
- ❖ 1800 książek o wartości 41111,76 zł zakupione z dotacji UG
- ❖ 281 książek o wartości 6100,00 zakupione z dotacji Ministerstwa Kultury
- ❖ 477 książek uzyskane jako dar z różnych źródeł o wartości 8692,80 zł
- ❖ 10 książek uzyskanych jako ekwiwalent za zagubione, o wartości 156 zł

Średnia cena zakupionej książki to 22 zł.

Obecnie całość zasobów bibliotecznych obejmuje 69221 woluminów.

Wielkość księgozbioru w placówkach bibliotecznych, stan na 31.12.11r.:

<b>Biblioteka</b>	<b>Ilość</b>
Bestwina	22523
Bestwinka	15278
Janowice	14828
Kaniów	16592
<b>Razem:</b>	<b>69221</b>



## 1.2 Zbiory specjalne (multimedia)

Zasoby biblioteki powiększyły się o 460 jednostek o wartości 7365,02 zł, w chwili obecnej w zasobach bibliotecznych jest 2409 egzemplarzy na różnych nośnikach elektronicznych (CD, DVD, VHS, VCD, kasety magnetofonowe) – są to słowniki, encyklopedie multimedialne, dokumenty elektroniczne, filmy, muzyka, pliki internetowe, bajki oraz tzw. książki mówione.

Całość stanowi 2298 egzemplarzy materiałów audiowizualnych i 111 dokumentów elektronicznych.



### 1.3 Czasopisma

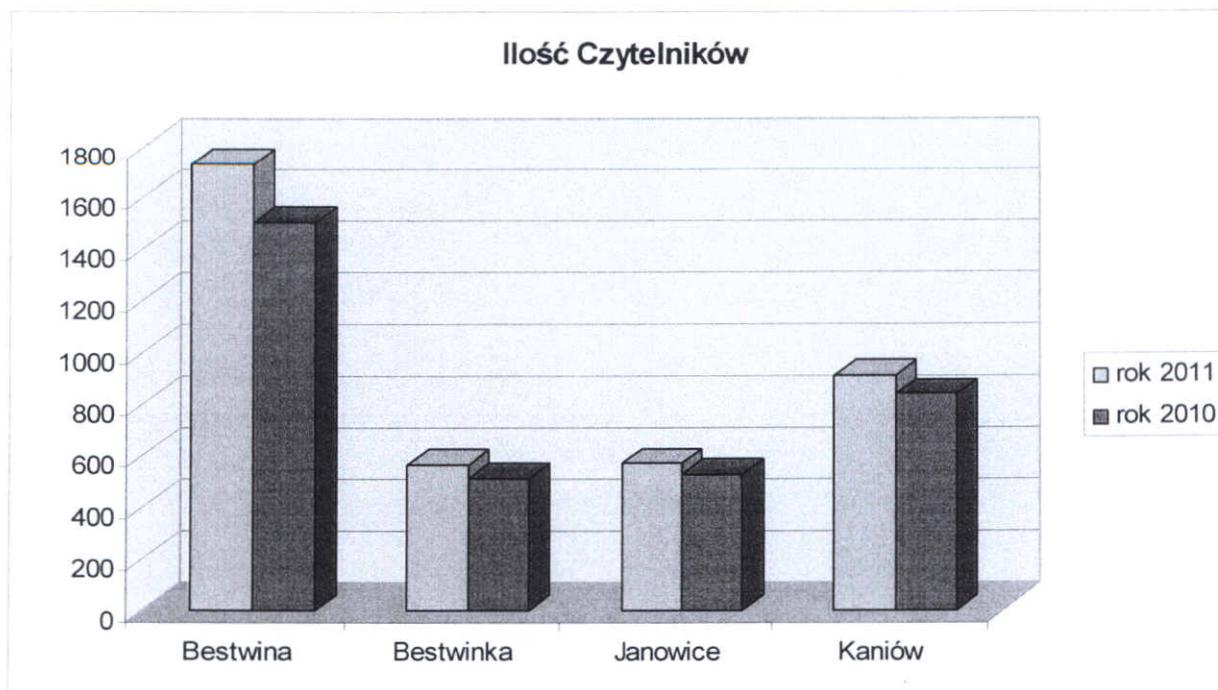
Zaprenumerowano 69 tytułów czasopism, na sumę 6947 zł., 12 tytułów czasopism jest otrzymywanych bezpłatnie.

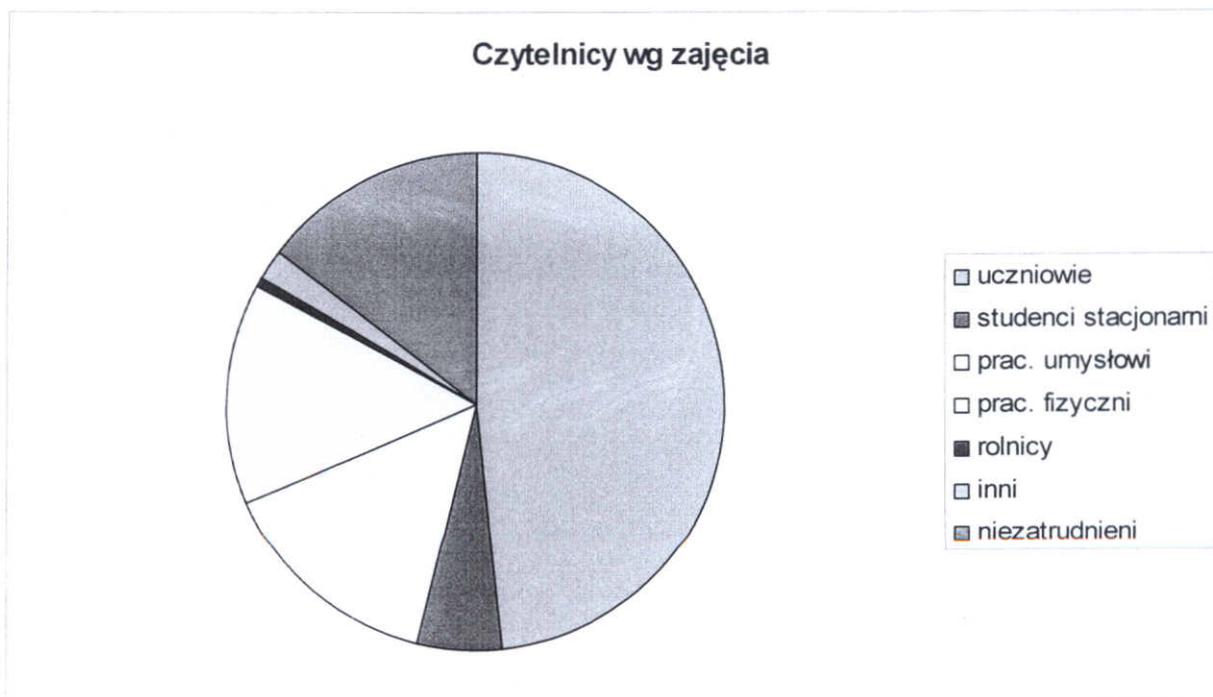
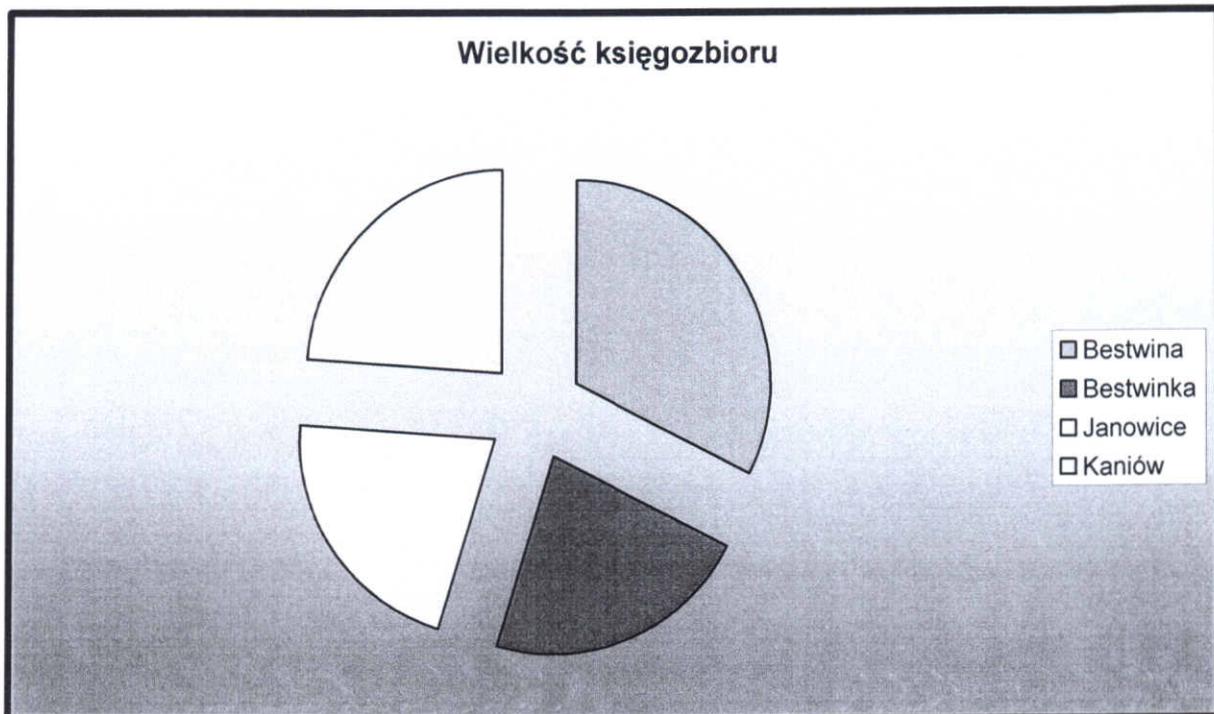
Gromadzimy również gazetki szkolne i parafialne z terenu Gminy Bestwina.

## 2. Użytkownicy

Liczba korzystających z bibliotek przedstawia się następująco – stan na 31.12.11:

Miejscowość	Czytelnicy		Odwiedziny	
	rok 2010	rok 2011	rok 2010	rok 2011
Bestwina	1497	1730	12182	11680
Bestwinka	509	562	5878	6325
Janowice	523	566	4415	4937
Kaniów	835	905	8313	9592
<b>Razem:</b>	<b>3364</b>	<b>3763</b>	<b>30788</b>	<b>32534</b>



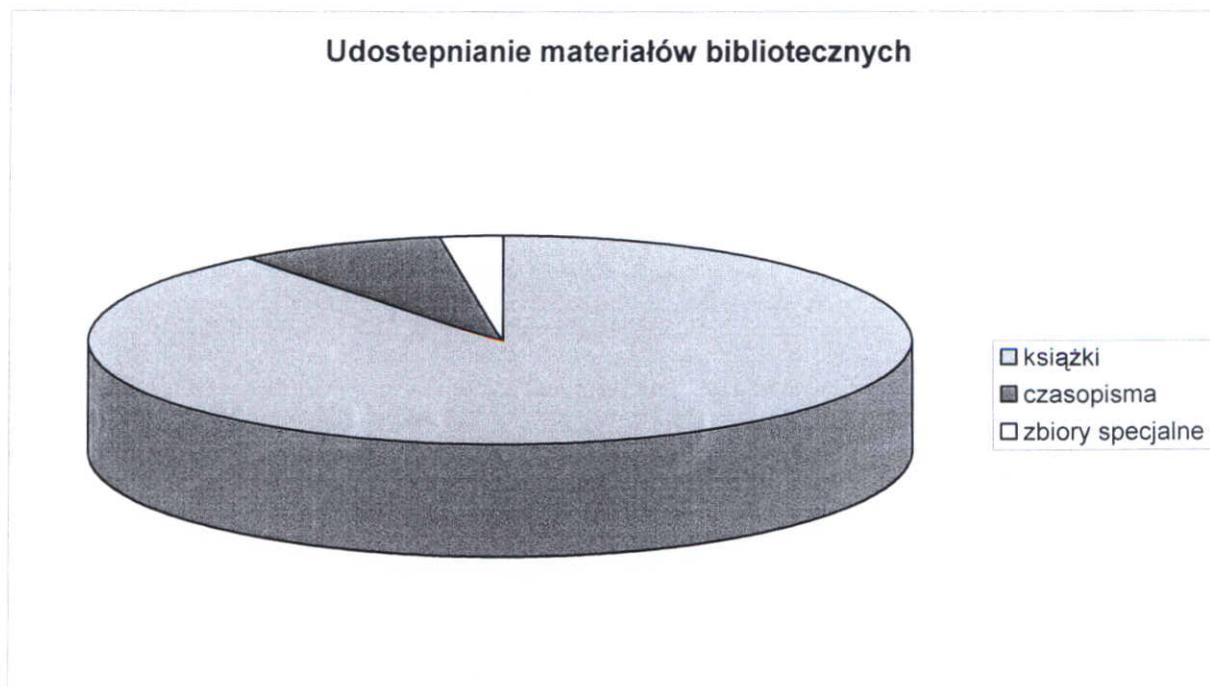


Analizując powyższe dane, a także poniższe dotyczące udostępniania należy stwierdzić, że w stosunku do analogicznego okresu roku ubiegłego zanotowano wzrost liczby czytelników i liczby odwiedzin. Należy odnotować duży wkład pracy filii w Janowicach (mimo, że jest to tylko ½ etatu).

### 3. Udostępnianie

Oprócz tradycyjnego wypożyczania książek i czasopism, udostępniania prezencyjnego w czytelnich, udostępnia się również dokumenty elektroniczne i zbiory audiowizualne.

Miejscowość	Udostępniono materiałów bibl.		Udzielono informacji	
	rok 2010	rok 2011	rok 2010	rok 2011
Bestwina	25339	26730	2211	2746
Bestwinka	12266	12589	1235	1310
Janowice	12891	14988	685	806
Kaniów	23181	24935	1888	2498
<b>Razem:</b>	<b>73677</b>	<b>79242</b>	<b>6019</b>	<b>7360</b>



W porównaniu z rokiem ubiegłym zwiększyła się ilość wypożyczanych czasopism.

## 4. Komputeryzacja

W chwili obecnej wszelkie prace biblioteczne są skomputeryzowane we wszystkich placówkach bibliotecznych. Nadal trwa jedynie uzupełnienie bazy księgozbioru, szczególnie na filiach, ale dotyczy to starszych egzemplarzy. Baza księgozbioru jest kompletna w 90%. Baza zbiorów specjalnych jest kompletna w 100% i jest prowadzona na bieżąco.

Strona www biblioteki, jest prowadzona na bieżąco przez bibliotekarzy poszczególnych placówek. Również na naszej stronie internetowej jest widoczny katalog centralny wszystkich naszych bibliotek, gdzie można sprawdzać swoje konto, wyszukiwać i zamawiać dostępne pozycje. Są prowadzone katalogi książek, zbiorów specjalnych i czasopism.

Zakończono prace nad bibliografią zawartości „Naszego Głosu” a bibliografia zawartości „Magazynu Gminnego” jest prowadzona na bieżąco.

W każdej z bibliotek filialnych można korzystać z Internetu, dla czytelników są wydzielone po 2 stanowiska komputerowe, a w centrali 3; w roku 2010 skorzystały z tego 2443 osoby.

## 5. Praca na rzecz środowiska

Ogółem zrealizowano ponad 200 różnego typu imprez, w których wzięło udział ponad 3.500 uczestników. Oto niektóre z nich:

### Gminna Biblioteka Publiczna w Bestwinie:

#### Styczeń

1. Spotkanie integracyjne z młodzieżą ŚDSCentrum- pogadanka, projekcja filmu
2. Spotkanie autorskie z Jarosławem Kretem „Moja Ziemia Święta”
3. Przedstawienie teatralne dla przedszkolaków „Niedźwiedź strażnik lasu”- Teatrzyk Duet
4. Doroczne spotkanie czytelnicze- wręczenie nagród Wzorowym czytelnikom, podsumowanie działalności biblioteki w roku 2010
5. Wernisaż fotograficzny Andrzeja Kubika „O świcie i o zmierzchu”
6. Ferie – kino południowe (26.01)
7. Ferie – kino południowe (27.01)
8. Ferie – kino południowe (28.01)
9. Kiermasz książkowy- przez cały styczeń

#### Luty

10. Spotkanie integracyjne z młodzieżą ŚDSCentrum- pogadanka, projekcja filmu
11. Wystawka „Zima w literaturze”

#### Marzec

12. Wernisaż malarski Zdzisława Adamusa – osoby niepełnosprawnej
13. Cykl 10 spotkań „Pomyszkuj w bibliotece – tydzień z Internetem”- kurs komputerowy dla osób starszych

#### Kwiecień

14. „Kiedyś będę malarzem”- wystawa prac plastycznych przedszkolaków z Przedszkola w Bestwinie
15. Spotkanie integracyjne z młodzieżą ŚDSCentrum- pogadanka, projekcja filmu
16. Podsumowanie IX Ogólnopolskiego Konkursu Poezji Religijnej „O Palmę Wielkanocną” – ogłoszenie wyników i wręczenie nagród; występ marionetek Falco Show Krzysztofa Falkowskiego

#### Maj

17. Spotkanie integracyjne z młodzieżą ŚDSCentrum- pogadanka, projekcja filmu
18. Spotkanie autorskie z Mieczysławem Bieńkiem, autorem książki „Hajer jedzie do Dalajlamy”
19. Tydzień Bibliotek- wystawa „Biblioteka wczoraj i dziś
20. Tydzień Bibliotek- „Cała Bestwina czyta dzieciom”- bajki czytają strażacy
  - 1 dzień – komendant Grzegorz Owczarz
  - 2 dzień- M. Gandor, K. Krawiec,, M. Kraus- OSP Bestwina
  - 3 dzień- S. Nycz- OSP Janowice
  - 4 dzień- J. Ozimina – OSP Bestwina
21. Lekcja biblioteczna dla Kółka Regionalnego przy Szkole Podstawowej- historia Bestwiny w zbiorach GBP
22. Dzień Bibliotekarza- przedszkolaki w bibliotece- zwiedzanie biblioteki, czytanie bajek

#### Czerwiec

23. Spotkanie integracyjne z młodzieżą ŚDSCentrum- pogadanka, projekcja filmu
24. Wernisaż malarski Czesława Szwajkosza
25. Spotkanie z autorami komiksów historycznych „Epizody z Auschwitz”

#### Lipiec i sierpień

26. Wystawa malarska Bożeny Rusek i Danuty Kowalskiej – SP Ondraszek
27. Wystawa literacka – Rok Czesława Miłosza
28. Giełda używanych podręczników organizowana i prowadzona przez bibliotekę przez cały lipiec i sierpień- 293 książki zmieniły właściciela

#### Wrzesień

29. Wernisaż wystawy fotograficznej Darka i Sebastiana Czernek „Ptaki”
30. Zajęcia Kółka biologicznego „Ptaki na fotografii”
31. Lekcja przyrody dla klasy 1 i 3 „Ptaki polskie”
32. Lekcja przyrody dla klasy 1 – „Ptaki chronione”
33. Wystawka „Podróże w literaturze”

#### Październik

34. XI Konkurs Fotograficzny „Ocalić od zapomnienia – Kontrasty”
35. Wystawa pokonkursowa, podsumowanie konkursu, wręczenie nagród

#### Listopad

36. Wystawa malarska Krystyny Dąbrowskiej i Teresy Płaczek
37. Zuchy w bibliotece- pogadanka i informacja o pracy biblioteki
38. Wystawa pokonkursowa rzeźby i malarstwa na szkle z cyklu Rok Polski – Advent- konkurs organizowany przez GBP w Wilkowicach z GBP w Bestwinie jako partnerem

## Grudzień

39. Spotkanie integracyjne z młodzieżą ŚDSCentrum- Mikołajki – program przygotowany przez młodzież gimnazjalną
40. Kiermasz prac plastycznych Zespołu Szkół Specjalnych z Czechowic-Dz.
41. Wystawka dla dzieci – Zima

## Filia w Bestwince:

### Styczeń

1. „Dzień Babci i Dziadka” – pogadanka dla dzieci przedszkolnych, głośne czytanie bajek
2. Ferie dla dzieci
  - Słuchowisko „Jaś i Małgosia”
  - Konkurs na najlepszą ilustrację do bajki

### Luty

3. Kurs komputerowy dla dzieci – rodzaje przeglądarek internetowych
4. „Walentynki” – pogadanka dla dzieci przedszkolnych, praca plastyczna - troskliwe misie
5. Kurs komputerowy dla dzieci – jak używać mapy w Internecie
6. Głośne czytanie bajek – dzieci przedszkolne

### Marzec

7. Klub Przyjaciół Reksia – głośne czytanie bajki o Franklinie. Kalambury o zwierzętach, praca plastyczna.
8. Kurs komputerowy dla dzieci - jak używać mapy w Internecie c.d.
9. Dyskusyjny Klub Książki
10. Zajęcia biblioteczne dla klasy „0” – poznajemy zwierzęta domowe, zagadki, praca plastyczna.
11. Lekcja biblioteczna dla klasy III – sposoby wyszukiwania informacji
12. Kurs komputerowy dla dzieci – poszukiwanie i kopiowanie grafiki

### Kwiecień

13. Kurs komputerowy dla dzieci – poznajemy edytor tekstu WORD
14. Zajęcia biblioteczne dla dzieci 3-letnich – „Zwyczaj Wielkanocne” – pogadanka, praca plastyczna – zajaczek.
15. Lekcja biblioteczna dla klasy „0” – „Co i jak w bibliotece”
16. Kurs komputerowy dla dzieci – WORD c.d.
17. Klub Przyjaciół Reksia – czytamy „Przygody wielkanocnego zajaczka”, praca plastyczna – pisanka.
18. Dyskusyjny Klub Książki

### Maj

19. „Dzień Strażaka”- pogadanka dla dzieci przedszkolnych, czytamy „Pali się” J. Brzechwy
20. Kurs komputerowy dla dzieci – jak korzystać z programu ClipArt
21. Tydzień Bibliotek – konkurs wiedzy dla dzieci „Co wiem o mojej bibliotece”
22. Kurs komputerowy dla dzieci – „Laurka na Dzień Matki” – praktyczne zastosowanie umiejętności z poprzednich spotkań
23. Dyskusyjny Klub Książki

24. 30.05 – 03.06 – Cała Polska Czyta Dzieciom – głośne czytanie bajek przedszkolakom

#### Czerwiec

25. Kurs komputerowy dla dzieci – POWER POINT – sposoby tworzenia prezentacji multimedialnych

26. Zajęcia biblioteczne dla klasy „0” – „Witajcie wakacje” – czytamy bajkę, praca plastyczna – sporty letnie.

#### Lipiec

27. Dyskusyjny Klub Książki

28. Zajęcia wakacyjne

- 05.07- Zajęcia plastyczne pt.: „Mój ulubiony bohater bajkowy” – technika plastyczna origami
- 11.07 – Zajęcia plastyczne pt.: „Zaczarowany świat witraży”
- 19.07 – Zajęcia pt.: „Sami tworzymy grę przygodową”
- 26.07 – Projekcja bajek

#### Wrzesień

29. Lekcja biblioteczna dla klasy „0” – Zasady obowiązujące w bibliotece

30. Pogadanka dla dzieci przedszkolnych pod hasłem „Jak powstaje bursztyn” – legenda „Skarby królowej Bałtyku”

31. Żywa lekcja historii – spotkanie z gościem z Bielskiej Drużyny Najemnej – prezentacja strojów, broni, biżuterii - replik z czasów pierwszych Słowian. Projekcja filmu – rekonstrukcja bitwy Wolin 2010

#### Październik

32. Dyskusyjny Klub Książki

33. Lekcja biblioteczna dla klasy I gimnazjum – katalog elektroniczny i kartkowy – teoria i ćwiczenia

34. Lekcja biblioteczna dla klasy I gimnazjum – katalog elektroniczny i kartkowy – teoria i ćwiczenia

35. Pogadanka dla dzieci przedszkolnych pt.: „Dary jesieni” – praca plastyczna wiewiórka

#### Listopad

36. Zajęcia dla dzieci 3-letnich – czytamy bajkę „Cztery pory roku Reksia” – praca plastyczna – kasztany

37. Dyskusyjny Klub Książki

#### Grudzień

38. Klub Przyjaciół Reksia – „Zwyczaje związane z Bożym Narodzeniem” – praca plastyczna – choinka

39. Zajęcia dla dzieci 3-letnich – głośne czytanie bajki „Zaczarowane Boże Narodzenie” – praca plastyczna choinka

40. Pogadanka dla dzieci przedszkolnych „Jak dokarmiać zwierzęta zimą”

### **Filia w Janowicach**

#### Styczeń

1. Wystawka okolicznościowa „2011 Rok Czesława Miłosza”

2. Ferie zimowe- „To i owo byle kolorowo”- origami z kółek i tradycyjne, maski karnawałowe

## Marzec

3. Spotkanie z cyklu „Poznajemy miejsca pracy”
4. „Wiosna” spotkanie z zerówką- czytanie bajki, zagadki, zajęcia plastyczne

## Kwiecień

5. Wystawa rzeźby autorstwa Czesława Kubik
6. ”Na ratunek Ziemi” – zajęcia plastyczne jak chronić przyrodę dla uczniów zerówki

## Maj

7. Tydzień Bibliotek 2011 ”Biblioteka zawsze po drodze- nie mijam , wchodzę”- konkurs ze znajomości książki Z. Nienackiego- ” Pan Samochodzik i zagadki Fromborka”
8. „Podróże po krajach Unii Europejskiej”- projekcja filmu, wykład. Spotkanie uczniów ze Szkolnego Koła Europejczyka z konsultantem Europe Direct Iwoną Chmiel

## Czerwiec

9. Jak spędzę wakacje? Czytanie bajki pt. ”Wakacje Emilki”- zajęcia dla przedszkolaków

## Październik

10. Wystawa Rękodzieła Artystycznego Pani Aleksandry Zawadzkiej
11. Idzie, idzie Pani Jesień... Czytanie bajki o jesieni i zajęcia plastyczne dla zerówki
12. Kiermasz książek

## Listopad

13. Konkurs plastyczny dla Zerówki pt. ” Kolory jesieni”

## Grudzień

14. Rozstrzygnięcie konkursu pt. „ Kolory jesieni”
15. Czytanie bajek „ Pierwsze święta Pani Zimy” oraz „Prezent dla bałwanka” i rozwiązywanie zagadek na ich podstawie

## **Filia w Kaniowie**

### Styczeń

1. Ferie w bibliotece „Anaruk Chłopiec z Grenlandii” ( 4 spotkania)
2. Bajkowy Teatrzyk (trzylatki-spotkania cykliczne)

### Luty

3. Egipt- zajęcia cykliczne z dziećmi 6-latki –Hieroglify
4. Bajkowy teatrzyk (trzylatki-spotkania cykliczne)
5. Francja- zajęcia cykliczne z dziećmi -„Dzwonnik z Notre-Dame”
6. Spotkania Klubu SOWA MAĐRA GŁOWA- kl. 3 „Potwory, upiory, strachy”
7. Spotkanie DKK – „Hajer jedzie do Dalajlamy” Mieczysław Bieniek

### Marzec

8. Grecja- zajęcia cykliczne z dziećmi „Bogowie greccy”
9. Egipt - zajęcia cykliczne z dziećmi 6-latki „Bogowie egipscy”
10. Francja - zajęcia cykliczne z dziećmi „Symbole narodowe”
11. Otwarcie wystawy „Wstążką i bibułą malowane” autorstwa Pani Eugenii Wilczek i Pani Aleksandry Jamroz



12. Spotkania Klubu SOWA MĄDRA GŁOWA- kl. 3
13. Bajkowy teatrzyk (trzylatki-spotkania cykliczne)
14. Spotkanie DKK- „Pięta Góra” Paulo Coelho
15. Lekcja biblioteczna dla dzieci z przedszkola – czytanie bajki

#### Kwiecień

16. Przygotowanie wystawy prac dzieci z przedszkola na konkurs „Na najbardziej pomysłową Pisanę Wielkanocną”
17. Egipt- zajęcia cykliczne z dziećmi 6-latki „Śniegowa przygoda faraona Tutiego”
18. Francja- zajęcia cykliczne z dziećmi- „Zabytki Paryża”
19. Grecja- zajęcia cykliczne z dziećmi- „Mity o początkach świata”
20. Bajkowy teatrzyk (trzylatki-spotkania cykliczne)
21. Spotkanie DKK- „Różowe strusie pióra” Hanna Kraul

#### Maj

22. Tydzień bibliotek - Teatrzyk kukiełkowy „Maja na łące”
23. Rozstrzygnięcie Konkursu „Milionerzy dla młodzieży”- Zbigniew Nienacki „Pan Samochodzik i zagadki Fromborka”
24. Egipt- zajęcia cykliczne z dziećmi 6-latki
25. Grecja- zajęcia cykliczne z dziećmi
26. Francja- zajęcia cykliczne z dziećmi
27. Spotkanie DKK- „Polski hydraulik i inne opowiadania o Szwecji Maciej Zaremba
28. Bajkowy teatrzyk „Maja”(trzylatki-spotkania cykliczne)

#### Czerwiec

29. Lekcja biblioteczna dla kl. 6 (katalogi, opis bibliograficzny)

#### Lipiec

30. Zajęcia wakacyjne w bibliotece ( 8 spotkań)
31. DKK – „Gra anioła” Ruiza Zafona

#### Sierpień

32. Wystawa prac dzieci po zajęciach wakacyjnych
33. Giełda używanych podręczników(82 szt.)

#### Wrzesień

34. Bajki W. Drabika – spotkania z 4-latkami „Uciekł niedźwiedź na rowerze”(cykliczne)
35. Spotkanie Klubu Małego Artysty
36. Wielka Podróż Bolka i Lolka po Ameryce Południowej –spotkania cykliczne z zerówką
37. DKK – „ Miłosz nieznany”

#### Październik

38. Wielka Podróż Bolka i Lolka po Australii
39. Wystawa zdjęć Lucyny Romańskiej inspirowana opowiadaniem Bruno Shulza „Sierpień”
40. Klub Małego Artysty – Wielcy malarze
41. Lekcja biblioteczna dla klasy I szkoły podstawowej” Biblioteka i książka”
42. Ameryka Południowa – 6-latki (flagi, mapa)
43. DKK „ Jasne, błękitne okna”

44. Klub Małego Artysty – Jesienne inspiracje, nauka rysunku

Listopad

45. Finisaż wystawy Lucyny Romańskiej

46. Australia-ciekawostki i wyklejanie mapy

47. Klub Małego Artysty – Dyniowe szaleństwo

48. Klub Młodych Mam – spotkanie z dietetykiem

49. Grupa 4-latków „Listonosz”

50. Rozstrzygnięcie konkursu „Okładka barokowa”

51. Klub Małego Artysty – kartki świąteczne

52. DKK – „Niedzielną ciszą”

53. Klub Młodych Mam – spotkanie z kosmetyczką z serii „Piękną Mamą Być”

54. Prezentacja multimedialna dla uczniów -temat: Kampania wrześniowa na Śląsku” – Stowarzyszenie na rzecz zabytków fortyfikacji Pro Fortalicjum

Grudzień

55. Klub Małego Artysty-poznajemy mistrzów – Van Gogh, Matejko

56. DKK – „Zapach miłości” Justyny Chrobak

57. Czytanie bajki – „Wielka zadyma z Mikołajem” W. Drabika

58. Święta z Beniaminem – przedszkole

59. Przedszkole – czytanie bajek

## **5. Inicjatywy wydawnicze własne :**

- „List”- tomik wierszy jako pokłosie konkursu poetyckiego

- „Ks. Kardynał Karol Wojtyła w Bestwinie i Kaniowie” – wspólnie z Towarzystwem Miłośników Ziemi Bestwińskiej

## **6. Spotkania integracyjne**

➤ W marcu i w grudniu odbyły się kiermasze kartek i stroików świątecznych wykonanych przez uczniów z Zespołu Szkół Specjalnych w Czechowicach-Dziedzicach

➤ W ciągu całego roku prezentowano prace młodzieży niepełnosprawnej w gablotach w holu biblioteki

➤ W grudniu młodzież gimnazjalna zorganizowała w bibliotece spotkanie mikołajkowe dla osób niepełnosprawnych z Centrum

➤ W ciągu całego roku, co miesiąc organizowano spotkania filmowe dla ŚDS Centrum

## **7. Czytelnictwo dzieci i młodzieży**

W odniesieniu do najmłodszych, aby oswoić malucha z biblioteką stworzyliśmy tzw. kąciaki malucha z zabawkami i książeczkami do rysowania i przeglądania. Z księgozbioru dla najmłodszych wydzieliliśmy dział bajeczek z twardymi kartkami.

Dziewczęta w wieku wczesnoszkolnym więcej interesują się literaturą piękną – powieściami dla dzieci i młodzieży niż chłopcy. Ci z kolei wolą literaturę

popularno-naukową – z tego względu wydzieliliśmy specjalną półkę „tylko dla chłopaków” z takimi właśnie mogącymi ich zainteresować pozycjami.

Młodzież gimnazjalna najczęściej czyta z tzw. przymusu szkolnego- lektury, a i to bardziej jest skłonna do wysłuchania audiobooka niż przeczytania tradycyjnej książki. Najchętniej szuka opracowań w Internecie. Młodzież szkoły średniej ma już bardziej sprecyzowane zainteresowania i ci chętniej sięgają po książkę, szczególnie w okresie przygotowań do matury.

Aby zachęcić rodziców do czytania dzieciom od najmłodszych lat utworzyliśmy **Klub Młodych Mam**. Chcemy aby ten okres w ich życiu nie był okresem straconym dla czytelnictwa i poszerzania zainteresowań. Mamy przychodzić ze swoimi małymi pociechami, niejednokrotnie w towarzystwie nieco starszego rodzeństwa i każdy znajdzie wtedy coś dla siebie, a mamy oprócz fachowej wiedzy na temat wychowania, dowiedzą się jak dbać o swoje zdrowie i kondycję (były już spotkania z dietetykiem, kosmetyczką i wizażystką).

Współpracujemy stale z wszystkimi placówkami oświatowymi tj. przedszkolami i szkołami podstawowymi i gimnazjami (bo tylko takie są na terenie gminy), także świetlicami środowiskowymi.

Ze współpracy ze Szkołą Podstawową w Kaniowie zrodził się pomysł **Klubu Sowa Mądra Głowa**. Spotkania odbywają się raz w miesiącu w czytelni biblioteki i są tematyczne. Dzieci proponują temat, do którego bibliotekarz dobiera odpowiednią literaturę, którą potem prezentuje i omawia. Klubowicze także polecają sobie nawzajem przeczytane książki. Zapoznujemy dzieci z nowościami zakupionymi do naszego księgozbioru. Ponadto zachęcamy do uczestnictwa w konkursach literackich.

Aby zachęcić dzieci do sięgania po literaturę popularno – naukową powstał również **Klub Małego Artysty**. Ideą klubu jest zapoznanie dzieci z mistrzami malarstwa( tj. Matejko, Kossak, Van Gogh, i inni,) ale także z historią rysunku i malarstwa, ilustracji książkowej, komiksem czy animacją filmów rysunkowych poprzez poznawanie i ćwiczenie różnych technik plastycznych.

## 8. Charakterystyka usług informacyjnych Biblioteki

### - informacja o pracy biblioteki

Biblioteka zamieszcza informacje o swojej pracy na stronie internetowej biblioteki gminnej, także na innych lokalnych stronach oraz w „Magazynie Gminnym”.

Każdy czytelnik może zaopatrzyć się w ulotkę o pracy biblioteki.

Jest również kronika biblioteki.

### - informacja o regionie

Staramy się gromadzić wszystkie dostępne nam informacje o regionie, w tym gazety: „Nasz Głos”, „Magazyn Gminny”, „Mój powiat”.

Gromadzimy również książki o regionie w specjalnie wyodrębnionym dziale, także dokumenty życia społecznego.

### - informacja bibliograficzna

Zarówno dla użytkownika indywidualnego jak i zbiorowego jest przeznaczona nasza strona [www.gbpbestwina.eu](http://www.gbpbestwina.eu)- są na niej umieszczone informacje biblioteczne o posiadanych zbiorach; katalogowe- o zasobach książkowych,

zbiorach specjalnych i czasopismach; bibliograficzne- można sporządzać wieloaspektowe zestawienia tematyczne. Informujemy o nabytkach, jest wykaz czasopism, promujemy działalność biblioteki i zachęcamy do korzystania z różnych form uczestnictwa- spotkań, wystaw, prelekcji.

Usługa dla użytkownika indywidualnego polega na udzielaniu odpowiedzi na zapytania ustne w bezpośredniej rozmowie lub telefonicznej, e-mailowej lub przy użyciu komunikatora- można pisać do czytelnicy, wypożyczalni lub dyrekcji, a na filiach do kierownika filii (wszyscy mają swoje adresy e-mail i nr gg) i tą drogą jest również odsyłana odpowiedź. Informujemy o możliwości wypożyczenia konkretnej pozycji, a jeśli jej nie ma w naszych zbiorach informujemy gdzie można ją dostać (korzystamy z katalogów internetowych bądź zapytań telefonicznych).

#### -informacja naukowa i inna

Informacji tej oprócz księgozbioru można szukać poprzez Internet w czytelnicy internetowej „Ikonka”- 2 komputery dla czytelników w każdej placówce a w centrali 3.

W bibliotece jest wydzielony kącik nowości wydawniczych, jest wolny dostęp do półek

- informacja o Unii Europejskiej- istnieje kącik Informacji Europejskiej.

## **9. Podsumowanie**

W XI edycji konkursu na najlepszą bibliotekę w powiecie bielskim, biblioteka otrzymała:

w kategorii uzyskanych wskaźników czytelnictwa w 2010 roku- I miejsce w kategorii cykliczne programy literackie – wyróżnienie

Wśród zgłoszonych filii bibliotecznych komisja postanowiła przyznać: w kategorii uzyskanych wskaźników czytelnictwa w 2010 roku- -III miejsce Filia Bestwinka

w kategorii programów edukacyjno-kulturalnych - III miejsce Filia Kaniów  
Przyznano również wyróżnienia dla GBP w Bestwinie Filii Janowice.

Biblioteka otrzymała również List gratulacyjny od Wójta i Rady Gminy Bestwina za swą działalność i dobrą lokatę w Rankingu bibliotek „Rzeczpospolitej”.

DYREKTOR  
Gminnej Biblioteki Publicznej  
w Bestwinie

  
mgr Teresa Lewczak

**Informacja dodatkowa  
do bilansu na dzień 31.12.2011 r  
SP ZOZ Bestwina  
43-512 Bestwina ul.Szkolna 6**

1. Jednostka prowadzi działalność na podstawie ustawy z dnia 30 sierpnia 1991r. o zakładach opieki zdrowotnej (Dz.U. nr 91 poz. 48) oraz na podstawie ustawy z dnia 15.04.2011r. o działalności leczniczej (Dz.U. 2011 nr112 poz.654)
2. Rokiem obrotowym dla jednostki jest rok kalendarzowy.
3. Przy wycenie poszczególnych składników aktywów i pasywów stosuje się rzeczywiście poniesione na ich nabycie ceny z zachowaniem zasady ostrożnej wyceny.
4. Zapisów w księgach dokonuje się w sposób trwały przez zastosowanie komputera .
5. W ciągu roku obrotowego nie zmieniono zasad ewidencji, metod księgowości, wyceny majątku mających wpływ na treść sporządzonego sprawozdania finansowego.
6. Nie wystąpiły zdarzenia po dniu bilansowym obligujące na podstawie Art. 54 ustawy o rachunkowości do zmian sprawozdania.  
Wartości niematerialne i prawne użytkowane o wartości początkowej poniżej 3.500,00 zł., są odpisywane jednorazowo w koszty, natomiast o wartości równej lub wyższej niż 3.500,00 zł.- amortyzowane są metodą liniową przez okres 24 lub 60 miesięcy. Środki trwałe o początkowej wartości poniżej 3.500,00 zł. odpisywane są jednorazowo w koszty w miesiącu przyjęcia ich do użytkowania, albo zaliczane do środków trwałych i jednorazowo amortyzowane. Środki trwałe o wyższej wartości są umarzane metodą liniową przy uwzględnieniu stawek podatkowych.

**WARTOŚĆ BRUTTO ŚRODKÓW TRWAŁYCH ORAZ WARTOŚCI NIEMATERIALNYCH I PRAWNYCH**

<b>I.p.</b>	<b>Majątku trwałego</b>	<b>Stan na 01.01.2011</b>	<b>Przychody</b>	<b>Rozchody</b>	<b>Stan na 31.12.2011</b>
1	Budynki i budowle	0	0	0	0
2	Maszyny i urządzenia	34170,88	4149,82	0	38320,70
3	Środki transportowe		0	0	0
4	Grunty	0	0	0	0
5	POZOSTAŁE ŚR. TRWAŁE	47.095,16	0	591,60	46503,56
6	WART. NIEMAT. I PRAWNE	754,18		213,60	540,58
	<b>RAZEM</b>	<b>82020,22</b>	<b>4149,82</b>	<b>805,20</b>	<b>85364,84</b>

**UMORZENIE ŚRODKÓW TRWAŁYCH I WARTOŚCI NIEMATERIALNYCH I PRAWNYCH**

<b>L.p.</b>	<b>Nowe grupy majątku trwałego</b>	<b>Stan na 01.01.2011</b>	<b>Zwiększenia</b>	<b>Zmniejszenia</b>	<b>Stan na 31.12.2011</b>
1	BUDYNKI I BUDOWLE	0	0	0	0
2	MASZYNY I URZĄDZENIA	29.865,60	4553,62	0	34.419,22
3	ŚRODKI TRANSPORTU	0	0	0	0
4	POZOSTAŁE ŚR. TRWAŁE	47.463,19		591,60	46.871,59
5	WART. NIEMAT. I PRAWNE	754,18	0	213,60	540,58
	<b>RAZEM</b>	<b>78.082,97</b>	<b>4553,62</b>	<b>805,20</b>	<b>81.831,39</b>

**WARTOŚCI NETTO ŚRODKÓW TRWAŁYCH  
NIEMATERIALNYCH I PRAWNYCH**

I.P.	Nowe grupy majątku trwałego	Stan na 01.01.2011	Stan na 31.12.2011
1	GRUNTY	0	0
2	BUDYNKI I BUDOWLE	0	0
3	MASZYNY I URZĄDZENIA	3937,25	3533,45
4	SRODKI TRANSPORTU	0	0
5	POZOSTAŁE ŚRODKI TRWAŁE	0	0
6	WART. NIEM. I PRAWNE	0	0
7	Razem	3937,25	3533,45

8. Wszystkie rozliczenia zarówno po stronie należności jak i zobowiązań są rozrachunkami bieżącymi i do dnia złożenia zeznania zostały rozliczone.

Struktura zobowiązań:

Zobowiązania długoterminowe :	-	0,00
Zobowiązania krótkoterminowe wynoszą		152.014,99

W tym:

Krótkoterminowe kredyty bankowe	0,00
Zobowiązania z tytułu dost. i usług	33.786,68
Zobowiązania z tytułu podatku ceł i ubez.	63.190,50
Zobowiązania z tytułu wynagrodzeń	54.018,24
Zobowiązania wewnętrzzakładowe	0,00
Pozostałe zobowiązania krótkoterminowe	1.019,57

9. Jednostka nie utworzyła rezerwy na należności trudno ściągalne.

10. Jednostka posiada przychody przyszłych okresów 0,00

11. Jednostka nie posiada zobowiązań warunkowych nie udziela poręczeń i gwarancji.
12. Szczegółowe rozliczenie przychodów i kosztów oraz ustalenie wyników, zawiera dołączone sprawozdanie „Rachunek zysków i strat”, w którym znajduje się szczegółowy wykaz kosztów wg rodzaju.

Specyfikacja kosztów wg rodzaju :

<b>I. Przychody</b>	1.480,882.64
A. Wartość sprzedanych towarów	1.456.838,00
W tym:	
POZ „progr. profil. NFZ	1.358.484,34
I higiena szkolna	
Badania kierowców	3.700,00
Badania laboratoryjne	25.904,00
Badania rtg i ekg	1.285,00
Badania okresowe	665,00
Dzierżawa	6.369,90
Prywatne rozm. Telef	150,00
Szczepionki	41.162,00
Usługi pielęgniarstwa	410,00
Konsultacje lekarskie	17.780,00
<b>Rehabilitacja</b>	<b>0,00</b>
<b>Pozostałe usługi</b>	<b>678,00</b>
<b>Udostępnienie dokument. medycznej</b>	<b>250,00</b>
B. Przychody finansowe	24.044,64
W tym;	
Odsetki	1.728,14
Pozostałe przychody	0,00
Przychody operacyjne	20.975,18
Zyski nadzwyczajne - wypłata odszkodowania	1.318,20
Przychody nie stanowiące podst. opodatkowania	23,12
<b>II. Koszty</b>	<b>1.457.367,54</b>



Woda	2.920,19
Leki	600,11
Sprzęt jednorazowy	10.408,58
Materiały biurowe	3.629,23
Druki medyczne	2.419,46
Odczynniki	9.622,71
Energia	18.721,02
Gaz	27.695,14
Środki czystości	5.170,00
Szczepionki	44.573,83
Pozostałe	10.283,82
Materiały rtg.usg i ekg	7.395,17
<b>B. USŁUGI OBCE</b>	<b>164.970,11</b>
Usługi medyczne obce	142.581,53
Wywóz nieczystości	3.518,89
Usługi transportowe	389,15
Pozostałe usługi	9.828,28
Usługi telekomunikacyjne	4.222,26
Usługi informatyczne	4.430,00
Usługi remontowe	0,00
<b>C. Wynagrodzenie i świadczenia na rzecz pracowników:</b>	<b>1.091.804,64</b>
Wynagrodzenie pracowników	862.172,98
Składka ZUS	136.966,96
Świadczenia urlopowe	15.862,00
Świadczenia rzeczowe dla pracowników	0,00
Umowa o dzieło i zlecenie	76.802,70
<b>D. Wartości pozostałych kosztów</b>	<b>56.305,94</b>
Koszty ubezpieczeń	2.396,23
Opłaty pocztowe	563,61
Opłaty bankowe	3.574,44
Koszty delegacji	95,14
Ryczałty samochodowe	13.430,55
Prowadzenie dokumentacji	29.100,00

Oplaty skarbowe	17,00
Koszy nieuzasadnione	1.415,62
Szkolenie pracowników	1.835,00
Oplaty statutowe	0,00
Odsetki budzetowe	0,00
Oplaty Inspekcji Sanitarnej	0,00
Uslugi BHP	2.214,00
Pozostale koszty	1.664,35
E. Podatki i oplaty	3.683,67
F. Amortyzacja	4.553,62
G. Koszty finansowe	0,31
H. Koszty operacyjne	0,00
I. Pozostale koszty operacyjne nie stanowiacze podstawy opodatkowania	5,16

Wobec jednostki nie toczy się żadne postępowanie sądowe i komornicze.

Przeciętne zatrudnienie wynosi 18 osób.

BIURO USŁUG PODATKOWYCH  
mgr Bożena Domasik  
43-331 Dankowice, ul. Św. Wojciecha 1  
tel. 0-33/ 845-64-87

KIEROWNIK  
Samodzielnego Publicznego Zakładu  
Opieki Zdrowotnej w Bestwinie  
lek. med. Bożena Kaźmierczak

WÓJTA GMINY BESTWINA  
43-512 Bestwina  
ul. Krakowska 111

**Sprawozdanie z wykonania planu finansowego jednostek**

**SP ZOZ**

**Samorządowych jednostek kultury :**

- Centrum Kultury Sportu i Rekreacji
- Gminnej Biblioteki Publicznej

Pełniący Funkcję  
Wójta Gminy Bestwina  
  
Stanisław Wojtczak

## Rachunek zysków i strat (wariant porównawczy) na dzień 31.12.2011 R.

	Wyszczególnienie	31.12.2010	31.12.2011
<b>A</b>	<b>Przychody ze sprzedaży i zrównane z nimi, w tym</b>	<b>1 301 703,75</b>	<b>1 456 838,00</b>
	od jednostek powiązanych		
I	Przychody ze sprzedaży produktów	1 301 703,75	1 456 838,00
II	Zmiana stanu produktów (zwiększenie - wartość dodatnia; zmniejszenie wartość ujemna)		
III	Koszt wytworzenia produktów na własne potrzeby		
IV	Przychody netto ze sprzedaży towarów i materiałów		
<b>B</b>	<b>Koszty działalności operacyjnej</b>	<b>1 318 974,69</b>	<b>1 457 362,07</b>
I	Amortyzacja	12 550,89	4 553,62
II	Zużycie materiałów i energii	142 471,09	136 044,09
III	Usługi obce	124 126,22	164 970,11
IV	Podatki i opłaty	3 003,76	3 683,67
V	Wynagrodzenia	835 389,27	938 975,68
VI	Ubezpieczenia społeczne i inne świadczenia	148 568,63	152 828,96
VII	Pozostałe koszty rodzajowe	52 864,83	56 305,94
VIII	Wartość sprzedanych towarów i materiałów		
<b>C</b>	<b>Zysk / strata ze sprzedaży ( A - B )</b>	<b>-17 270,94</b>	<b>-524,07</b>
<b>D</b>	<b>Pozostałe przychody operacyjne</b>	<b>3 373,13</b>	<b>20 998,30</b>
I	Zysk ze zbycia niefinansowych aktywów trwałych		
II	Dotacje		
III	Inne przychody operacyjne	3 373,13	20 998,30
<b>E</b>	<b>Pozostałe koszty operacyjne</b>	<b>209,86</b>	<b>5,47</b>
I	Strata ze zbycia niefinansowych aktywów trwałych		
II	Aktualizacja wartości aktywów niefinansowych		
III	Inne koszty operacyjne	209,86	5,47
<b>F</b>	<b>Zysk / strata z działalności operacyjnej ( C + D - E )</b>	<b>-14 107,67</b>	<b>20 468,76</b>
<b>G</b>	<b>Przychody finansowe</b>	<b>1 848,60</b>	<b>1 728,14</b>
I	Dywidendy i udziały w zyskach, w tym - od jednostek powiązanych		
II	Odsetki, w tym - od jednostek powiązanych	1 848,60	1 728,14
III	Zysk ze zbycia inwestycji		
IV	Aktualizacja wartości inwestycji		
V	Inne		
<b>H</b>	<b>Koszty finansowe</b>	<b>0,00</b>	<b>0,00</b>
I	Odsetki, w tym - od jednostek powiązanych		
II	Strata ze zbycia inwestycji		

III	Aktualizacja wartości inwestycji		
IV	Inne		
I	Zysk/strata z działalności gospodarczej (F+G-H)	-12 259,07	22 196,90
J	<b>Wynik zdarzeń nadzwyczajnych (J.I-J.II)</b>	<b>2 945,12</b>	<b>1 318,20</b>
I	Zyski nadzwyczajne	2 945,12	1 318,20
II	Straty nadzwyczajne		
K	<b>Zysk / strata brutto ( I+/-J )</b>	<b>-9 313,95</b>	<b>23 515,10</b>
L	<b>Podatek dochodowy</b>		
M	<b>Pozostałe obowiązkowe zmniejszenie zysku (zwiększenie straty)</b>		
N	<b>Zysk / strata netto (K- L-M )</b>	<b>-9 313,95</b>	<b>23 515,10</b>

Data sporządzenia 22.03.2012 r

Sporządził:

Zatwierdził:

BIURO USŁUG PODATKOWYCH  
mgr Bożena Dornacka  
43-331 Bankowice, ul. Św. Włodzisława II  
woj. śląskie, tel. 0-33/ 845-64-57  
NIP 937400430-30

**KIEROWNIK**  
Samodzielnego Publicznego Zakładu  
Opieki Zdrowotnej w Bestwinie  
*Bożena*  
lek. med. Bożena Kaźmierczak

**BILANS NA DZIEŃ 31.12.2011 R.**

Pozycja	Wyszczególnienie	31.12.2010	31.12.2011
1	2	4	4
<b>AKTYWA</b>			
<b>A.</b>	<b>Aktywa trwałe</b>	<b>3 937,25</b>	<b>3 533,45</b>
<b>I.</b>	<b>Wartości niematerialne i prawne</b>		
1	Koszty zakończonych prac rozwojowych		
2	Wartość firmy		
3	Inne wartości niematerialne i prawne		
4	Zaliczki na wartości niematerialne i prawne		
<b>II.</b>	<b>Rzeczowe aktywa trwałe</b>	<b>3 937,25</b>	<b>3 533,45</b>
1	Środki trwałe	3 937,25	3 533,45
a)	grunty		
b)	budynki, lokale i obiekty inżynierii lądowej i wodnej		
c)	urządzenia techniczne i maszyny	3 937,25	3 533,45
d)	środki transportu		
e)	inne środki trwałe		
2	Środki trwałe w budowie		
3	Zaliczki na środki trwałe w budowie		
<b>III.</b>	<b>Należności długoterminowe</b>		
1	Od jednostek powiązanych		
2	Od pozostałych jednostek		
<b>IV.</b>	<b>Inwestycje długoterminowe</b>		
1	Nieruchomości		
2	Wartości niematerialne i prawne		
3	Długoterminowe aktywa finansowe		
4	Inne inwestycje długoterminowe		
<b>V.</b>	<b>Długoterminowe rozliczenia międzyokresowe</b>		
1	Aktywa z tytułu odroczonego podatku dochodowego		
2	Inne rozliczenia międzyokresowe		
<b>B.</b>	<b>Aktywa obrotowe</b>	<b>492 256,76</b>	<b>532 957,34</b>
<b>I.</b>	<b>Zapasy</b>		
1	Materiały		
2	Półprodukty i produkty w toku		
3	Produkty gotowe		
4	Towary		
5	Zaliczki na dostawy		
<b>II.</b>	<b>Należności krótkoterminowe</b>	<b>98 381,97</b>	<b>118 171,79</b>
1	Należności od jednostek powiązanych		
a)	z tytułu dostaw i usług, o okresie spłaty		
-	do 12 miesięcy		
-	powyżej 12 miesięcy		
b)	inne		
2	Należności od pozostałych jednostek	98 381,97	118 171,79
a)	z tytułu dostaw i usług, o okresie spłaty	98 381,97	118 171,79
-	do 12 miesięcy	98 381,97	118 171,79
-	powyżej 12 miesięcy		
b)	z tytułów budżetowych		
c)	inne		
d)	dochodzone na drodze sądowej		
<b>III.</b>	<b>Inwestycje krótkoterminowe</b>	<b>393 874,79</b>	<b>412 893,92</b>

1	Krótkoterminowe aktywa finansowe	393 874,79	412 893,92
	a) w jednostkach powiązanych		
	- udziały lub akcje		
	- inne papiery wartościowe		
	- udzielone pożyczki		
	- inne krótkoterminowe aktywa finansowe		
	b) w pozostałych jednostkach		
	- udziały lub akcje		
	- inne papiery wartościowe		
	- udzielone pożyczki		
	- inne krótkoterminowe aktywa finansowe		
	c) środki pieniężne i inne aktywa pieniężne	393 874,79	412 893,92
	- środki pieniężne w kasie i na rachunkach	393 874,79	412 893,92
	- inne środki pieniężne		
	- inne aktywa pieniężne		
2	Inne inwestycje krótkoterminowe		
IV.	Krótkoterminowe rozliczenia międzyokresowe		1 891,63
	<b>RAZEM AKTYWA</b>	<b>496 194,01</b>	<b>536 490,79</b>

Pozycja	Wyszczególnienie	31.12.2010	31.12.2010
1	2	4	4
A.			
I.	<b>Kapitał podstawowy</b>	<b>360 960,70</b>	<b>384 475,80</b>
II.	Należne wpłaty na kapitał podstawowy (wielkość ujemna)		
III.	Udziały (akcje) własne (wielkość ujemna)		
IV.	Kapitał (fundusz) zapasowy		
V.	Kapitał z aktualizacji wyceny		
VI.	Pozostałe kapitały (fundusze) rezerwowe		
VII.	Zysk (strata) z lat ubiegłych	370 274,65	360 960,70
VIII.	Zysk (strata) netto	-9 313,95	23 515,10
IX.	Odpisy z zysku netto w ciągu roku obrotowego (wielkość ujemna)		
B.	<b>Zobowiązania i rezerwy na zobowiązania</b>	<b>135 233,31</b>	<b>152 014,99</b>
I.	<b>Rezerwy na zobowiązania</b>		
1	Rezerwa z tytułu odroczonego podatku dochodowego		
2	Rezerwa na świadczenia emerytalne i podobne		
	- długoterminowa		
	- krótkoterminowe		
3	Pozostałe rezerwy		
	- długoterminowe		
	- krótkoterminowa		
II.	<b>Zobowiązania długoterminowe</b>		
1	Wobec jednostek powiązanych		
2	Wobec pozostałych jednostek		
	a) kredyty i pożyczki		
	b) z tytułu emisji dłużnych papierów wartościowych		
	c) inne zobowiązania finansowe		
	d) inne		

<b>III.</b>	<b>Zobowiązania krótkoterminowe</b>	<b>134 595,27</b>	<b>152 014,99</b>
1	Wobec jednostek powiązanych		
	a) z tytułu dostaw i usług, o okresie wymagalności		
	- do 12 miesięcy		
	- powyżej 12 miesięcy		
	b) inne		
2	Wobec pozostałych jednostek	134 595,27	152 014,99
	a) kredyty i pożyczki		
	b) z tytułu emisji dłużnych papierów wartościowych		
	c) inne zobowiązania finansowe		
	d) z tytułu dostaw i usług	15 088,14	33 786,68
	- do 12 miesięcy	15 088,14	33 786,68
	- powyżej 12 miesięcy		
	e) zaliczki otrzymane na dostawy		
	f) zobowiązania wekslowe		
	g) z tytułu podatków, ceł, ZUS i innych świadczeń	67 822,71	63 190,50
	h) z tytułu wynagrodzeń	50 647,21	54 018,24
	i) inne	1 037,21	1 019,57
3	Fundusze specjalne		
<b>IV.</b>	<b>Rozliczenia międzyokresowe</b>	<b>638,04</b>	<b>0,00</b>
1	Ujemna wartość firmy		
2	Inne rozliczenia międzyokresowe	638,04	0,00
	- długoterminowe		
	- krótkoterminowe	638,04	
	<b>RAZEM PASYWA</b>	<b>496 194,01</b>	<b>536 490,79</b>

DATA SPORZĄDZENIA 22. 03.2012 r

Sporządził:

Zatwierdził

BIURO USŁUG PODATKOWYCH  
mgr Bożena Domasik

43-231 Dankowice, ul. Św. Wojciecha 1  
woj. śląskie, tel. 0-33/ 845-64-87  
nr 937-0043033

**KIEROWNIK**  
Samodzielnego Publicznego Zakładu  
Opieki Zdrowotnej w Bestwinie

lek. med. Bożena Kaźmierczak



**Sprawozdanie roczne z wykonania planu finansowego  
Centrum Kultury Sportu i Rekreacji w Bestwinie  
w 2011 r.**

	<u>Plan</u>	<u>Wykonanie</u>
<b><u>Przychody</u></b>	<b>1.050.362,00</b>	<b>1.050.361,47</b>
w tym		
Dotacja	984.000,00	984.000,00
Zwrot z LGD	14.600,00	14.600,00
Przychody własne	46.776,00	46.775,68
Należności	240,00	240,00
Środki finansowe na 1.01.2011	4.746,00	4.745,79
<b><u>Rozchody ogółem</u></b>	<b>1.044.292,00</b>	<b>1.044.291,70</b>
<b><u>I. CKSiR</u></b>	<b><u>729.840,00</u></b>	<b><u>729.839,73</u></b>
1. Wynagrodzenia z pochodnymi	432.893,00	432.892,71
2. Utrzymanie bieżące	284.128,00	284.127,89
w tym:		
- utrzymanie ośrodka materiały gospodarcze, biurowe, papiernicze, środki czystości	21.746,00	21.745,57
- energia, woda, gaz	27.503,00	27.502,97
- usługi obce	50.315,00	50.315,02
- usługi pozostałe, w tym kulturalne	74.055,00	74.054,60
- świadczenia na rzecz pracowników, badania okresowe, BHP	4.267,00	4.267,28
- opłaty i składki ZAIKS, STOART	3.035,00	3.034,89
- odpis obligacyjny na ZFŚS	10.483,00	10.483,49
- umowy zlecenie z pochodnymi	55.173,00	55.173,22
- nagroda roczna dla pracowników za rok 2010 z pochodnymi	31.562,00	31.561,65

- zakup wyposażenia	5.988.00	5.988.01
- koszty finansowe	1,00	1,19
3. Rezerwa budżetowa	9.244.00	9.244.13
4. Zapłacone zobowiązania z 2010r. (niewymagalne)	3.575.00	3.575.00

<b>II. <u>Utrzymanie sekcji i jednostek</u></b>	<b><u>314.452,00</u></b>	<b><u>314.451,97</u></b>
---	--------------------------	--------------------------

w tym :

Zespół Regionalny "Bestwina"	48.733.00	48.733.38
Kapela ZR	17.530.00	17.530.00
Dziecięcy zespół regionalny	3.670.00	3.670.00
Gminna Orkiestra Dęta	33.106.00	33.105.99
Magazyn Gminny	21.855.00	21.854.52
Promocja Gminy w Gazecie Beskidzkiej	8.856.00	8.856.00
Muzeum Regionalne	24.364.00	24.364.25
Tereny Rekreacyjne w Kaniowie -Korty i Park Rekreacyjny Kaniów	11.065.00	11.065.12
Grupa Allegro	17.019.00	17.019.09
Chór	7.478.00	7.478.25
Nauka gry na skrzypcach	5.250.00	5.250.00
Nauka gry na gitarze	6.650.00	6.650.00
Nauka gry na keyboardzie	8.055.00	8.055.00
Nauka gry na instrumentach dętych	14.850.00	14.850.00
Nauka gry na flecie	4.545.00	4.545.00
Kółko modelarskie	9.781.00	9.780.76
Kółko plastyczne	461.00	460.85
Gimnastyka rehabilitacyjna	3.360.00	3.360.00
Aerobik	3.507.00	3.507.00
Sekcja sportowo-rekreacyjna	64.317.00	64.316.76

Środki finansowe pozostałe na koniec okresu sprawozdawczego	6.069.77
---	----------

Zobowiązania na 31.12.2011r pozostające do zapłaty:

- niewymagalne

z tytułu dostaw i usług	2.240.86
z tytułu podatków VAT za grudzień 2011r	666.00

Należności wymagalne na 31.12.2011r. 170.48

Bestwina 23.01.2012r.

GLÓWNA KSIĘGOWA

mgr Anna Klimczak



## Załącznik 1

**Wydatki poniesione na utrzymanie  
sekcji i jednostek CKSiR w 2011r.**

Lp	Nazwa	Koszty osobowe w zł	Koszty pozostałe w zł	Razem koszty w zł	Przychód w zł	Rzeczywisty koszt utrzymania
1	Zespół Regionalny „Bestwina”	28.458,18	20.275,20	48.733,38	2.000,-	46.733,38
2	Kapela ZR	17.530,-	-	17.530,-	-	17.530,-
3	Dziecięcy Zespół Regionalny	3.600,-	70,-	3.670,-	-	3.670,-
4	Orkiestra Dęta	14.719,88	18.386,11	33.105,99	4.500,-	28.605,99
5	Magazyn Gminny	2.282,76	19.571,76	21.854,52	2.200,42	19.654,10
6	Promocja Gminy	-	8.856,-	8.856,-	-	8.856,-
7	Muzeum Regionalne	4.908,-	19.456,25	24.364,25	867,-	23.497,25
8	Tereny Rekreacyj. Park Rekreacyjny	-	11.065,12	11.065,12	-	11.065,12
9	Grupa Allegro	9.039,-	7.980,09	14.019,09	4.057,61	12.961,48
10	Nauka gry na skrzypcach	5.250,-	-	5.250,-	-	5.250,-
11	Nauka gry na gitarze	6.650,-	-	6.650,-	6.210,-	440,-
12	Nauka gry na keyboardzie	8.055,-	-	8.055,-	-	8.055,-
13	Nauka gry na instrum. dętych	14.850,-	-	14.850,-	-	14.850,-
14	Nauka gry na flecie	4.545,-	-	4.545,-	-	4.545,-
15	Chór	7.478,25	-	7.478,25	-	7.478,25
16	Kółko plastyczne	-	460,85	460,85	-	460,85
17	Kółko modelarskie	6.396,-	3.384,76	9.780,76	-	9.780,76
18	Gimnastyka rehabilitacyjna	3.360,-	-	3.360,-	1.658,55	1.701,45
19	Aerobik	3.507,-	-	3.507,-	2.821,14	685,86
20	Sekcja sportowo-rekreacyjna	49.000,-	15.316,76	64.316,76	-	64.316,76
	<b>Razem</b>	<b>189.629,07</b>	<b>124.822,90</b>	<b>314.451,97</b>	<b>24.314,72</b>	<b>290.137,25</b>

**Wykaz przychodów uzyskanych przez CKSiR  
w 2011r.**

Nauka gry na gitarze	6.210,00
Sprzedaż reklam w MG	2.200,42
Przeprowadzone lekcje "żywej historii" w Muzeum	867,00
Przychody chóru Allegro	4.057,61
Koncerty Orkiestry Dętej	4.500,00
Koncerty Zespołu Regionalnego	2.000,00
Aerobik	2.821,14
Gimnastyka rehabilitacyjna	1.658,55
Wynajem pomieszczeń	1.297,55
Usługi szkoleniowe	14.634,12
Darowizny dla CKSiR	3.150,00
Współ organizacja imprez	1.626,02
Przychody finansowe	167,17
Pozostałe przychody operacyjne	1.586,10
<b>Ogółem przychody</b>	<b>46.775,68</b>

**Sprawozdanie roczne z wykonania planu finansowego  
Gminnej Biblioteki Publicznej w Bestwinie  
wraz z Filiami w Bestwinie, Janowicach i Kaniowie  
za 2011 roku.**

	Plan	Wykonanie
<b>I. PRZYCHODY</b>	<b>556.712,00</b>	<b>556.712,00</b>
w tym:		
1.Dotacja	505.000,00	505.000,00
2.Dotacja z Fundacji Orange	7.219,00	7.219,00
3.Dotacja z BN	6.100,00	6.100,00
4.Pozostałe przychody operacyjne	4.295,00	4.295,00
5.Przychody własne	6.099,00	6.099,00
6.Srodki finansowe na 1.01.2011r.	27.999,00	27.999,00
<b>II. ROZCHODY:</b>	<b>526.242,00</b>	<b>526.242,00</b>
1. Wynagrodzenia z pochodnymi	367.440,00	367.440,00
2. Zakup książek	47.212,00	47.212,00
3. Zakup multimediiów CD	6.630,00	6.630,00
4. Prenumerata czasopism	6.946,00	6.946,00
5. Koszty utrzymania bibliotek w tym: energia, woda, gaz, materiały biurowe, papiernicze, druki akcydensowe, materiały eksploatacyjne do posiadanych urządzeń biurowych, materiały gospodarcze, środki czystości,	18.991,00	18.991,00
6. Usługi świadczone na rzecz GBP konserwacje, naprawy, usługi telekomunikacyjne i internetowe, informatyczne, pocztowe-znaczki, prowizje bankowe,	21.019,00	21.019,00
7. Pozostałe koszty w tym działalność kulturalna, informacyjna i edukacyjna	7.844,00	7.844,00
8. Świadczenia na rzecz pracowników: szkolenia, badania okresowe,	4.314,00	4.314,00

9.Obligatoryjny odpis na ZFŚS	7.927,00	7.927,00
10.Nagroda roczna za 2010r. z pochodnymi	27.914,00	27.914,00
11. Zakup wyposażenia i oprzyrządowania	8.307,00	8.307,00
12. Zapłacone zobowiązania z 2010r (niewymagalne na 31.12.2010)	1.698,00	1.698,00

Środki finansowe na koniec okresu sprawozdawczego 30.470,00 zł

Zobowiązania niewymagalne do zapłaty na koniec okresu sprawozdawczego 1.921,00 zł.

GŁÓWNA KSIĘGOWA  
mgr Anna Klimczak

DYREKTOR  
Gminnej Biblioteki Publicznej  
w Bestwinie  
mgr Teresa Lewczak

Bestwina 24.01.2012r.

WÓJT GMINY BESTWINA  
43-512 Bestwina  
ul. Krakowska 111

**INFORMACJA  
O STANIE MIENIA  
KOMUNALNEGO**

**JEDNOSTKI SAMORZĄDU TERYTORIALNEGO  
GMINA BESTWINA**

**STAN NA DZIEŃ 31 GRUDNIA 2011 ROKU**

## ***Informacja o stanie mienia komunalnego***

Podstawa prawna

Zestawienie wartości majątku netto zarządzanego przez Gminę Bestwina i podległe jednostki

### **Zakres rzeczowy i podmiotowy informacji o stanie mienia**

I. Majątek zarządzany w sposób bezpośredni przez Gminę Bestwina

II. Majątek zarządzany w sposób pośredni przez jednostki Gminy Bestwina

*Niniejszą informację sporządzono:*

- *zgodnie z art. 43 ustawy z 08 marca 1990 r. o samorządzie gminnym (Dz. U. z 2001 r. Nr 142, poz. 1591 z późn. zm.) mieniem komunalnym jest własność i inne prawa majątkowe należące do poszczególnych gmin i ich związków oraz mienie innych gminnych osób prawnych, w tym przedsiębiorstw.*
- *Zgodnie z wytycznymi ustawy z dnia 27 sierpnia 2009 r. o finansach publicznych (Dz. U. Nr 157, poz. 1240)*

Informacje sporządzono w oparciu o dane przekazane przez jednostki organizacyjne Gminy Bestwina, tj.:

Urząd Gminy Bestwina  
Centrum Kultury, Sportu i Rekreacji  
Bibliotekę Publiczną  
Gminny Zespół Obsługi Szkół i Przedszkoli  
Gminny Ośrodek Pomocy Społecznej  
SP ZOZ

Informacje na temat wartości mienia komunalnego mają charakter księgowy i w związku z tym mogą znacznie odbiegać od swych wartości rynkowych.

Informacje opracowano w celu przedłożenia jej wraz z wykonaniem budżetu Gminy Bestwina za rok 2011 Radzie Gminy Bestwina oraz Regionalnej Izbie Obrachunkowej w Katowicach.



ZESTAWIENIE WARTOŚCI MAJĄTKU ZARZĄDZANEGO PRZEZ GMINĘ I PODLEGŁE JEDNOSTKI

- I. Majątek zarządzany przez jednostki Gminy (CKSiR, Biblioteka Publiczna, GZOSiP, GOPS, SP ZOZ) na dzień 31 grudnia 2011 r. – 15 208 960,81 zł.
- II. Majątek zarządzany bezpośrednio przez Gminę Bestwina na dzień 31 grudnia 2011 r. wyniósł - 91 599 847,33 zł.
- III. Ogólna powierzchnia gruntów komunalnych 179,6407 ha. Grunty oddane w użytkowanie wieczyste to 2,4178 ha.  
Dochód z tytułu opłat za użytkowanie wieczyste wyniósł - 19 610,46 zł.
- IV. Powierzchnia gruntów oddanych w dzierżawę na cele rolne i działalność gospodarczą wynosi 5,7659 ha.  
Dochód z tego tytułu wyniósł – 7 719,72 zł
- V. Dochody ze sprzedaży mienia komunalnego w okresie objętym informacją wyniosły – 708 284,31 zł
- VI. Wartość rozpoczętych (nie zakończonych) inwestycji wyniosła – 17 733 381,96 zł.

**MAJATEK ZARZĄDZANY  
W SPOSÓB BEZPOŚREDNI PRZEZ  
GMINĘ BESTWINA**

Gmina Bestwina

**1. Wartość majątku**

L.p.	Wyszczególnienie	Stan na 31.12.2010 zł	Stan na 31.12.2011 zł	Zmiana Wartości zł	Struktura %
1	Rzeczowy majątek trwały	70 693 443,76	70 781 380,59	87 936,83	77,27%
2	Finansowy majątek trwały	1 332 200,00	1 332 200,00		1,45%
3	Należności długoterminowe				
4	Inwestycje rozpoczęte – środki trwałe w budowie	8 984 836,97	17 733 381,96	8 748 544,99	19,36%
5	Wartości niematerialne i prawne	24 333,29	17 832,29	-6 501,00	0,02%
6	Majątek obrotowy	1150 495,57	1 735 052,49	584 556,92	1,89%
	<b>Ogółem</b>	<b>82 185 309,59</b>	<b>91 599 847,33</b>	<b>9 414 537,74</b>	<b>100,00%</b>

**2. Struktura majątku trwałego**

L.p.	Wyszczególnienie	Stan na 31.12.2010 zł	Stan na 31.12.2011 zł	Zmiana Wartości zł	Struktura %
1	Budynki i lokale	5 213 580,61	6 107 357,49	2 392 561,93	6,90%
2	Obiekty inżynierii lądowej i wodnej	26 761 908,43	25 340 288,11	2 258 677,17	28,63%
3	Urządzenia techniczne i maszyny	214 375,93	163 600,16	-50 775,77	0,18%
4	Środki transportowe	202 554,81	160 795,29	-41 759,52	0,18%
5	Narzędzia, przyrządy, ruchomości i wyposażenie	433 121,36	324 484,83	-108 636,53	0,37%
6	Grunty	37 867 902,62	38 684 854,71	816 952,09	43,70%
7	Roboty w toku				
8	Drogi i mosty				
9	Inwestycje rozpoczęte – środki trwałe w budowie	8 984 836,97	17 733 381,96	8 748 544,99	20,03%
	<b>Ogółem</b>	<b>79 678 280,73</b>	<b>88 514 762,55</b>	<b>8 836 481,82</b>	<b>100,00%</b>

### 3. Struktura pozostałego majątku trwałego

Lp.	Wyszczególnienie	Stan na 31.12.2010 r. zł	Stan na 31.12.2011 r. Zł	Zmiana wartości zł
I	Finansowy majątek trwały	1 331 200,00	1 331 200,00	
1	Udziały i akcje	1 000,00	1 000,00	
2	Papiery wartościowe			
3	Udzielone pożyczki długoterminowe			
4	Inne składniki majątku			
II	Należności długoterminowe			
III	Wartości niematerialne i prawne	10 704,81	17 832,29	7 127,48
IV	Mienie zlikwidowanych jednostek			
	<b>Pozostały majątek Razem</b>	<b>1 342 904,81</b>	<b>1 350 032,29</b>	<b>7 127,48</b>

### 1. Struktura majątku obrotowego

Lp.	Wyszczególnienie	Stan na 31.12.10 r. zł	Stan na 31.12.2011 r. zł	Zmiana wartości zł
1	<b>Zapasy w tym</b>			
	materiały			
	półprodukty i półprodukty w toku			
	produkty gotowe			
	towary			
	zaliczki na poczet dostawców			
2	<b>Należności i roszczenia w tym:</b>	1 038 292,98	1 722 083,50	683 790,52
	należ. z tytułu dostaw	6 737,02	11 319,49	
	należ. wewnątrz zakładowe			
	pozostałe należności	1 031 555,96	1 710 764,01	

	należności dochodzone w drodze sądowej			
	należności z tytułu podatków oraz pozostałe należności			
3	<b>Papiery wartościowe przeznaczone do obrotu w tym:</b>			
	udziały i akcje			
	inne			
4	<b>Środki pieniężne w tym:</b>	112 202,59	12 968,99	-99 233,60
	w kasie			
	w banku	112 202,59	12 968,99	
	inne środki (weksle, czeki)			
5	Rozliczenia międzyokresowe			
6	<b>RAZEM 1, 2, 3, 4,5</b>	<b>1 150 495,57</b>	<b>1 735 052,49</b>	<b>584 556,92</b>

#### Opis majątku trwałego

Lp.	GRUPA	Stan na 31.12.10 wartość netto	Wartość początkowa (zł)	Dotychczasowe umorzenie (zł)	Wartość netto (zł) Stan na 31.12.2011
1	2	3	5	6	7
1.	<b>01 Budynki i lokale</b>	5 213 580,61	8 626 012,76	2 518 655,27	6 107 357,49
2.	<b>02 Obiekty inżynierii lądowej i wodnej</b>	26 761 08,43	31 737 988,42	6 397 700,31	25 340 288,11
3.	<b>03 Maszyny urządzenia techniczne</b>	214 375,96	647 060,93	483 460,77	163 600,16
4.	<b>04 Środki transportowe</b>	202 554,81	596 224,57	435 429,28	160 795,29
5.	<b>05 Narzędzia Przystępu Nieruchomości i wyposażenia</b>	433 121,36	701 758,23	377 273,40	324 484,83
	<b>RAZEM</b>	<b>32 825 541,17</b>	<b>42 309 044,91</b>	<b>10 212 519,03</b>	<b>32 096 525,88</b>

## Zestawienie powierzchni i wartości gruntów (Grupa 0 )

Teren		Grunty			Grunty będące w użytkowaniu wieczystym		
		Powierzchnia gruntów	modernizacja / wyceny		Wartość gruntów	Powierzchnia gruntów będących w uż.wiecz.	Wartość gruntów będących w uż.wiecz.
		ha			zł	ha	zł
Bestwina	1.st.na 31.12.10r.	27,6022	7	*	9384797,25	1,8027	641876,00
	2.zwiększenie	0,1915			36410,00	0,0000	0,00
	3.zmniejszenie	0,9800			583300,25	0,0000	0,00
	modernizacja (+)	0,1897			56790,00	0,0822	30414,00
	4.st.na 31.12.11r.	27,0034	tak		8894697,00	1,8849	672290,00
Bestwinka	1.st.na 31.12.10r.	15,7255	2	*	4588315,51	0,0000	0,00
	2.zwiększenie	0,0444			15410,00	0,0000	0,00
	3.zmniejszenie	0,1217			45029,00	0,0000	0,00
	4.st.na 31.12.11r.	15,6482	nie		4558696,51	0,0000	0,00
Janowice	1.st.na 31.12.10r.	9,7209			3263830,00	0,0000	0,00
	2.zwiększenie	0,0244			7320,00	0,0000	0,00
	3.zmniejszenie	0,0000			0,00	0,0000	0,00
	modernizacja (-)	0,0018			540,00	0,0000	0,00
	4.st.na 31.12.11r.	9,7435	tak		3270610,00	0,0000	0,00
Kaniów	1.st.na 31.12.10r.	104,8880	9	*	20681500,00	0,6151	152691,00
	2.zwiększenie	24,0685			1438738,00	0,0000	0,00
	3.zmniejszenie	0,2490			49559,00	0,0000	0,00
	modernizacja (-)	1,4619			348435,00	0,0000	0,00
	4.st.na 31.12.11r.	127,2456	tak		21722244,00	0,6151	152691,00
<b>RAZEM Gmina Bestwina</b>	1.st.na 31.12.10r.	157,9480			37932682,76	2,4178	794567,00
	2.zwiększenie	24,3288			1497878,00	0,0000	0,00
	3.zmniejszenie	1,3507			677888,25	0,0000	0,00
	modernizacja (-)	-1,2740			-292185,00	0,0822	30414,00
	4.st.na 31.12.11r.	<b>179,6407</b>			<b>38446247,51</b>	<b>2,5000</b>	<b>824981,00</b>

\*\* w kolumnie wartości oznacza zmianę sumy w wyniku wyceny n nieruchomości

## Nabywanie i zbywanie nieruchomości 2011 r.

### Nabycie nieruchomości

Lp.	sposób	obręb	położenie	pow. [ha]	nr działki	wartość
1.	komunalizacja	Bestwinka Kaniowska	Grobel Borowa	0,0005	3-849/1	150,00
2.	komunalizacja	Bestwinka Kaniowska	Grobel Borowa	0,0035	3-1043/1	1050,00
3.	komunalizacja	Kaniów	Mirowska	0,5761	5-1166/3	172830,00
			RAZEM	<b>0,5801</b>		<b>174030,00</b>

4.	art.73	Bestwina	Plebańska	0,0010	1-1254/8	300,00
5.	art.73	Bestwina	Plebańska	0,0020	1-1254/10	600,00
6.	art.73	Bestwina	Plebańska	0,0009	1-1254/6	270,00
7.	art.73	Bestwina	Rzeczna	0,0085	1-1033/2	2550,00
			RAZEM	<b>0,0124</b>		<b>3720,00</b>

8.	art.98	Bestwinka Kaniowska	Nad Łękawką	0,0149	3-871/15	4470,00
9.	art.98	Bestwina	Buczyna	0,0147	1-1096/11	4410,00
10.	art.98	Bestwina	Pod Magówką	0,0048	1-1456/56	1440,00
11.	art.98	Janowice	Pisarzowickiej	0,0126	4-581/11	3780,00
12.	art.98	Bestwinka Bestwińska	Ładna	0,0142	2-1226/1	4260,00
13.	art.98	Bestwina	Ofiar Wojny	0,0109	1-2677/4	3270,00
14.	art.98	Kaniów	Sarnia	0,0350	5-387/47	10500,00
15.	art.98	Bestwina	Graniczna	0,0435	1-1588/11	13050,00
16.	art.98	Janowice	Pszczelarska	0,0118	4-1774/1	3540,00
			RAZEM	<b>0,1624</b>		<b>48720,00</b>

17.	umowa not.	Kaniów	Rybacka		5-181/18, 5-181/20, 5-181/22, 5-181/24, 5-199/53, 5-199/59, 5-199/71, 5-199/74, 5-199/89, 5-199/98, 5-199/107, 5-199/116, 5-199/122, 5-199/125, 5-199/137, 5-199/134, 5-233/6, 5-199/149, 5-199/131, 5-199/92, 5-199/86	4,4408	868478,00
18.	umowa not.	Bestwina	Bestwińska	0,1052	1-1950/30, 1-1940/6	10520,00	

19.	umowa not.	Kaniów	Rybacka, Jawiszowicka		5- 44/1, 5- 44/2, 5- 44/3, 5- 44/4, 5- 45, 5- 56/3, 5- 56/8, 5- 56/9, 5- 56/15, 5- 119/1, 5- 177/5, 5- 177/10, 5- 177/13, 5- 250/6, 5- 250/28, 5- 250/30, 5- 715/9, 5- 253/14, 5- 152/3, 5- 152/4, 5- 153, 5- 807/5	
				18,9935		379870,00
20.	umowa not.	Kaniów		0,0029	5-700/57	990,00
21.	umowa not.	Bestwinka Bestwińska		0,0011	2-456/1	370,00
22.	umowa not.	Bestwinka Bestwińska		0,0014	2-578/82	480,00
23.	umowa not.	Kaniów		0,0013	5-801/17	400,00
24.	umowa not.	Bestwinka Bestwińska		0,0012	2-2/1	400,00
25.	umowa not.	Bestwinka Bestwińska		0,0020	2-865/12	1000,00
26.	umowa not.	Bestwinka Bestwińska		0,0224	2-552/4	6300,00
27.	umowa not.	Bestwinka Bestwińska		0,0021	2-520/3 i sł.	2600,00
		<b>RAZEM</b>		<b>23,5739</b>		<b>1271408,00</b>
		<b>OGÓLEM</b>		<b>24,3288</b>		<b>1497878,00</b>

### Zbycie nieruchomości

Lp.	sposób	obręb	położenie	pow. [ha]	nr działki	wartość
1.	sprzedaż	Bestwinka Bestwińska	Dworkowa	0,1217	2-1152	45029,00
2.	sprzedaż	Kaniów	Rybacka	0,0937	5-1120/3	6559,00
3.	sprzedaż	Bestwina	Plebańska	0,1009	1-1215/9	37300,00
				0,0350	1- 1215/12cz	
4.	sprzedaż	Bestwina	Plebańska	0,0992	1-1215/10	36700,00
					1- 1215/12cz	
5.	specustawa	Bestwina	Bialska	0,0153	1-105/260	13390,00
6.	sprzedaż	Bestwina	Krakowska	0,0672	1-2294/2	27552,00
7.	specustawa	Bestwina	Bialska	0,0017	1-102/24	1943,00
				0,0042	1-2274/1	

8.	sprzedaż	Kaniów	Kóski	0,0986	5-511/4, 5-511/6, 5-1122/3	25400,00
9.	sprzedaż	Kaniów	Młyńska	0,0567	5-801/10	17600,00
10.	sprzedaż	Bestwina	Kwiatowa	0,6565	1-105/291, 1-105/292, 1-105/293, 1-105/294, 1-105/295, 1-105/296	466415,25
			<b>OGÓLEM</b>	<b>1,3507</b>		<b>677888,25</b>

#### Dochody z mienia komunalnego w 2011 roku

Dział	Wyszczególnienie	KWOTA ZŁOTYCH
700	GOSPODARKA MIESZKANIOWA	830 006,67
	1.Dochody z dzierżawy	7 719,72
	2.Dochody z najmu	94 392,18
	3. Wpływy z opłat za użytkowanie wieczyste	19 610,46
	4. Wpływy ze sprzedaży składników majątku komunalnego	708 284,31
756	DOCHODY OD OSÓB PRAWNYCH, OD OSÓB FIZYCZNYCH I INNYCH JEDNOSTEK NIE POSIADAJĄCYCH OSOBOWOŚCI PRAWNEJ	288,00
	1. Opłata targowa	288,00
	OGÓLEM DOCHODY Z MIENIA	830 294,67

#### Zestawienie dzierżawionej powierzchni gruntów komunalnych wg stanu na dzień 31.12.2011 r.

Lp.	Sposób użytkowania	Wielkość dzierżawy	Dochód z dzierżawy
1.	Grunty dzierżawione na cele rolne	5,7659 ha	601,40
2.	Grunt wydzierżawiony pod działalność gospodarczą	0,0233 ha	7 118,32
2.	Grunt wydzierżawiony pod garaże	74,50 m <sup>2</sup>	2 651,46
3.	Lokale mieszkalne i użytkowe w najmie	1657,88 m <sup>2</sup>	91 740,72
<b>OGÓLEM</b>			<b>102 111,90</b>

Dochód z dzierżawy mienia komunalnego okresie objętym informacją (gruntów rolnych, ogrodów warzywnych, terenów handlowo-usługowych, obiektów-lokali użytkowych) w roku 2011 wyniósł : 102 111,90 zł.



**II MAJĄTEK ZARZĄDZANY  
W SPOSÓB BEZPOŚREDNI PRZEZ  
JEDNOSTKI GMINY**

**Majątek Centrum Kultury Sportu i Rekreacji**

Pozycję stanowią nieruchomości zabudowane położone w Bestwinie, przy ul. Krakowskiej 123

**1. Wartość netto majątku ogółem zarządzanego przez CKSiR**

Lp.	Wyszczególnienie	Stan na 31.12.2010 r. zł	Stan na 31.12.2011 r. zł	Zmiana wartości zł	Struktura %
1.	Rzeczowy majątek trwały	944 028,30	917 006,45	-27 021,85	97,28%
2.	Finansowy majątek trwały				
3.	Należności długoterminowe				
4.	Wartości niematerialne i prawne				
5.	Majątek obrotowy	5 076,99	6 322,87	1 245,88	2,72%
	<b>Ogółem</b>	<b>949 105,29</b>	<b>923 329,32</b>	<b>-25 775,97</b>	<b>100,00%</b>

**2. Struktura majątku trwałego zarządzanego przez CKSiR**

L.p.	Wyszczególnienie	Stan na 31.12.2010 r. zł	Stan na 31.12.2011 r. zł	Zmiana wartości zł	Struktura %
1	Budynki i lokale	911 450,06	885 395,60	-26 054,46	96,42%
2	Obiekty inżynierii lądowej i wodnej				
3	Kotły i maszyny energetyczne				
4	Maszyny, urządzenia i aparaty ogólnego zastosowania				
5	Specjalistyczne maszyny, urządzenia i aparaty				
6	Urządzenia techniczne				
7	Środki transportowe				
8	Narzędzia, przyrządy, ruchomości i wyposażenie	32 578,24	31 610,85	967,39	3,58%
9	Grunty				
10	Roboty w toku				
11	Drogi i mosty				
	<b>Ogółem</b>	<b>944 028,30</b>	<b>917 006,45</b>	<b>-27 021,85</b>	<b>100,00%</b>

### 3. Struktura majątku obrotowego CKSiR

L.p.	Wyszczególnienie	Stan na 31.12.2010 zł	Stan na 31.12.2011 zł	Zmiana wartości zł
1	<b>Zapasy w tym:</b>			
	- materiały			
	- półprodukty i produkty w toku			
	produkty gotowe			
	- towary			
	- zaliczki na poczet dostawców			
2	<b>Należności i roszczenia w tym:</b>	<b>240,00</b>	<b>17048</b>	<b>69,52</b>
	- należ. z tyt. dostaw i usług	240,00	170,48	69,52
	- należ. wewnątrzzakładowe			
	- pozostałe należności			
	- należ. dochodzone w drodze sądowej			
	- należ. z tyt. podatków, dotacji i ubez. społecznych			
3	<b>Papiery wartościowe przeznaczone do obrotu w tym:</b>			
	- udziały lub akcje			
	- inne			
4	<b>Środki pieniężne w tym:</b>	<b>4 836,99</b>	<b>6 152,39</b>	<b>1 315,40</b>
	- w kasie			
	- w banku	4 836,99	6 152,39	1 315,40
	- inne środki (weksle, czeki)			
	<b>Razem 1,2,3,4</b>	<b>5 076,99</b>	<b>6 322,87</b>	<b>1 245,88</b>

#### Gminna Biblioteka Publiczna

##### 1. Wartość netto majątku ogółem zarządzanego przez Gminną Bibliotekę Publiczną

Lp.	Wyszczególnienie	Stan na 31.12.2010 r. zł	Stan na 31.12.2011 zł	Zmiana wartości zł	Struktura %
1.	Rzeczowy majątek trwały	11 576,33	8 663,63	-2 912,70	
2.	Finansowy majątek trwały				

3.	Należności długoterminowe				
4.	Wartości niematerialne i prawne				
5.	Majątek obrotowy	29 371,76	30 623,69	1 251,93	
	<b>Ogółem</b>	<b>40 948,09</b>	<b>39 287,32</b>	<b>-1 660,77</b>	<b>100,00%</b>

## 2. Struktura majątku trwałego Gminnej Biblioteki Publicznej

L.p.	Wyszczególnienie	Stan na 31.12.2010 zł	Stan na 31.12.2011 zł	Zmiana wartości zł	Struktura %
1	Budynki i lokale				
2	Obiekty inżynierii lądowej i wodnej				
3	Kotły i maszyny energetyczne				
4	Maszyny, urządzenia i aparaty ogólnego zastosowania				
5	Specjalistyczne maszyny, urządzenia i aparaty				
6	Urządzenia techniczne				
7	Środki transportowe				
8	Narzędzia, przyrządy, ruchomości i wyposażenie	11 576,33	8 663,63	-2 912,70	100,00%
9	Grunty				
10	Roboty w toku				
11	Drogi i mosty				
	<b>Ogółem</b>	<b>11 576,33</b>	<b>8 663,63</b>	<b>-2 912,70</b>	<b>100,00%</b>

## 3. Struktura majątku obrotowego będącego w bezpośrednim zarządzie Gminnej Biblioteki Publicznej

Lp.	Wyszczególnienie	Stan na 31.12.2010 r. zł	Stan na 31.12.2011 r. zł	Zmiana wartości zł
1	<b>Zapasy w tym</b>			
	materiały			
	półprodukty i półprodukty w toku			

	produkty gotowe			
	towary			
	zaliczki na poczet			
	dostawców			
2	<b>Należności i roszczenia w tym:</b>			
	należ. z tytułu dostaw			
	należ. wewnątrz zakładowe			
	pozostałe należności			
	należności dochodzone w drodze sądowej			
	należności z tytułu podatków, dotacji i ubez. społecznych			
3	<b>Papiery wartościowe przeznaczone do obrotu w tym:</b>			
	udziały i akcje			
	inne			
4	<b>Środki pieniężne w tym:</b>	29 371,76	30 623,69	1 251,93
	w kasie			
	w banku	29 371,76	30 623,69	1 251,93
	inne środki (weksle, czeki)			
5	<b>RAZEM 1, 2, 3, 4</b>	29 371,76	30 623,69	1 251,93

#### **Gminny Zespół Obsługi Szkół i Przedszkoli**

Pozycję stanowią nieruchomości zabudowane budynkami szkół podstawowych oraz gimnazjów i przedszkoli na terenie Gminy Bestwina.

*Wykaz budynków szkolnych na terenie Gminy Bestwina, wg stanu na dzień 31.12.2011 r.*

Lp.	Położenie	Nr działki	Pow. w ha	Nr Kw	Rodzaj budynku
1	Szkoła Podstawowa i Gimnazjum Bestwina	1754/117	2,1184	KA1P/00054782/5	Budynek szkolny

2	Przedszkole Bestwina	42/7	0,5284	8500CZ	Budynek przedszkolny
3	Szkoła Podstawowa Gimnazjum Bestwina Przedszkole	678/25	1,3019	KA1P/00050919/7	Budynek szkolny
4	Szkoła Podstawowa Przedszkole Janowice	802/7	0,7241	7338CZ	Budynek szkolny
5	Szkoła Podstawowa Przedszkole Kaniów	378/42; 2579; 378/40	1,2761; 0,1161; 0,5072	KA1P/00058630/3; 8470CZ	Budynek szkolny
<b>Ogółem</b>					

### 1. Wartość netto majątku ogółem

L.p.	Wyszczególnienie	Stan na 31.12.2010 zł	Stan na 31.12.2011 zł	Zmiana wartości zł	Struktura %
1	Rzeczowy majątek trwały	12 062 875,04	13 034 555,35	971 680,31	96,78%
2	Finansowy majątek trwały				
3	Należności długoterminowe				
4	Wartości niematerialne i prawne				
5	Majątek obrotowy	431205,03	434 039,60	2 834,57	3,22%
	<b>Ogółem</b>	<b>13494080,07</b>	<b>13 468 594,95</b>	<b>974 514,88</b>	<b>100,00%</b>

### 1. Struktura majątku trwałego administrowanego przez GZOSiP

L.p.	Wyszczególnienie	Stan na 31.12.2010 zł	Stan na 31.12.2011 zł	Zmiana wartości zł	Struktura %
1	Budynki i lokale	11 975 583,28	11 594 959,48	-380 623,80	88,96%
2	Obiekty inżynierii lądowej i wodnej	29 655,80	25 440,16	-4 215,64	0,20%
3	Kotły i maszyny energetyczne	13 084,81	11 288,86	-1 795,95	0,09%
4	Maszyny, urządzenia i aparaty ogólnego zastosowania	8 414,74	3 627,00	-15 838,37	0,03%
5	Specjalistyczne maszyny, urządzenia i aparaty	31 876,94	27 997,27	-2801,57	0,21%
6	Urządzenia techniczne	2 136,67	1 424,44	-712,23	0,01%
7	Środki transportowe				
8	Narzędzia, przyrządy, ruchomości i wyposażenie	2 122,80	1 244,40	-1 508,63	0,01%

9	Grunty		1 368 573,74		10,49%
10	Roboty w toku				
11	Drogi i mosty				
	<b>Ogółem</b>	<b>12 062 875,04</b>	<b>13 034 555,35</b>	<b>-262 089,71</b>	<b>100,00%</b>

### 3. Struktura majątku obrotowego

Lp.	Wyszczególnienie	Stan na 31.12.2010 r.	Stan na 31.12.2011r.	Zmiana wartości
1	<b>Zapasy w tym</b>	26 454,44	32 440,61	5 986,17
	materiały			
	półprodukty i półprodukty w toku			
	produkty gotowe			
	towary	26 454,44	32 440,61	
	zaliczki na poczet			
	dostawców			
2	<b>Należności i roszczenia w tym:</b>	366 398,51	372 568,71	6 170,20
	należ. z tytułu dostaw			
	należ. Wewnątrz zakładowe			
	pozostałe należności	357 020,50	361 244,50	
	należności dochodzone w drodze sądowej			
	należności z tytułu podatków, dotacji i ubez. społecznych	9 378,01	11324,21	
3	<b>Papiery wartościowe przeznaczone do obrotu w tym:</b>			
	udziały i akcje			
	inne			
4	<b>Środki pieniężne w tym:</b>	38 352,08	29 030,28	-9 321,80
	w kasie			
	w banku	38 352,08	29 030,28	
	inne środki (weksle, czeki)			
5	<b>RAZEM 1, 2, 3, 4</b>	<b>431 205,03</b>	<b>434 039,60</b>	<b>2 834,57</b>

1. Wartość netto majątku zarządzanego przez GOPS w Bestwinie

Lp.	Wyszczególnienie	Stan na 31.12.10 r.	Stan na 12.12.2011 r.	Zmiana wartości	Struktura %
1	Rzeczowy majątek trwały	1 311,91	93,20	-1 218,71	0,89%
2	Finansowy majątek trwały				
3	Należności długoterminowe				
4	Wartości niematerialne i prawne				
5	Majątek obrotowy	146 626,86	241 165,23	94 538,37	99,11%
	<b>Ogółem</b>	<b>147 938,77</b>	<b>241 258,43</b>	<b>93 319,66</b>	<b>100%</b>

2. Struktura majątku trwałego zarządzanego przez GOPS w Bestwinie

Lp.	Wyszczególnienie	Stan na 31.12.2010r. zł	Stan na 31.12.2011 r. zł	Zmiana wartości zł	Struktura %
1	Budynki i lokale				
2	Obiekty inżynierii lądowej i wodnej				
3	Kotły i maszyny energetyczne				
4	Maszyny, urządzenia i aparaty ogólnego zastosowania				
5	Specjalistyczne Maszyny, urządzenia i aparaty				
6	Urządzenia techniczne	1 311,91	93,20	-1 218,71	100%
7	Środki transportowe				
8	Narzędzie, przyrządy, Nieruchomości i wyposażenie				
9	Grunty				
10	Roboty w toku				
11	Drogi i mosty				
	<b>Ogółem</b>	<b>1 311,91</b>	<b>93,20</b>	<b>-1 218,71</b>	<b>100%</b>

### 3. Struktura majątku obrotowego

Lp.	Wyszczególnienie	Stan na 31.12.10 r. zł	Stan na 31.12.11 r. zł	Zmiana Wartości zł
1	<b>Zapasy w tym</b>			
	materiały			
	półprodukty i półprodukty w toku			
	produkty gotowe			
	towary			
	zaliczki na poczet			
	dostawców			
2	<b>Należności i roszczenia w tym:</b>	146 626,86	241 165,23	94 538,37
	należ. z tytułu dostaw			
	należ. Wewnętrzne zakładowe			
	pozostałe należności	146 626,86	241 165,23	94 538,37
	należności dochodzone w drodze sądowej			
	należności z tytułu podatków, dotacji i ubez. społecznych			
3	<b>Papiery wartościowe przeznaczone do obrotu w tym:</b>			
	udziały i akcje			
	inne			
4	<b>Środki pieniężne w tym:</b>			
	w kasie			
	w banku			
	inne środki (weksle, czeki)			
5	<b>RAZEM 1, 2, 3, 4</b>	<b>146 626,86</b>	<b>241 165,23</b>	<b>94 538,37</b>



## 1. Wartość netto majątku zarządzanego przez SP ZOZ w Bestwinie

Lp.	Wyszczególnienie	Stan na 31.12.10 r.	Stan na 12.12.2011 r.	Zmiana wartości	Struktura %
1	Rzeczowy majątek trwały	3937,25	3533,45		0,66
2	Finansowy majątek trwały				
3	Należności długoterminowe				
4	Wartości niematerialne i prawne				
5	Majątek obrotowy	492256,76	532957,34		99,34
	<b>Ogółem</b>	<b>496194,01</b>	<b>536490,79</b>		<b>100</b>

## 2. Struktura majątku trwałego zarządzanego przez SP ZOZ w Bestwinie

Lp.	Wyszczególnienie	Stan na 31.12.2010r. zł	Stan na 31.12.2011 r. zł	Zmiana wartości zł	Struktura %
1	Budynki i lokale				
2	Obiekty inżynierii lądowej i wodnej				
3	Kotły i maszyny energetyczne				
4	Maszyny, urządzenia i aparaty ogólnego zastosowania	34170,88	38320,70		44,89
5	Specjalistyczne Maszyny, urządzenia i aparaty				
6	Urządzenia techniczne				
7	Środki transportowe				
8	Narzędzie, przyrządy, nieruchomości i wyposażenie	47849,34	47044,14		55,11
9	Grunty				
10	Roboty w toku				
11	Drogi i mosty				
	<b>Ogółem</b>	<b>82020,22</b>	<b>85364,84</b>		<b>100</b>

## 3. Struktura majątku obrotowego

Lp.	Wyszczególnienie	Stan na 31.12.10 r. zł	Stan na 31.12.11 r. zł	Zmiana Wartości zł	Struktura %
1	Zapasy w tym				
	materiały				
	półprodukty i półprodukty w toku				

	produkty gotowe				
	towary				
	zaliczki na poczet				
	dostawców				
<b>2</b>	<b>Należności i roszczenia w tym:</b>	98381,97	118171,79		22,25
	należ. z tytułu dostaw	98381,97	118171,79		
	należ. wewnątrz zakładowe				
	pozostałe należności				
	należności dochodzone w drodze sądowej				
	należności z tytułu podatków, dotacji i ubez. społecznych				
<b>3</b>	<b>Papiery wartościowe przeznaczone do obrotu w tym:</b>				
	udziały i akcje				
	inne				
<b>4</b>	<b>Środki pieniężne w tym:</b>	393874,79	412893,92		77,45
	w kasie	7620,11	9747,06		
	w banku	386254,68	403146,86		
	inne środki (weksle, czeki)				
<b>5</b>	<b>RAZEM 1, 2, 3, 4</b>	<b>492256,76</b>	<b>531065,71</b>		<b>100</b>

Pełniący funkcję  
Wójta Gminy Bestwina  
Stanisław Wojtczak